

FOLHA DE PAGAMENTO 2023



ARACAJU
Proteger a vida e cuidar da cidade

MÊS: MAIO/ 2023



ARACAJU
Proteger a vida e cuidar da cidade

Apresentação

Apresentamos a Folha de Pagamento Consolidada da Administração Direta e Indireta do mês de Maio de 2023, da Prefeitura de Aracaju.

Aracaju, 31 de Maio de 2023

PREFEITO DE ARACAJU
Edvaldo Nogueira

SECRETÁRIO MUNICIPAL DA FAZENDA
Jeferson Dantas Passos

SECRETÁRIO MUN. DE PLANEJAMENTO, ORÇAMENTO E GESTÃO
Augusto Fábio Oliveira dos Santos

COORDENADOR GERAL EXECUÇÃO ORÇ.FINANCEIRA - SEMFAZ
Antonio Silva Rocha

COORDENADORA GERAL DE GESTÃO PESSOAL -COGGP - SEPMG
Fernanda Feitosa Moura

COORDENADORA GERAL OPERAÇÕES CONTÁBEIS - SEMFAZ
Rafaela dos Santos Pereira

COORDENADORIA DE OPERAÇÕES BANCÁRIAS - SEMFAZ
Antonio Agripino de Carvalho Santos

COORDENADOR GERAL DE CONTROLE DE SISTEMA - SEMFAZ
Antonio Marcos de Oliveira

ASSESSORIA DE COMUNICAÇÃO - ASCOM
LUIZA SAMPAIO



ESTADO DE SERGIPE
PREFEITURA MUNICIPAL DE ARACAJU



FOLHA DE PAGAMENTO DA PREFEITURA

VÍNCULO	JAN	FEV	MAR	ABR	MAI	JUN	JUL	AGO	SET	OUT	NOV	DEZ	TOTAL	MÉDIA
Cargo em Comissão	8.108.268	7.857.657	8.087.748	8.351.763	8.562.823	0	0	0	0	0	0	0	40.968.259	8.193.662
Estatutário com CC	1.532.173	1.703.423	1.597.885	1.626.701	1.764.119	0	0	0	0	0	0	0	8.224.300	1.644.860
Estatutário Sem CC	33.133.675	31.055.237	30.522.595	31.761.036	33.101.522	0	0	0	0	0	0	0	159.574.065	31.914.813
Requisitados/Contrato com CC	461.723	439.760	415.563	406.064	383.801	0	0	0	0	0	0	0	2.106.912	421.382
Requisitados/Contrato sem CC	694.111	797.329	685.844	681.675	808.119	0	0	0	0	0	0	0	3.667.079	733.416
Contratação Temporaria	5.656.415	5.704.018	5.830.020	5.990.062	6.130.824	0	0	0	0	0	0	0	29.311.340	5.862.228
A Disposição	43.260	41.569	40.880	38.632	39.013	0	0	0	0	0	0	0	203.353	40.671
Estágio/Aprendiz	378.373	393.183	400.496	415.570	420.512	0	0	0	0	0	0	0	2.008.135	401.627
Municipalizado	13.182	12.747	12.754	15.314	13.441	0	0	0	0	0	0	0	67.438	13.487
Ação Judicial	28.553	32.025	31.455	30.464	34.881	0	0	0	0	0	0	0	157.377	31.476
Pensão	311.502	317.617	314.381	342.226	331.078	0	0	0	0	0	0	0	1.616.805	323.361
CLT	1.436.897	1.291.028	1.369.514	1.307.385	1.301.916	0	0	0	0	0	0	0	6.706.741	1.341.348
Pensão Falecimento	2.493.624	2.474.516	2.471.397	2.578.976	2.647.710	0	0	0	0	0	0	0	12.666.222	2.533.245
Inativos	24.564.337	25.541.473	25.115.549	25.972.309	26.695.468	0	0	0	0	0	0	0	127.889.136	25.577.827
TOTAL	78.856.093	77.661.582	76.896.082	79.518.177	82.235.228	0	0	0	0	0	0	0	395.167.162	79.004.466

FONTE: SEPLOG/SEMFAZ-COGOEF

EMISSÃO: 31/05/2023 11H12





ESTADO DE SERGIPE
PREFEITURA MUNICIPAL DE ARACAJU



QUANTITATIVO DA FOLHA DE PAGAMENTO DA PREFEITURA

VÍNCULO	JAN	FEV	MAR	ABR	MAI	JUN	JUL	AGO	SET	OUT	NOV	DEZ	TOTAL	MÉDIA
Cargo em Comissão	2.236	2.246	2.265	2.294	2.277	0	0	0	0	0	0	0	11.318	2.268,5
Estatutário com CC	117	121	120	119	116	0	0	0	0	0	0	0	593	118,6
Estatutário Sem CC	5.222	5.228	5.205	5.189	5.178	0	0	0	0	0	0	0	26.022	5.204,4
Requisitados/Contrato com CC	56	53	52	52	52	0	0	0	0	0	0	0	265	53,0
Requisitados/Contrato sem CC	159	163	161	171	162	0	0	0	0	0	0	0	816	163,2
Contratação Temporária	1.754	1.784	1.856	1.856	1.803	0	0	0	0	0	0	0	9.053	1.810,6
A Disposição	8	8	7	7	7	0	0	0	0	0	0	0	37	7,4
Estágio/Aprendiz	653	646	672	701	704	0	0	0	0	0	0	0	3.376	675,2
Municipalizado	12	11	11	12	12	0	0	0	0	0	0	0	58	11,6
Ação Judicial	13	13	13	13	13	0	0	0	0	0	0	0	65	13,0
Pensão	408	406	404	402	396	0	0	0	0	0	0	0	2.016	403,2
CLT	307	307	305	303	293	0	0	0	0	0	0	0	1.515	303,0
Pensão Falecimento	954	955	950	954	963	0	0	0	0	0	0	0	4.776	955,2
Inativos	4.880	4.895	4.900	4.900	4.899	0	0	0	0	0	0	0	24.474	4.894,8
TOTAL	16.779	16.836	16.921	16.973	16.875	0	0	0	0	0	0	0	84.384	16.876,8

FONTE: SEPLOG/SEMFAZ-COGOFF

EMISSÃO: 31/05/2023 11H11

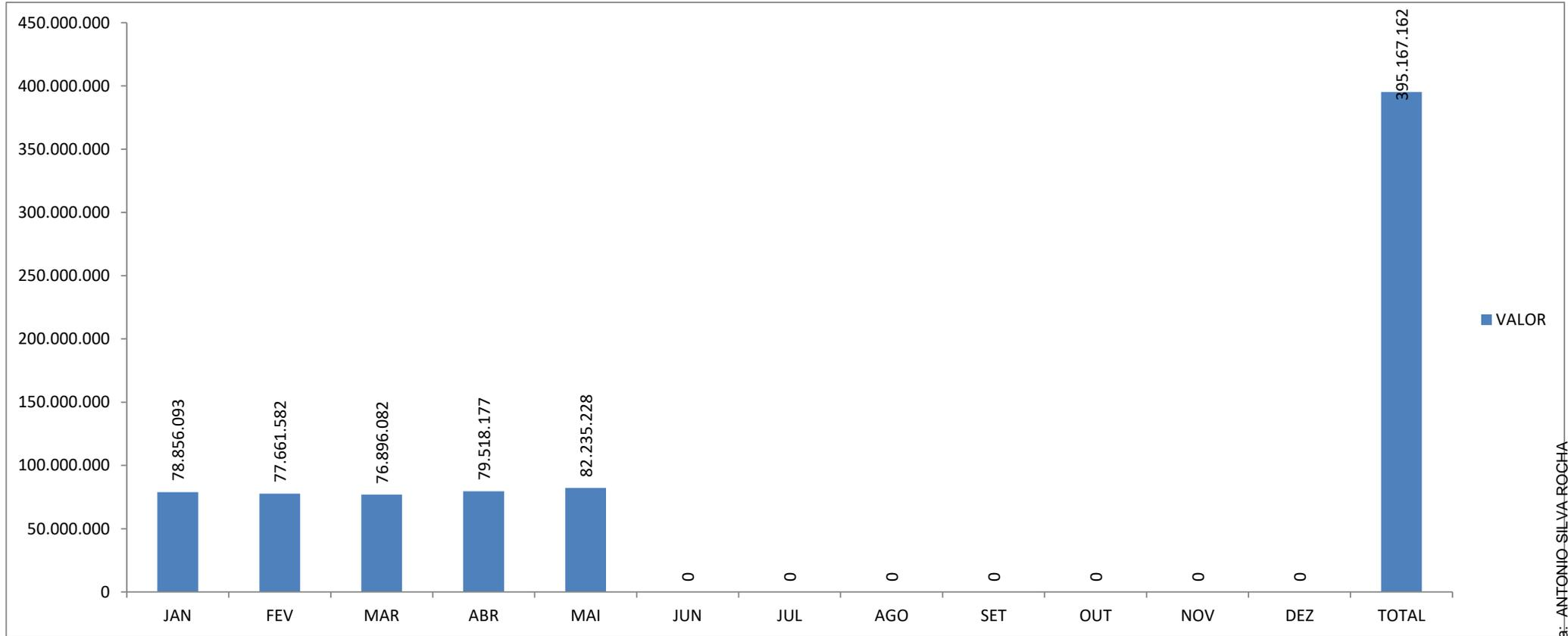
Assinado por 1 pessoa: ANTONIO JOSÉ DA ROCHA
Para verificar a validade das assinaturas acesse <https://aracaju14030001.tre.com.br/verificador-assinaturas>

Assinado por 1 pessoa: ANTONIO JOSÉ DA ROCHA
Para verificar a validade das assinaturas acesse <https://aracaju14030001.tre.com.br/verificador-assinaturas> e informe o código 6E23-693F-3A81-0E84





GRÁFICO DA FOLHA DE PAGAMENTO DA PREFEITURA



FONTE: SEPLOG/SEMFAZ-COGOEf

EMIÇÃO: 31/05/2023 11H12





MÉDIA SALARIAL DA PREFEITURA DE ARACAJU

VÍNCULO	JAN	FEV	MAR	ABR	MAI	JUN	JUL	AGO	SET	OUT	NOV	DEZ	TOTAL
Cargo em Comissão	3.626	3.499	3.571	3.641	3.761	#DIV/0!	#DIV/0!	#DIV/0!	#DIV/0!	#DIV/0!	#DIV/0!	#DIV/0!	3.620
Estatutário com CC	13.095	14.078	13.316	13.670	15.208	#DIV/0!	#DIV/0!	#DIV/0!	#DIV/0!	#DIV/0!	#DIV/0!	#DIV/0!	13.869
Estatutário Sem CC	6.345	5.940	5.864	6.121	6.393	#DIV/0!	#DIV/0!	#DIV/0!	#DIV/0!	#DIV/0!	#DIV/0!	#DIV/0!	6.132
Requisitados/Contrato com CC	8.245	8.297	7.992	7.809	7.381	#DIV/0!	#DIV/0!	#DIV/0!	#DIV/0!	#DIV/0!	#DIV/0!	#DIV/0!	7.951
Requisitados/Contrato sem CC	4.365	4.892	4.260	3.986	4.988	#DIV/0!	#DIV/0!	#DIV/0!	#DIV/0!	#DIV/0!	#DIV/0!	#DIV/0!	4.494
Contratação Temporaria	3.225	3.197	3.141	3.227	3.400	#DIV/0!	#DIV/0!	#DIV/0!	#DIV/0!	#DIV/0!	#DIV/0!	#DIV/0!	3.238
A Disposição	5.407	5.196	5.840	5.519	5.573	#DIV/0!	#DIV/0!	#DIV/0!	#DIV/0!	#DIV/0!	#DIV/0!	#DIV/0!	5.496
Estágio/Aprendiz	579	609	596	593	597	#DIV/0!	#DIV/0!	#DIV/0!	#DIV/0!	#DIV/0!	#DIV/0!	#DIV/0!	595
Municipalizado	1.098	1.159	1.159	1.276	1.120	#DIV/0!	#DIV/0!	#DIV/0!	#DIV/0!	#DIV/0!	#DIV/0!	#DIV/0!	1.163
Ação Judicial	2.196	2.463	2.420	2.343	2.683	#DIV/0!	#DIV/0!	#DIV/0!	#DIV/0!	#DIV/0!	#DIV/0!	#DIV/0!	2.421
Pensão	763	782	778	851	836	#DIV/0!	#DIV/0!	#DIV/0!	#DIV/0!	#DIV/0!	#DIV/0!	#DIV/0!	802
CLT	4.680	4.205	4.490	4.315	4.443	#DIV/0!	#DIV/0!	#DIV/0!	#DIV/0!	#DIV/0!	#DIV/0!	#DIV/0!	4.427
Pensão Falecimento	2.614	2.591	2.601	2.703	2.749	#DIV/0!	#DIV/0!	#DIV/0!	#DIV/0!	#DIV/0!	#DIV/0!	#DIV/0!	2.652
Inativos	5.034	5.218	5.126	5.300	5.449	#DIV/0!	#DIV/0!	#DIV/0!	#DIV/0!	#DIV/0!	#DIV/0!	#DIV/0!	5.226
TOTAL	4.700	4.613	4.544	4.685	4.873	#DIV/0!	#DIV/0!	#DIV/0!	#DIV/0!	#DIV/0!	#DIV/0!	#DIV/0!	4.683

FONTE: SEPLOG/SEMFAZ-COGOE F

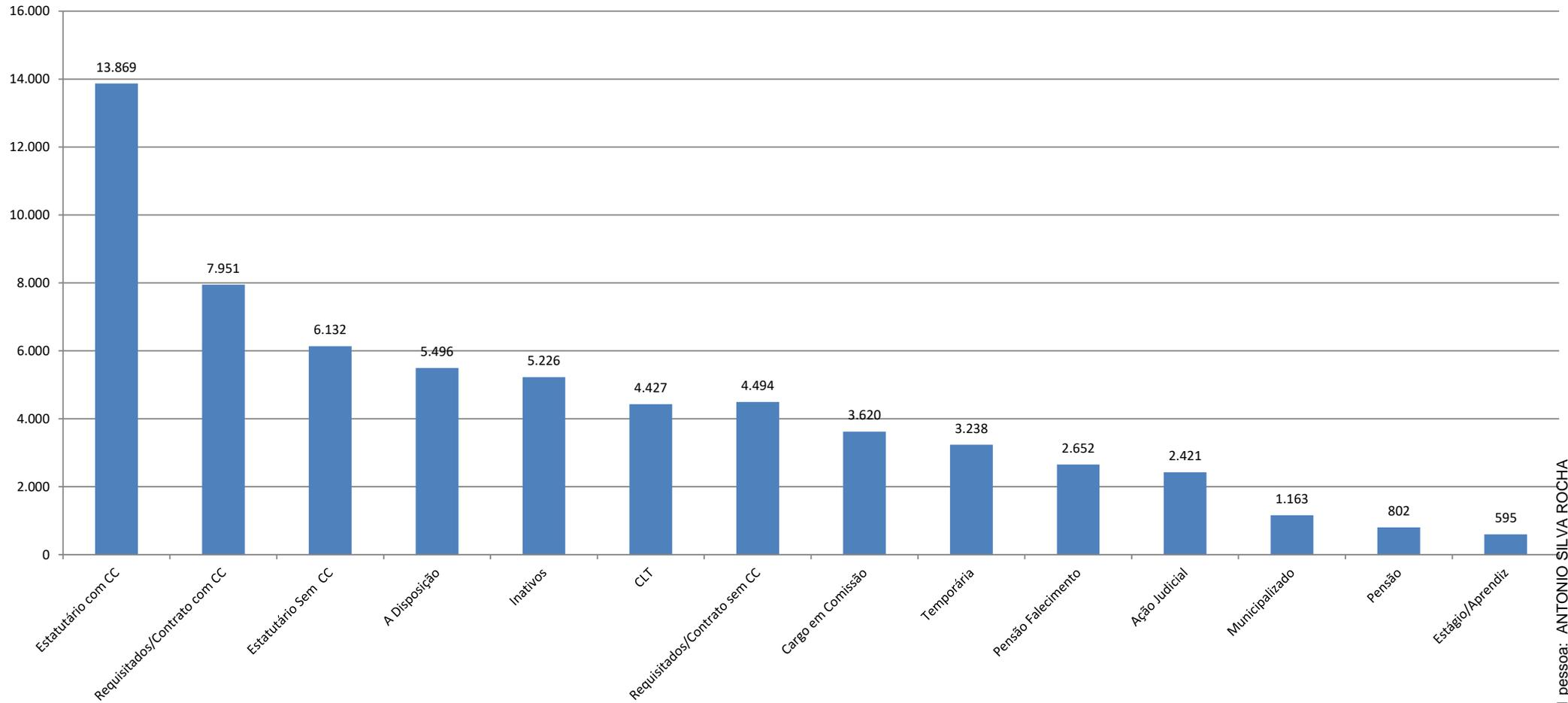
EMISSÃO: 31/05/2023 11H12



ESTADO DE SERGIPE
PREFEITURA MUNICIPAL DE ARACAJU



GRÁFICO DO RANQUE DA MÉDIA SALARIAL DA PREFEITURA DE ARACAJU EM REAIS



FONTE: SEPLOG/SEMFAZ-COGOEFP

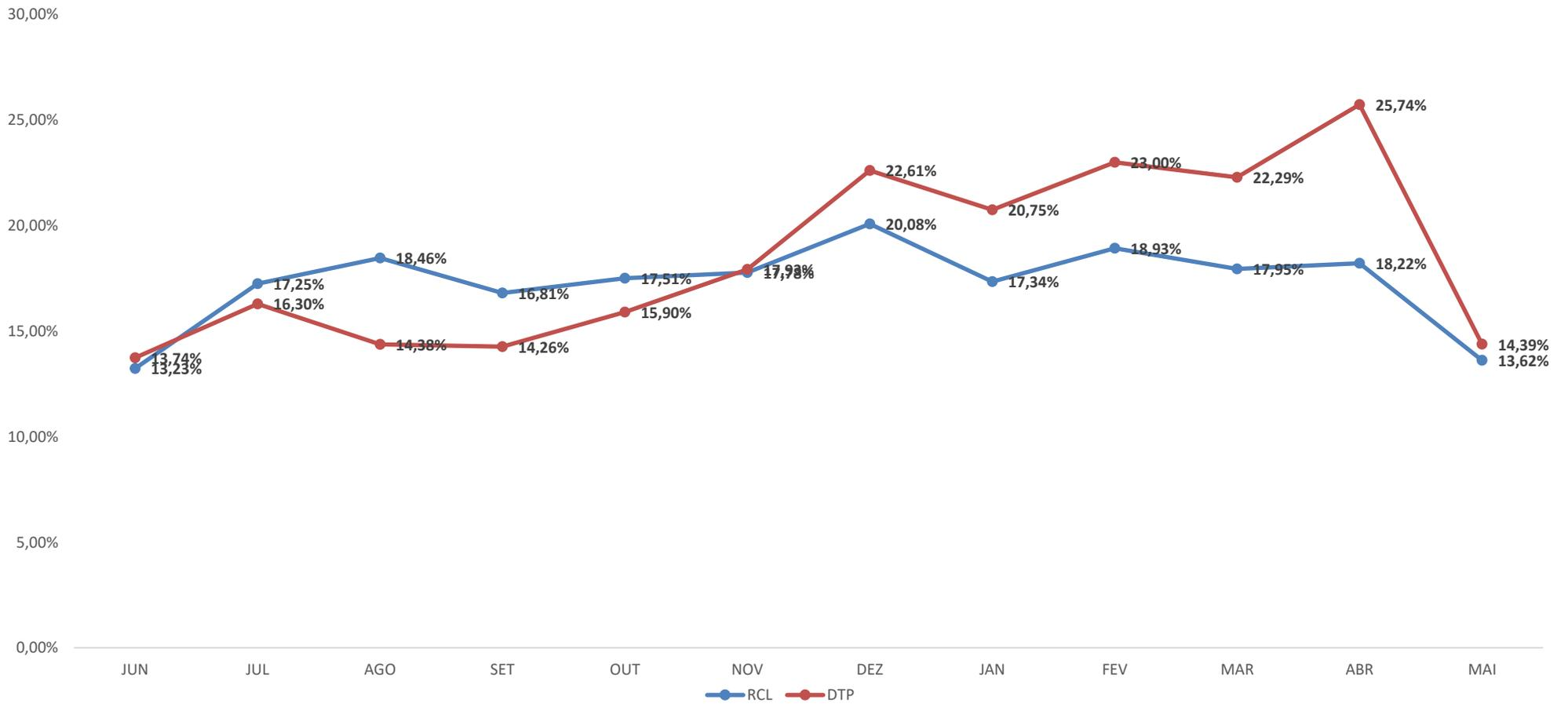
EMIÇÃO: 31/05/2023 11H12



ESTADO DE SERGIPE
PREFEITURA MUNICIPAL DE ARACAJU



Gráfico Comparativo da RCL X TDT EM 12 MESES



NOTA:

FONTE: SEMFAZ-COGOE F

EMIÇÃO: 31/05/2023 11H12





ESTADO DE SERGIPE
PREFEITURA MUNICIPAL DE ARACAJU

FOLHA DE PAGAMENTO POR ÓRGÃO
MÊS: MAIO/2023

ÓRGÃO	VÍNCULO	VALOR	QTD	%VALOR		%QTD	
CONTROLADORIA GERAL DO MUNICÍPIO	Cargo em Comissão	158.464,49	38	94,73%	99,25%	92,68%	95,10%
	Estatutário com CC	0,00	0	0,00%	-	0,00%	-
	Estatutário Sem CC	0,00	0	0,00%	0,00%	0,00%	0,00%
	Requisitados/Contrato com CC	7.563,70	1	4,52%	-	2,44%	-
	Requisitados/Contrato sem CC	0,00	0	0,00%	-	0,00%	-
	Estágio/Aprendiz	1.254,00	2	0,75%	0,75%	4,88%	4,88%
	Pensão	0,00	0	0,00%	0,00%	0,00%	0,00%
	TOTAL	167.282,19	41	100,00%	100,00%	100,00%	100,00%
SECRETARIA MUNICIPAL DE COMUNICAÇÃO SOCIAL	Cargo em Comissão	238.948,38	53	91,01%	95,61%	88,33%	90,00%
	Estatutário Sem CC	9.026,90	2	3,44%	3,44%	3,33%	3,33%
	Requisitados/Contrato com CC	12.074,97	1	4,60%	4,60%	1,67%	-
	Requisitados/Contrato sem CC	0,00	0	0,00%	-	0,00%	-
	Estágio/Aprendiz	2.508,00	4	0,96%	0,96%	6,67%	6,67%
	Pensão	0,00	0	0,00%	0,00%	0,00%	0,00%
	TOTAL	262.558,25	60	100,00%	100,00%	100,00%	100,00%
	SECRETARIA MUNICIPAL DA FAMÍLIA E DA ASSISTÊNCIA SOCIAL	Cargo em Comissão	884.584,63	298	35,15%	41,12%	39,84%
Estatutário com CC		138.094,72	18	5,49%	-	2,41%	-
Estatutário Sem CC		1.281.419,70	270	50,92%	51,55%	36,10%	36,77%
Requisitados/Contrato com CC		12.074,97	1	0,48%	-	0,13%	-
Requisitados/Contrato sem CC		15.757,36	5	0,63%	-	0,67%	-
Contratação Temporária		147.473,37	94	0,00%	-	0,00%	-
Estágio/Aprendiz		26.914,26	47	1,07%	1,07%	6,28%	6,28%
Ação Judicial		0,00	0	0,00%	0,00%	0,00%	0,00%
Pensão		10.057,51	15	0,40%	0,40%	2,01%	2,01%
CLT		0,00	0	0,00%	0,00%	0,00%	0,00%
TOTAL	2.516.376,52	748	100,00%	100,00%	100,00%	100,00%	
SECRETARIA DE AÇÃO SOCIAL - CONSELHOS TUTELARES	Requisitados/Contrato sem CC	72.328,83	34	97,87%	97,87%	87,18%	87,18%
	Pensão	1.572,68	5	2,13%	2,13%	12,82%	12,82%
	TOTAL	73.901,51	39	100,00%	100,00%	100,00%	100,00%



Aracaju, 10 de Maio de 2023. Nome o código 6E23-693F-3A81-0E84



ÓRGÃO	VÍNCULO	VALOR	QTD	%VALOR		%QTD	
SECRETARIA MUNICIPAL DA FAZENDA	Cargo em Comissão	373.422,39	89	17,08%	41,36%	42,79%	51,92%
	Estatutário com CC	513.903,91	17	23,51%	-	8,17%	-
	Estatutário Sem CC	1.228.935,11	40	56,22%	56,22%	19,23%	19,23%
	Requisitados/Contrato com CC	16.819,15	2	0,77%	-	0,96%	-
	Requisitados/Contrato sem CC	0,00	0	0,00%	-	0,00%	-
	Estágio/Aprendiz	31.987,20	54	1,46%	1,46%	25,96%	25,96%
	Pensão	20.909,23	6	0,96%	0,96%	2,88%	2,88%
	TOTAL	2.185.976,99	208	100,00%	100,00%	100,00%	100,00%
SECRETARIA MUNICIPAL DA JUVENTUDE E DO ESP. E LAZER	Cargo em Comissão	229.167,97	63	89,51%	89,51%	75,00%	75,00%
	Estatutário Sem CC	17.518,59	4	6,84%	6,84%	4,76%	4,76%
	Requisitados/Contrato sem CC	0,00	0	0,00%	-	0,00%	-
	Contratação Temporária	0,00	0	0,00%	-	0,00%	-
	Estágio/Aprendiz	8.966,10	15	3,50%	3,50%	17,86%	17,86%
	Pensão	366,22	2	0,14%	0,14%	2,38%	2,38%
	TOTAL	256.018,88	84	100,00%	100,00%	100,00%	100,00%
	SECRETARIA MUNICIPAL DO MEIO AMBIENTE	Cargo em Comissão	188.257,36	57	44,59%	55,55%	47,50%
Estatutário com CC		46.253,08	6	10,96%	-	5,00%	-
Estatutário Sem CC		177.102,59	41	41,95%	41,95%	34,17%	34,17%
Estágio/Aprendiz		10.575,00	16	2,50%	2,50%	13,33%	13,33%
Pensão		0,00	0	0,00%	0,00%	0,00%	0,00%
TOTAL		422.188,03	120	100,00%	100,00%	100,00%	100,00%
SECRETARIA MUNICIPAL DO TURISMO	Cargo em Comissão	211.393,36	44	89,43%	92,29%	80,00%	81,82%
	Estatutário Sem CC	12.169,51	2	5,15%	5,15%	3,64%	3,64%
	Requisitados/Contrato com CC	6.740,77	1	2,85%	-	1,82%	-
	Estágio/Aprendiz	4.896,10	7	2,07%	2,07%	12,73%	12,73%
	Pensão	1.169,19	1	0,49%	0,49%	1,82%	1,82%
	TOTAL	236.368,93	55	100,00%	100,00%	100,00%	100,00%

Assinado digitalmente por ANTONIO CARLOS DA SILVA em 2023.05.15 10:11:15 -0300. Para verificar a validade das assinaturas acesse o código 6E23-693F-3A81-0E84



ESTADO DE SERGIPE
PREFEITURA MUNICIPAL DE ARACAJU

FOLHA DE PAGAMENTO POR ÓRGÃO
MÊS: MAIO/2023

ÓRGÃO	VÍNCULO	VALOR	QTD	%VALOR		%QTD	
SECRETARIA MUNICIPAL DA INFRAESTRUTURA PESSOAL A DISP.EMSURB	Estatutário Sem CC	388.620,43	107	98,79%	98,79%	91,45%	91,45%
	Pensão	4.773,43	10	1,21%	1,21%	8,55%	8,55%
	TOTAL	393.393,86	117	100,00%	100,00%	100,00%	100,00%
ÓRGÃO	VÍNCULO	VALOR	QTD	%VALOR		%QTD	
SECRETARIA MUNICIPAL DA INFRAESTRUTURA	Cargo em Comissão	208.022,26	43	92,70%	95,66%	68,25%	69,88%
	Requisitados/Contrato com CC	6.645,60	1	2,96%	-	1,59%	-
	Requisitados/Contrato sem CC	0,00	0	0,00%	0,00%	0,00%	0,00%
	Contratação Temporária	0,00	0	0,00%	-	0,00%	-
	Estágio/Aprendiz	9.745,45	19	4,34%	4,34%	30,16%	30,16%
	Pensão	0,00	0	0,00%	0,00%	0,00%	0,00%
	TOTAL	224.413,31	63	100,00%	100,00%	100,00%	100,00%
ÓRGÃO	VÍNCULO	VALOR	QTD	%VALOR		%QTD	
SECRETARIA MUNICIPAL DA INFRAESTRUTURA PESSOAL A DISP.EMURB	Estatutário Sem CC	352.233,81	61	99,37%	99,37%	95,31%	95,31%
	Pensão	2.233,85	3	0,63%	0,63%	4,69%	4,69%
	TOTAL	354.467,66	64	100,00%	100,00%	100,00%	100,00%
ÓRGÃO	VÍNCULO	VALOR	QTD	%VALOR		%QTD	
SECRETARIA MUNICIPAL DA DEFESA SOCIAL E DA CIDADANIA	Cargo em Comissão	192.129,18	55	59,14%	77,13%	58,51%	65,96%
	Estatutário com CC	28.295,59	4	8,71%	-	4,26%	-
	Estatutário Sem CC	46.248,28	8	14,24%	18,46%	8,51%	10,64%
	Requisitados/Contrato com CC	30.134,73	3	9,28%	1,83%	3,19%	3,95%
	Requisitados/Contrato sem CC	13.719,34	2	4,22%	-	2,13%	-
	Estágio/Aprendiz	10.275,10	19	3,16%	3,16%	20,21%	20,21%
	Pensão	4.070,66	3	1,25%	1,25%	3,19%	3,19%
	TOTAL	324.872,88	94	100,00%	100,00%	100,00%	100,00%
ÓRGÃO	VÍNCULO	VALOR	QTD	%VALOR		%QTD	
SECRETARIA MUN. DA DEFESA SOCIAL E DA CIDADANIA GMA	Cargo em Comissão	0,00	0	0,00%	5,59%	0,00%	0,00%
	Estatutário com CC	159.886,27	18	5,59%	-	3,76%	-
	Estatutário Sem CC	2.615.009,21	395	91,41%	91,41%	82,46%	82,46%
	Ação Judicial	34.880,72	13	1,22%	1,22%	2,71%	2,71%
	Pensão	50.908,50	53	1,78%	1,78%	11,06%	11,06%
	TOTAL	2.860.684,70	479	100,00%	100,00%	100,00%	100,00%



Assessoria de Planejamento e Orçamento - Prefeitura Municipal de Aracaju - Sergipe - Brasil - Telefone: (79) 3441-1000 - E-mail: atendimento@aracaju.se.gov.br - Site: www.aracaju.se.gov.br - Código de Verificação: 6E23-693F-3A81-0E84



FOLHA DE PAGAMENTO POR ÓRGÃO
MES: MAIO/2023

ÓRGÃO	VÍNCULO	VALOR	QTD	%VALOR		%QTD	
SECRETARIA MUN. DO PLANEJAMENTO ORÇAMENTO E GESTÃO	Cargo em Comissão	692.262,54	167	70,29%	81,65%	71,67%	76,88%
	Estatutário com CC	76.071,37	7	7,72%	-	3,00%	-
	Estatutário Sem CC	154.037,83	27	15,64%	15,64%	11,59%	11,59%
	Requisitados/Contrato com CC	35.766,66	5	3,63%	-	2,15%	-
	Requisitados/Contrato sem CC	0,00	0	0,00%	-	0,00%	-
	Contratação Temporária	0,00	0	0,00%	-	0,00%	-
	Estágio/Aprendiz	10.319,38	16	1,05%	1,05%	6,87%	6,87%
	Pensão	3.564,70	2	0,36%	0,36%	0,86%	0,86%
	CLT	0,00	0	0,00%	0,00%	0,00%	0,00%
	Pensão Falecimento	12.783,75	9	1,30%	1,30%	3,86%	3,86%
TOTAL		984.806,23	233	100,00%	100,00%	100,00%	100,00%
SECRETARIA MUNICIPAL DA EDUCAÇÃO - MDE	Cargo em Comissão	608.214,12	196	30,30%	44,28%	34,27%	37,56%
	Estatutário com CC	193.750,96	12	9,65%	-	2,10%	-
	Estatutário Sem CC	774.300,69	81	38,57%	47,66%	14,16%	17,66%
	Requisitados/Contrato com CC	86.871,30	7	4,33%	-	1,22%	-
	Requisitados/Contrato sem CC	182.329,13	20	9,08%	-	3,50%	-
	Contratação Temporária	0,00	0	0,00%	-	0,00%	-
	Estágio/Aprendiz	152.666,90	251	7,61%	7,61%	43,88%	43,88%
	Pensão	9.237,58	5	0,46%	0,46%	0,87%	0,87%
	CLT	0,00	0	0,00%	0,00%	0,00%	0,00%
	TOTAL		2.007.370,68	572	100,00%	100,00%	100,00%
SECRETARIA MUNICIPAL DA EDUCAÇÃO - ADM. GERAL	Estatutário com CC	42.117,29	7	6,92%	6,92%	3,55%	3,55%
	Estatutário Sem CC	558.087,18	171	91,67%	91,67%	86,80%	86,80%
	Requisitados/Contrato sem CC	0,00	0	0,00%	-	0,00%	-
	Pensão	8.624,93	19	1,42%	1,42%	9,64%	9,64%
	TOTAL		608.829,40	197	100,00%	100,00%	100,00%
SECRETARIA MUNICIPAL DA EDUCAÇÃO - BÁSICA FUNDEB	Estatutário Sem CC	10.643.173,88	1.151	75,59%	77,52%	60,04%	61,36%
	Requisitados/Contrato com CC	0,00	0	0,00%	0,00%	0,00%	0,00%
	Requisitados/Contrato sem CC	272.299,08	30	1,93%	-	1,56%	-
	Contratação Temporária	3.134.728,46	709	22,26%	-	36,98%	-
	Pensão	30.621,23	27	0,22%	0,22%	1,41%	1,41%
TOTAL		14.080.822,65	1.917	100,00%	100,00%	100,00%	100,00%





FOLHA DE PAGAMENTO POR ÓRGÃO
MÊS: MAIO/2023

ÓRGÃO	VÍNCULO	VALOR	QTD	%VALOR		%QTD	
SECRETARIA MUNICIPAL DA SAÚDE	Cargo em Comissão	1.180.836,95	264	7,22%	7,40%	6,94%	6,94%
	Estatutário com CC	18.588,66	1	0,11%	-	0,03%	-
	Estatutário Sem CC	12.135.795,08	2.392	74,16%	74,62%	62,90%	63,24%
	Requisitados/Contrato com CC	11.675,81	1	0,07%	-	0,03%	-
	Requisitados/Contrato sem CC	73.728,42	13	0,45%	-	0,34%	-
	Contratação Temporária	2.848.622,59	1000	17,41%	-	26,30%	-
	Estágio/Aprendiz	32.583,10	53	0,20%	0,20%	1,39%	1,39%
	Municipalizado	13.441,38	12	0,08%	0,08%	0,32%	0,32%
	Pensão	42.146,25	66	0,26%	0,26%	1,74%	1,74%
	CLT	5.883,58	1	0,04%	0,04%	0,03%	0,03%
	TOTAL	16.363.301,82	3.803	100,00%	100,00%	100,00%	100,00%
ÓRGÃO	VÍNCULO	VALOR	QTD	%VALOR		%QTD	
SECRETARIA MUNICIPAL DA SAÚDE - ADM. GERAL	Estatutário Cem CC	3.795,81	1	1,15%	-	1,10%	-
	Estatutário Sem CC	322.333,67	83	97,90%	97,90%	91,21%	91,21%
	Pensão	3.122,78	7	0,95%	0,95%	7,69%	7,69%
	TOTAL	329.252,26	91	100,00%	100,00%	100,00%	100,00%
ÓRGÃO	VÍNCULO	VALOR	QTD	%VALOR		%QTD	
FUNDAÇÃO CULTURAL CIDADE DE ARACAJU - FUNCAJU	Cargo em Comissão	161.052,45	62	77,41%	77,41%	68,89%	68,89%
	Estatutário com CC	0,00	0	0,00%	-	0,00%	-
	Estatutário Sem CC	17.765,58	9	8,54%	8,54%	10,00%	10,00%
	Requisitados/Contrato sem CC	20.026,77	1	9,63%	-	1,11%	-
	Estágio/Aprendiz	7.733,00	15	3,72%	3,72%	16,67%	16,67%
	Pensão/Falecimento	1.468,24	3	0,71%	0,71%	3,33%	3,33%
	TOTAL	208.046,04	90	100,00%	100,00%	100,00%	100,00%
ÓRGÃO	VÍNCULO	VALOR	QTD	%VALOR		%QTD	
FUNDAÇÃO MUN. DE FORMAÇÃO PARA O TRABALHO - FUNDAT	Cargo em Comissão	213.669,96	75	83,12%	84,50%	76,53%	79,59%
	Estatutário com CC	3.563,28	3	1,39%	-	3,06%	-
	Estatutário Sem CC	32.960,08	8	12,82%	12,82%	8,16%	8,16%
	Estágio/Aprendiz	5.886,10	10	2,29%	2,29%	10,20%	10,20%
	Pensão	997,25	2	0,39%	0,39%	2,04%	2,04%
	TOTAL	257.076,67	98	100,00%	100,00%	100,00%	100,00%





ESTADO DE SERGIPE
PREFEITURA MUNICIPAL DE ARACAJU

FOLHA DE PAGAMENTO POR ÓRGÃO
MÊS: MAIO/2023

ÓRGÃO	VÍNCULO	VALOR	QTD	%VALOR		%QTD	
EMPRESA MUNICIPAL DE SERVIÇOS URBANOS - EMSURB	Cargo em Comissão	1.181.597,41	454	61,92%	61,92%	59,19%	59,19%
	Estatutário Sem CC	72.936,58	65	3,82%	-	8,47%	-
	Requisitados/Contrato sem CC	40.283,99	3	2,11%	5,93%	0,39%	8,87%
	Estágio/Aprendiz	24.717,53	39	1,30%	1,30%	5,08%	5,08%
	Pensão	18.833,86	40	0,99%	-	5,22%	-
	CLT	567.312,75	164	29,73%	29,73%	21,38%	21,38%
	Pensão Falecimento	2.440,83	2	0,13%	0,13%	0,26%	0,26%
	TOTAL	1.908.122,95	767	100,00%	100,00%	100,00%	100,00%
EMPRESA MUNICIPAL DE OBRAS E URBANIZAÇÃO - EMURB	Cargo em Comissão e demais	817.250,20	69	45,72%	45,72%	19,49%	19,49%
	Requisitados/Contrato com CC	62.201,98	19	3,48%	-	5,37%	-
	Requisitados/Contrato sem CC	87.881,25	50	4,92%	8,40%	14,12%	19,49%
	A Disposição	39.012,85	7	2,18%	2,18%	1,98%	1,98%
	Estágio/Aprendiz	38.753,54	65	2,17%	-	18,36%	-
	Pensão	25.419,90	18	1,42%	1,42%	5,08%	5,08%
	CLT	717.145,94	126	40,12%	40,12%	35,59%	35,59%
	TOTAL	1.787.665,66	354	100,00%	100,00%	100,00%	100,00%
SMTT - DPS/DTP/DT - OPERACIONAL	Cargo em Comissão	68.864,56	26	5,06%	7,52%	9,89%	11,47%
	Estatutário com CC	33.437,84	4	2,46%	-	1,52%	-
	Estatutário Sem CC	1.226.318,84	197	90,13%	90,13%	74,90%	74,90%
	Requisitados/Contrato sem CC	0,00	0	0,00%	0,00%	0,00%	0,00%
	Estágio/Aprendiz	12.146,75	22	0,89%	0,89%	8,37%	8,37%
	Pensão	8.290,19	12	0,61%	0,61%	4,56%	4,56%
	CLT	11.573,71	2	0,85%	0,85%	0,76%	0,76%
	TOTAL	1.360.631,89	263	100,00%	100,00%	100,00%	100,00%
SMTT - ADMINISTRATIVO	Cargo em Comissão	119.664,30	44	38,10%	40,65%	47,83%	48,91%
	Estatutário com CC	7.993,18	1	2,55%	-	1,09%	-
	Estatutário Sem CC	153.725,57	20	48,95%	54,25%	21,74%	22,89%
	Requisitados/Contrato sem CC	16.652,03	1	5,30%	-	1,09%	-
	Estágio/Aprendiz	14.225,75	24	4,53%	4,53%	26,09%	26,09%
	Pensão	1.782,44	2	0,57%	0,57%	2,17%	2,17%
	TOTAL	314.043,27	92	100,00%	100,00%	100,00%	100,00%



código 6E23-693F-3A81-0E84

ÓRGÃO	VÍNCULO	VALOR	QTD	%VALOR		%QTD	
AJUPREV - ARACAJU PREVIDÊNCIA	Cargo em Comissão	53.916,55	10	63,44%	76,30%	47,62%	52,38%
	Estatutário com CC	10.932,08	1	12,86%	-	4,76%	-
	Estatutário Sem CC	15.812,32	2	18,61%	18,61%	18,61%	9,52%
	Estágio/Aprendiz	4.326,75	8	5,09%	5,09%	38,10%	38,10%
	TOTAL	84.987,70	21	100,00%	100,00%	100,00%	100,00%
PMA/AJUPREV- INATIVOS-DIVERSOS	Pensão	38.850,31	59	0,43%	0,43%	2,45%	2,45%
	Pensão Falecimento	0,00	0	0,00%	0,00%	0,00%	0,00%
	Inativos	9.112.190,31	2.352	99,58%	99,58%	97,55%	97,55%
	TOTAL	9.151.040,62	2.411	100,00%	100,00%	100,00%	100,00%
PMA/AJUPREV- INATIVOS-MAGISTÉRIO	Pensão	19.061,80	18	0,15%	0,15%	1,02%	1,02%
	Inativos	12.725.729,44	1.744	99,85%	99,85%	98,98%	98,98%
	TOTAL	12.744.791,24	1.762	100,00%	100,00%	100,00%	100,00%
PMA/AJUPREV- INATIVOS-SAÚDE	Pensão	4.206,95	4	0,18%	0,18%	0,93%	0,93%
	Pensão Falecimento	0,00	0	0,00%	0,00%	0,00%	0,00%
	Inativos	2.400.205,29	424	99,83%	99,83%	99,07%	99,07%
	TOTAL	2.404.412,24	428	100,00%	100,00%	100,00%	100,00%
PMA/AJUPREV- INATIVOS-SMTT	Pensão	1.035,74	1	0,73%	0,73%	3,33%	3,33%
	Inativos	141.782,54	29	99,27%	99,27%	96,67%	96,67%
	TOTAL	142.818,28	30	100,00%	100,00%	100,00%	100,00%
PMA/AJUPREV- PENSÃO POR FALECIMENTO - DIVERSOS	Pensão	556,10	2	0,04%	0,04%	0,31%	0,31%
	Pensão Falecimento	1.465.309,08	650	99,96%	99,96%	99,69%	99,69%
	TOTAL	1.465.865,18	652	100,00%	100,00%	100,00%	100,00%
PMA/AJUPREV- PENSÃO POR FALECIMENTO - MAGISTÉRIO	Pensão Falecimento	628.774,80	120	100,00%	100,00%	100,00%	100,00%
	TOTAL	628.774,80	120	100,00%	100,00%	100,00%	100,00%





FOLHA DE PAGAMENTO POR ÓRGÃO
MÊS: MAIO/2023

ÓRGÃO	VÍNCULO	VALOR	QTD	%VALOR		%QTD	
PMA/AJUPREV- PENSÃO POR FALECIMENTO - SAÚDE	Pensão Falecimento	178.428,24	60	100,00%	100,00%	100,00%	100,00%
	TOTAL	178.428,24	60	100,00%	100,00%	100,00%	100,00%
PMA/AJUPREV- PENSÃO POR FALECIMENTO - SMTT	Pensão Falecimento	20.674,16	7	100,00%	100,00%	100,00%	100,00%
	TOTAL	20.674,16	7	100,00%	100,00%	100,00%	100,00%
AJUPREV- INATIVOS CÂMARA - FUNCIONARIOS	Pensão	9.640,51	5	0,61%	0,61%	2,50%	2,50%
	Inativos	1.570.261,00	195	99,39%	99,39%	97,50%	97,50%
	TOTAL	1.579.901,51	200	100,00%	100,00%	100,00%	100,00%
AJUPREV- INATIVOS CÂMARA - VEREADORES	Pensão	0,00	0	0,00%	0,00%	0,00%	0,00%
	Inativos	85.883,41	14	100,00%	100,00%	100,00%	100,00%
	TOTAL	85.883,41	14	100,00%	100,00%	100,00%	100,00%
AJUPREV- PENSÕES POR FALECIMENTO CÂMARA	Pensão Falecimento	117.057,08	26	100,00%	100,00%	100,00%	100,00%
	TOTAL	117.057,08	26	100,00%	100,00%	100,00%	100,00%
AJUPREV- PENSÕES POR FALECIMENTO CÂMARA - VEREADORES	Pensão Falecimento	94.573,02	17	100,00%	100,00%	100,00%	100,00%
	TOTAL	94.573,02	17	100,00%	100,00%	100,00%	100,00%
AJUPREV- INATIVOS CONCURSADOS - MAGISTÉRIO	Inativos	117.280,18	28	100,00%	100,00%	100,00%	100,00%
	TOTAL	117.280,18	28	100,00%	100,00%	100,00%	100,00%
AJUPREV- INATIVOS CONCURSADOS - SAÚDE	Pensão	345,78	2	0,06%	0,06%	1,74%	1,74%
	Inativos	542.135,06	113	99,94%	99,94%	98,26%	98,26%
	TOTAL	542.480,84	115	100,00%	100,00%	100,00%	100,00%



FOLHA DE PAGAMENTO QUANTITATIVA POR ÓRGÃO
MÊS: MAIO/2023

ÓRGÃO	VÍNCULO	VALOR	QTD	%VALOR		%QTD	
AJUPREV- PENSÕES POR FALECIMENTO CONC. - MAGISTÉRIO	Pensão Falecimento	16.643,48	11	100,00%	100,00%	100,00%	100,00%
	TOTAL	16.643,48	11	100,00%	100,00%	100,00%	100,00%
AJUPREV- PENSÕES POR FALECIMENTO CONC. - SAÚDE	Pensão Falecimento	103.258,31	55	100,00%	100,00%	100,00%	100,00%
	TOTAL	103.258,31	55	100,00%	100,00%	100,00%	100,00%
AJUPREV- PENSÕES POR FALECIMENTO CONC. - DIVERSOS	Pensão Falecimento	7.333,64	5	100,00%	100,00%	100,00%	100,00%
	TOTAL	7.333,64	5	100,00%	100,00%	100,00%	100,00%
PREFEITURA MUNICIPAL DE ARACAJU	VÍNCULO	VALOR	QTD	%VALOR		%QTD	
	Cargo em Comissão	8.563.822,66	2.277	10,41%	13,03%	13,49%	14,49%
	Estatutário com CC	1.764.118,89	116	2,15%	-	0,69%	-
	Estatutário Sem CC	33.101.522,00	5.178	40,25%	41,23%	30,68%	31,64%
	Requisitados/Contrato com CC	383.800,87	52	0,47%	-	0,31%	-
	Requisitados/Contrato sem CC	808.119,13	162	0,98%	-	0,96%	-
	Contratação Temporaria	6.130.824,42	1.803	7,46%	-	10,68%	-
	A Disposição	39.012,85	7	0,05%	0,05%	0,04%	0,04%
	Estágio/Aprendiz	420.512,01	704	0,51%	0,51%	4,17%	4,17%
	Municipalizado	13.441,38	12	0,02%	0,02%	0,07%	0,07%
	Ação Judicial	34.880,72	13	0,04%	0,04%	0,08%	0,08%
	Pensão	331.078,41	396	0,40%	0,40%	2,35%	2,35%
	CLT	1.301.915,98	293	1,58%	1,58%	1,74%	1,74%
	Pensão Falecimento	2.647.710,39	963	3,22%	3,22%	5,71%	5,71%
	Inativos	26.695.468,03	4.899	32,46%	32,46%	29,03%	29,03%
TOTAL	82.236.227,74	16.875	100,00%	100,00%	100,00%	100,00%	

FONTE: SEPLOG/SEMFAZ/EMURB - COGOEF

EMISSÃO: 31/05/2023 11:12

NOTA: 1- Folha Consolidada com a EMURB.

2- Folha Consolidada sem obrigações patronais

Assinatura do responsável: ANTONIO CARLOS DA SILVA ARRAUDA
Para verificação: https://aracaju.tpd.c.c.org.br/verificacao/6E23-693F-3A81-0E81-DE84-e





ESTADO DE SERGIPE
PREFEITURA MUNICIPAL DE ARACAJU

DESPESAS DE PESSOAL E ENCARGOS SOCIAIS - LIQUIDADAS 2018 A 2023

R\$ 7.335.905.946,84

DEPESAS COM INATIVOS E PENSIONISTA	45,40%	DEMAIS DEPESAS DE PESSOAL	54,60%
---	---------------	----------------------------------	---------------

DESPESAS	2018	2019	2020	2021	2022	2023	TOTAL	MÉDIA	%
31000000 PESSOAL E ENCARGOS SOCIAIS	1.132.462.733,10	1.158.334.669,05	1.161.998.608,51	1.278.910.931,21	1.435.709.342,40	1.526.812.500,00	7.335.905.946,84	1.222.650.991,14	100,00%
31900000 APLICAÇÕES DIRETAS	863.913.817,77	911.882.463,25	922.253.067,34	977.921.407,25	1.095.582.794,76	1.168.489.662,57	5.940.043.212,94	990.007.202,16	80,97%
31900100 Aposentadorias, Reserva Remunerada e Reformas	253.881.510,56	274.324.575,75	283.206.039,92	298.530.700,00	317.294.784,36	343.210.000,00	1.770.447.610,59	295.074.601,77	24,13%
31900300 Pensões	21.598.059,28	23.141.454,37	25.492.338,19	28.703.000,00	31.379.314,25	33.974.000,00	164.288.166,09	27.381.361,02	2,24%
31900400 Contratação Por Tempo Determinado	21.978.601,95	32.338.669,96	40.610.372,55	36.824.266,56	62.732.555,75	47.693.000,00	242.177.466,77	40.362.911,13	3,30%
31900500 Outros Benefícios Previdenciários	0,00	0,00	0,00	77.000,00	0,00	55.000,00	132.000,00	22.000,00	0,00%
31900800 Outros Benefícios Assistenciais	1.117.179,44	174.986,96	223.905,10	745.800,00	18.164,00	74.000,00	2.354.035,50	392.339,25	0,03%
31901100 Vencimentos e Vantagens Fixas Pessoal Civil	504.402.567,01	486.469.267,45	497.353.733,76	507.667.061,93	573.145.293,92	643.338.962,57	3.212.376.886,64	535.396.147,77	43,79%
31901300 Obrigações Patronais	37.768.750,24	37.517.774,67	40.266.811,09	48.546.010,97	49.588.342,29	44.233.000,00	257.920.689,26	42.986.781,54	3,52%
31901600 Outras Despesas Variáveis - Pessoal Civil	8.591.080,07	8.704.635,05	7.834.964,89	9.497.300,00	11.032.968,04	13.732.000,00	59.392.948,05	9.898.824,68	0,81%
31904100 Contribuições	0,00	423.948,76	387.583,68	420.000,00	220.791,74	330.000,00	1.782.324,18	297.054,03	0,02%
31904600 Auxílio Alimentação	862.420,01	1.489.171,40	934.592,88	1.503.430,00	1.736.485,47	2.012.000,00	8.538.099,76	1.423.016,63	0,12%
31904900 Auxílio Transporte	407.776,56	469.792,02	440.899,22	550.400,00	466.538,22	600.000,00	2.935.406,02	489.234,34	0,04%
31909100 Sentenças Judiciais	1.786.529,96	37.451.056,09	5.829.165,16	23.389.831,07	31.590.094,67	17.686.500,00	117.733.176,95	19.622.196,16	1,60%
31909200 Despesas Exercícios Anteriores	3.194.077,41	1.194.545,18	162.069,20	607.463,58	178.508,33	503.000,00	5.839.663,70	973.277,28	0,08%
31909300 Indenizações e Restituições	1.232.290,65	430.218,76	318.141,57	992.293,86	588.436,14	1.110.000,00	4.671.380,98	778.563,50	0,06%
31909400 Indenizações e Restituições Trabalhistas	4.145.587,20	4.926.709,89	16.672.828,61	16.294.874,57	12.599.051,33	16.144.400,00	70.783.451,60	11.797.241,93	0,96%
31909600 Ressarcimento de Despesas Pessoal Requisitado	2.947.387,43	2.825.656,94	2.519.621,52	3.571.974,71	3.011.466,25	3.793.800,00	18.669.906,85	3.111.651,14	0,25%
31910000 APLICAÇÃO DIRETA - OP. INTRAORÇAMENTÁRIAS	268.548.915,33	246.452.205,80	239.745.541,17	300.989.523,96	340.126.547,64	358.322.837,43	1.395.862.733,90	232.643.788,98	19,03%
31910400 Contratação Por Tempo Determinado	0,00	0,00	0,00	0,00	0,00	0,00	0,00	0,00	0,00%
31911300 Obrigações Patronais	268.548.284,65	245.919.812,85	239.745.541,17	296.364.928,19	335.164.899,51	352.993.400,00	1.385.743.466,37	230.957.244,40	18,89%
31919200 Despesas de Exercícios Anteriores	630,68	532.392,95	0,00	4.624.595,77	4.961.648,13	5.329.437,43	10.119.267,53	1.686.544,59	0,14%

FONTE: SEMFAZ/COGOEF

Dotação Atualizada 2023

EMISSION: 31/05/2023 11H12

Assinado por 1 pessoa: ANTONIO SILVA ROCHA
Para verificar a validade das assinaturas, acesse <https://aracaju.1doc.com.br/verificacao/6E23-693F-3A81-0E84> e informe o código 6E23-693F-3A81-0E84





ESTADO DE SERGIPE
PREFEITURA MUNICIPAL DE ARACAJU

DEMONSTRATIVO DA DESPESA LIQUIDADA DE PESSOAL POR FUNÇÃO DE GOVERNO
(PORTARIA MPOG Nº 42, DE 14.04.199)

DESPESA DE PESSOAL POR FUNÇÃO	JAN	FEV	MAR	ABR	MAI	JUN	JUL	AGO	SET	OUT	NOV	DEZ	TOTAL
01 - Legislativa	3.880.067,22	4.599.357,03	4.779.925,40	5.007.477,72	5.046.864,06	0,00	0,00	0,00	0,00	0,00	0,00	0,00	23.313.691,43
04 - Administração	26.595.369,97	27.671.126,96	27.632.423,09	28.475.501,97	28.729.787,79	0,00	0,00	0,00	0,00	0,00	0,00	0,00	139.104.209,78
08 - Assistência Social	3.900.204,74	3.623.100,32	3.773.025,54	3.735.371,09	3.621.983,04	0,00	0,00	0,00	0,00	0,00	0,00	0,00	18.653.684,73
09 - Previdência Social	27.114.722,38	28.677.218,87	27.719.143,14	28.604.941,37	29.571.550,56	0,00	0,00	0,00	0,00	0,00	0,00	0,00	141.687.576,32
10 - Saúde	21.583.516,14	22.096.131,94	21.438.816,04	22.019.968,90	22.630.709,32	0,00	0,00	0,00	0,00	0,00	0,00	0,00	109.769.142,34
11 - Trabalho	326.018,85	461.290,35	501.120,92	504.519,52	467.251,11	0,00	0,00	0,00	0,00	0,00	0,00	0,00	2.260.200,75
12 - Educação	24.304.516,90	24.155.356,62	24.527.497,22	25.123.589,29	25.618.353,78	0,00	0,00	0,00	0,00	0,00	0,00	0,00	123.729.313,81
26 - Transporte	3.546.739,79	3.594.076,08	3.509.286,46	3.567.817,23	3.764.051,32	0,00	0,00	0,00	0,00	0,00	0,00	0,00	17.981.970,88
27 - Desporto e Lazer	333.655,56	318.471,87	359.393,71	355.983,68	358.558,47	0,00	0,00	0,00	0,00	0,00	0,00	0,00	1.726.063,29
28 - Encargos Especiais	556.820,40	987.387,90	2.468.650,95	282.885,53	1.534.174,37	0,00	0,00	0,00	0,00	0,00	0,00	0,00	5.829.919,15
TOTAL	112.141.631,95	116.183.517,94	116.709.282,47	117.678.056,30	121.343.283,82	0,00	0,00	0,00	0,00	0,00	0,00	0,00	584.055.772,43

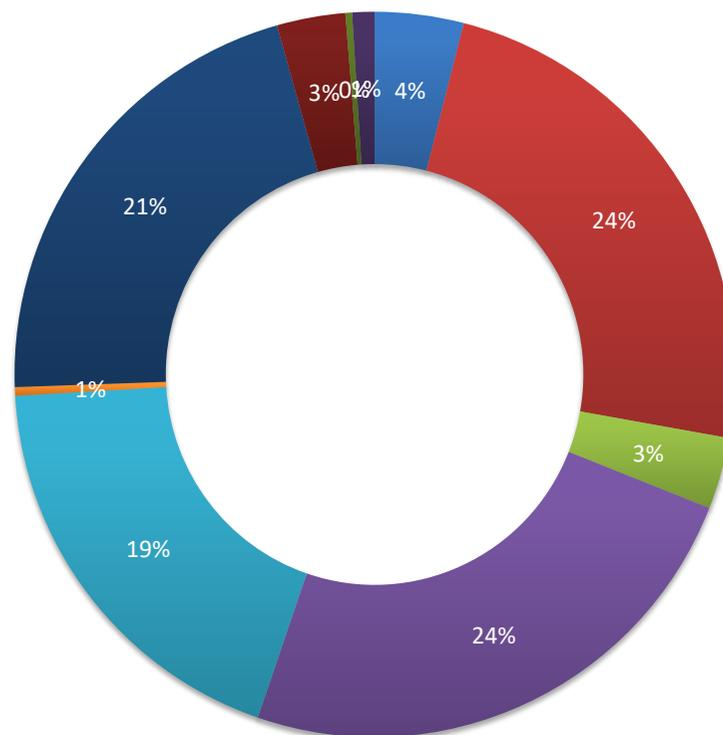
FONTE: PMA-SEMFAZ-COGOEf

EMIÇÃO: 31/05/2023 11H12



ESTADO DE SERGIPE
PREFEITURA MUNICIPAL DE ARACAJU

PARTICIPAÇÃO DA DESPESA LIQUIDADA DE PESSOAL POR FUNÇÃO 2023



01 - Legislativa

04 - Administração

08 - Assistência Social

09 - Previdência Social

10 - Saúde

11 - Trabalho

12 - Educação

26 - Transporte

27 - Desporto e Lazer

28 - Encargos Especiais

DEMONSTRATIVO DAS FOLHAS PAGAS PELA ADMINISTRAÇÃO ATUAL E DA ADMINISTRAÇÃO ANTERIOR NA GESTÃO ATUAL

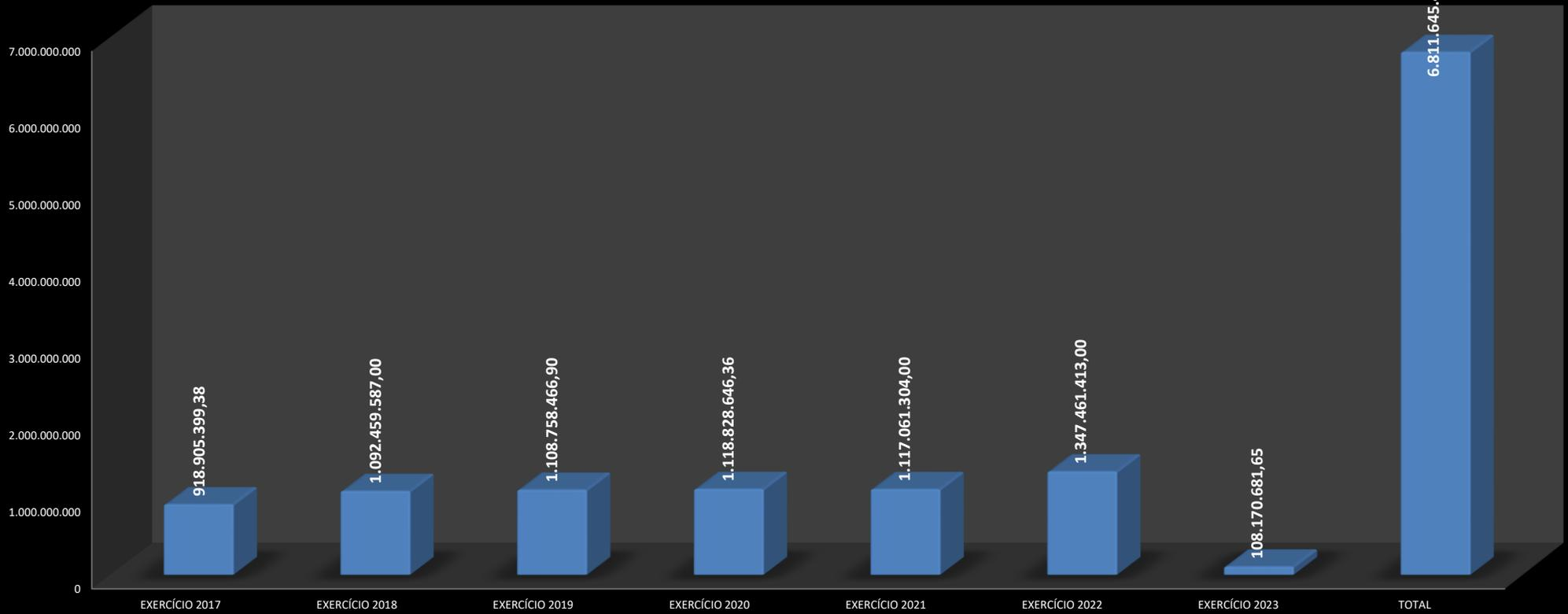
Gastos com pessoal em 2017-2022							Gastos com pessoal 2023 - Executivo													TOTAL		
Descrição da Conta	2017	2018	2019	2020	2021	2022	JANEIRO	FEVEREIRO	MARÇO	ABRIL	MAIO	JUNHO	JULHO	AGOSTO	SETEMBRO	OUTUBRO	NOVEMBRO	13º 2º Parc.	DEZEMBRO		2022	
Folha 2017*	744.779.213						0	0	0	0	0	0	0	0	0	0	0	0	0	0	0	744.779.213
13º Sal. 1ª e 2ª Parcela/2017	74.625.470						0	0	0	0	0	0	0	0	0	0	0	0	0	0	0	74.625.470
1/3 de Férias/2017	12.368.881						0	0	0	0	0	0	0	0	0	0	0	0	0	0	0	12.368.881
13º Sal. 2016	44.090.227						0	0	0	0	0	0	0	0	0	0	0	0	0	0	0	44.090.227
Salários pagos Consignados/2016	43.041.608						0	0	0	0	0	0	0	0	0	0	0	0	0	0	0	43.041.608
Folha 2018 Paga		1.007.603.245					0	0	0	0	0	0	0	0	0	0	0	0	0	0	0	1.007.603.245
1/3 Férias/2018		12.980.330					0	0	0	0	0	0	0	0	0	0	0	0	0	0	0	12.980.330
13º Sal. 1ª e 2ª Parcela/2018		71.876.012					0	0	0	0	0	0	0	0	0	0	0	0	0	0	0	71.876.012
Folha 2019 Paga			1.016.562.850				0	0	0	0	0	0	0	0	0	0	0	0	0	0	0	1.016.562.850
1/3 Férias/2019 e Indenização			13.009.977				0	0	0	0	0	0	0	0	0	0	0	0	0	0	0	13.009.977
13º Sal. 1ª e 2ª Parcela/2019			79.185.640				0	0	0	0	0	0	0	0	0	0	0	0	0	0	0	79.185.640
Folha 2020 Paga				1.068.195.910			0	0	0	0	0	0	0	0	0	0	0	0	0	0	0	1.068.195.910
1/3 Férias/2020 e Indenização				28.422.141			0	0	0	0	0	0	0	0	0	0	0	0	0	0	0	28.422.141
13º Sal. 1ª e 2ª Parcela/2020				22.210.595			0	0	0	0	0	0	0	0	0	0	0	0	0	0	0	22.210.595
Folha 2021 Paga					1.015.566.147		0	0	0	0	0	0	0	0	0	0	0	0	0	0	0	1.015.566.147
1/3 Férias/2021 e Indenização					14.467.196		0	0	0	0	0	0	0	0	0	0	0	0	0	0	0	14.467.196
13º Sal. 1ª e 2ª Parcela/2021					87.027.961		0	0	0	0	0	0	0	0	0	0	0	0	0	0	0	87.027.961
Folha 2022 Paga						1.306.121.043	107.491.476	109.124.965	108.334.527	108.971.375	109.790.440	0	0	0	0	0	0	0	0	0	107.642.643	1.413.763.018
1/3 Férias/2022 e Indenização						19.211.478	677.150	653.046	607.976	656.659	893.643	0	0	0	0	0	0	0	0	0	3.488.473	20.999.811
13º Sal. 1ª e 2ª Parcela/2023						22.128.892	2.055	820	0	2.568.214	3.697.809	0	0	0	0	0	0	0	0	0	6.268.899	28.897.511
Total Geral	918.905.399	1.092.459.587	1.108.758.467	1.118.828.646	1.117.061.304	1.347.461.413	108.170.682	109.778.831	108.942.503	112.196.248	114.381.892	0	0	0	0	0	0	0	0	0	117.400.015	5.380.131,84

EMISSÃO: 31/05/2023 11h13






Gráfico Gastos Com Pessoal - 2017-2023 - Em R\$



FONTE: SEMFAZ-COGOF

EMISSÃO: 31/05/2023 11H12





MÊS	DIA	NRS	ÓRGÃOS	TIPO	VALOR R\$
MAIO/2023	30/05/2023	123	SEGOV- GP -GVP	Estatutários, Agentes Políticos, CCs, Estagiários e P. Alimentícia	483.637,63
		141	PGM	Estatutários, Agentes Políticos, CCs, Estagiários e P. Alimentícia	1.100.402,01
		41	CGM	Estatutários, Agentes Políticos, CCs, Estagiários e P. Alimentícia	133.926,38
		60	SECOM	Estatutários, Agentes Políticos, CCs, Estagiários e P. Alimentícia	201.400,59
		786	SEMFAS	Estatutários, Agentes Políticos, CCs, Estagiários, Temporários, P. Alimentícia, Cons. Tutelar	1.985.874,32
		208	SEMFAZ	Estatutários, Agentes Políticos, CCs, Estagiários e P. Alimentícia	1.485.130,83
		84	SEJESP	Estatutários, Agentes Políticos, CCs, Estagiários e P. Alimentícia	201.917,75
		120	SEMA	Estatutários, Agentes Políticos, CCs, Estagiários e P. Alimentícia	330.368,91
		55	SETUR	Estatutários, Agentes Políticos, CCs, Estagiários e P. Alimentícia	185.954,09
		234	SEMINFRA	Estatutários, Agentes Políticos, CCs, Estagiários e P. Alimentícia	699.467,43
		0	SEMDE	Estatutários, Agentes Políticos, CCs, Estagiários e P. Alimentícia	0,00
		94	SEMDEC	Estatutários, Agentes Políticos, CCs, Estagiários e P. Alimentícia	251.547,77
		478	SEMDEC GMA	Estatutários, Agentes Políticos, CCs, Estagiários e P. Alimentícia	2.097.534,54
		234	SEPLOG	Estatutários, Agentes Políticos, CCs, Estagiários e P. Alimentícia	763.911,51
		89	FUNCAJU	Estatutários, Agentes Políticos, CCs, Estagiários e P. Alimentícia	175.345,51
		98	FUNDAT	Estatutários, Agentes Políticos, CCs, Estagiários e P. Alimentícia	200.871,78
		354	EMURB	Estatutários, Agentes Políticos, CCs, Estagiários e P. Alimentícia	1.160.115,40
		761	EMSURB	Estatutários, Agentes Políticos, CCs, Estagiários e P. Alimentícia	1.513.629,34
		356	SMTT	Estatutários, Agentes Políticos, CCs, Estagiários e P. Alimentícia	1.199.883,62
		765	SEMED	Estatutários, Agentes Políticos, CCs, Estagiários, Temporários, P. Alimentícia	1.926.013,97
		2.113	SEMED ED BÁSICA	Estatutários, Agentes Políticos, CCs, Temporários, P. Alimentícia, Cons. Tutelar	10.055.484,92
		2.982	SMS	Estatutários, Agentes Políticos, CCs, Estagiários, Temporários, P. Alimentícia, Cons. Tutelar	12.243.133,24
		21	AJUPREVIDÊNCIA	SERVIDORES DO INSTITUTO	65.630,60
		3.585		INATIVOS, PENSIONISTAS E P. ALIMENTICA - ADMINISTRAÇÃO GERAL	10.432.107,45
		1.881		INATIVOS, PENSIONISTAS E P. ALIMENTICA - MAGISTÉRIO	10.371.074,43
		257		INATIVOS, PENSIONISTAS E P. ALIMENTICA - CMA	1.327.434,26
		213		INATIVOS E PENSIONISTAS CONCURSADOS	632.814,06
		TOTAL		16.133	
INFORMAÇÃO DA FOLHA MAIO/2023					VALOR R\$
FOLHA LÍQUIDA					61.224.612,34
PAGAR					61.224.612,34
% PAGO					100,00%
QUANTITATIVO					16.133
FONTE: PMA/SEMFAZ/CGOEF EMISSÃO: 31/05/2023 11h12					PÁGINA 005



EVOLUÇÃO DA FOLHA DE PAGAMENTO NO EXERCÍCIO 2023

TIPO	ORGÃOS	jan/23	fev/23	mar/23	abr/23	mai/23	jun/23	jul/23	ago/23	set/23	out/23	nov/23	13º	dez/23	JAN/DEZ/23	VARIACÃO			
																VALOR	%		
DIRETA	SEGOV	1.073.383	946.222	1.033.081	938.358	947.587	0	0	0	0	0	0	0	0	0	4.938.631	-253.783	-5%	
	PGM	3.571.025	3.597.230	3.631.682	3.675.377	3.731.690	0	0	0	0	0	0	0	0	0	18.207.002	1.885.816	12%	
	CGM	234.840	237.883	244.552	210.635	203.166	0	0	0	0	0	0	0	0	0	1.131.076	-147.969	-12%	
	SECOM	325.761	319.068	326.625	383.061	341.279	0	0	0	0	0	0	0	0	0	1.695.794	-378.322	-18%	
	SEMFAS	3.939.968	3.712.004	3.813.228	3.813.370	3.890.185	0	0	0	0	0	0	0	0	0	19.168.755	215.816	1%	
	SEMFAZ	5.163.381	5.798.267	5.288.525	5.377.808	5.880.882	0	0	0	0	0	0	0	0	0	27.508.863	4.104.921	18%	
	SEJESP	340.971	332.841	350.350	355.207	362.685	0	0	0	0	0	0	0	0	0	1.742.054	253.824	17%	
	SEMA	568.349	560.168	569.535	602.381	598.388	0	0	0	0	0	0	0	0	0	2.898.820	180.146	7%	
	SETUR	2.001.416	1.894.628	1.943.182	265.912	289.308	0	0	0	0	0	0	0	0	0	6.394.446	-2.155.366	-25%	
	SEMINFRA	2.063.593	2.083.834	2.162.466	3.877.733	3.842.218	0	0	0	0	0	0	0	0	0	14.029.844	4.964.325	55%	
	SEMDEC	493.355	530.449	527.362	530.857	541.444	0	0	0	0	0	0	0	0	0	2.623.468	206.107	9%	
	GMA	4.299.705	4.268.954	4.434.199	4.529.514	4.770.507	0	0	0	0	0	0	0	0	0	22.302.879	3.104.146	16%	
	SEMDE	0	0	0	0	0	0	0	0	0	0	0	0	0	0	0	0	0	-100%
	SEPLOG	1.736.623	1.666.744	1.691.658	1.669.108	1.697.793	0	0	0	0	0	0	0	0	0	8.461.926	-134.705	-2%	
SEMED	24.194.226	24.007.032	24.445.943	24.937.930	25.738.011	0	0	0	0	0	0	0	0	0	123.323.142	7.349.851	6%		
SMS	21.242.457	21.979.208	21.209.062	21.834.648	22.135.954	0	0	0	0	0	0	0	0	0	108.401.329	13.772.529	15%		
TOTAL		71.249.053	71.934.533	71.671.449	73.001.898	74.971.097	0	0	0	0	0	0	0	0	0	362.828.030	32.967.336	10%	
INDIRETA	FUNCAJU	314.301	347.459	326.404	329.301	329.267	0	0	0	0	0	0	0	0	0	1.646.732	240.473	17%	
	FUNDAT	265.691	419.141	420.282	415.649	416.717	0	0	0	0	0	0	0	0	0	1.937.480	448.544	30%	
	EMURB	2.844.512	2.393.342	2.246.751	3.026.152	2.350.945	0	0	0	0	0	0	0	0	0	12.861.703	911.714	8%	
	EMSURB	2.561.683	2.608.659	2.558.018	2.793.955	2.794.053	0	0	0	0	0	0	0	0	0	13.316.369	2.358.664	22%	
	SMTT	3.541.318	3.560.987	3.491.729	3.559.572	3.659.067	0	0	0	0	0	0	0	0	0	17.812.674	1.633.058	10%	
	PREVIDÊNCIA	27.545.189	28.514.710	28.087.741	29.063.338	29.860.745	0	0	0	0	0	0	0	0	0	143.071.724	6.938.616	5%	
TOTAL		37.072.695	37.844.298	37.130.925	39.187.968	39.410.795	0	0	0	0	0	0	0	0	0	190.646.681	12.531.070	7%	
TOTAL GERAL		108.321.748	109.778.831	108.802.375	112.189.866	114.381.892	0	0	0	0	0	0	0	0	0	553.474.711	45.498.407	9%	

FONTE: PMA/SEMFAZ-COGEF

EMIÇÃO: 31/05/2023 11H12

NOTA:

EVOLUÇÃO DA FOLHA DE PAGAMENTO NO EXERCÍCIO 2022

TIPO	ORGÃOS	jan/22	fev/22	mar/22	abr/22	mai/22	jun/22	jul/22	ago/22	set/22	out/22	nov/22	13º	dez/22	JAN/DEZ/22	% PARTICIPAÇÃO 2022
DIRETA	SEGOV	1.041.388	1.027.428	1.000.918	1.029.115	1.093.566	0	0	0	0	0	0	0	0	5.192.414	1%
	PGM	3.172.751	3.144.272	3.173.722	3.279.017	3.551.424	0	0	0	0	0	0	0	0	16.321.186	3%
	CGM	244.798	242.913	240.983	254.183	296.169	0	0	0	0	0	0	0	0	1.279.046	0%
	SECOM	401.802	398.907	403.994	417.863	451.550	0	0	0	0	0	0	0	0	2.074.116	0%
	SEMFAZ	3.684.859	3.696.014	3.848.448	3.814.723	3.908.895	0	0	0	0	0	0	0	0	18.952.939	4%
	SEMFAZ	4.576.064	4.595.538	4.601.823	4.629.470	5.001.047	0	0	0	0	0	0	0	0	23.403.942	5%
	SEJESP	296.702	278.888	300.627	292.271	319.742	0	0	0	0	0	0	0	0	1.488.230	0%
	SEMA	534.538	530.490	528.971	546.954	577.721	0	0	0	0	0	0	0	0	2.718.674	1%
	SEMICT	1.652.963	1.693.948	1.717.197	1.703.596	1.782.108	0	0	0	0	0	0	0	0	8.549.812	2%
	SEMINFRA	1.787.577	1.772.107	1.757.044	1.864.527	1.884.264	0	0	0	0	0	0	0	0	9.065.519	2%
	SEMDEC	500.401	486.244	461.218	460.599	508.898	0	0	0	0	0	0	0	0	2.417.361	0%
	GMA	3.744.080	3.672.506	3.698.946	3.800.870	4.282.333	0	0	0	0	0	0	0	0	19.198.734	4%
	SEMDE	0	0	0	0	0	0	0	0	0	0	0	0	0	0	0%
	SEPLOG	1.684.058	1.666.988	1.687.715	1.716.264	1.841.605	0	0	0	0	0	0	0	0	8.596.631	2%
	SEMED	15.385.023	15.151.210	15.083.979	15.416.727	54.936.351	0	0	0	0	0	0	0	0	115.973.290	23%
SMS	18.359.992	18.537.152	18.013.051	18.884.051	20.834.554	0	0	0	0	0	0	0	0	94.628.800	19%	
TOTAL		57.066.994	56.894.606	56.518.636	58.110.229	101.270.229	0	0	0	0	0	0	0	0	329.860.694	65%
INDIRETA	FUNCAJU	279.875	283.738	266.125	266.858	309.664	0	0	0	0	0	0	0	0	1.406.259	0%
	FUNDAT	284.304	291.692	293.345	296.102	323.493	0	0	0	0	0	0	0	0	1.488.936	0%
	EMURB	2.560.705	2.311.312	2.206.748	2.659.892	2.211.332	0	0	0	0	0	0	0	0	11.949.988	2%
	EMSUBR	2.130.441	2.125.866	2.098.959	2.167.603	2.434.835	0	0	0	0	0	0	0	0	10.957.704	2%
	SMTT	3.143.676	3.118.725	3.151.194	3.198.575	3.567.447	0	0	0	0	0	0	0	0	16.179.616	3%
	PREVIDÊNCIA	25.858.724	25.993.919	26.074.085	27.078.969	31.127.412	0	0	0	0	0	0	0	0	136.133.108	27%
TOTAL		34.257.725	34.125.251	34.090.455	35.667.998	39.974.182	0	0	0	0	0	0	0	0	178.115.611	35%
TOTAL GERAL		91.324.719	91.019.857	90.609.091	93.778.227	141.244.411	0	0	0	0	0	0	0	0	507.976.305	100%

FONTE: PMA/SEMFAZ-COGOF

EMIÇÃO: 31/05/2023 11H12

NOTA:



EVOLUÇÃO DA FOLHA DE PAGAMENTO DA PREFEITURA DE ARACAJU

Conta	Descrição da Conta	EXERCÍCIO DE 2023												TOTAL
		JANEIRO	FEVEREIRO	MARÇO	ABRIL	MAIO	JUNHO	JULHO	AGOSTO	SETEMBRO	OUTUBRO	NOVEMBRO	13º 2º Parc.	
101	Salario Base	4.205.399	4.184.956	4.336.838	4.310.143	4.228.313	0	0	0	0	0	0	0	21.265.849
102	Vencimentos	17.770.682	17.736.337	17.710.927	17.691.522	17.737.018	0	0	0	0	0	0	0	88.646.986
103	Subsídios	306.144	306.144	306.144	306.144	306.144	0	0	0	0	0	0	0	1.530.918
104	1/3 de Férias Gozadas	0	0	3.264	0	0	0	0	0	0	0	0	0	3.264
105	Salario Familia	8.973	8.973	8.878	9.152	9.392	0	0	0	0	0	0	0	45.968
106	Auxilio Maternidade	0	0	651	0	0	0	0	0	0	0	0	0	651
107	Gratíf. Periculosidade	412.192	413.005	415.659	414.750	418.077	0	0	0	0	0	0	0	2.073.884
108	Adicional Insalubridade	227.322	228.456	228.622	229.081	233.513	0	0	0	0	0	0	0	1.146.895
109	Adicional Noturno	244.613	245.976	247.133	273.252	257.620	0	0	0	0	0	0	0	1.268.594
110	Adicional Terço Tempo de Serviço	4.356.328	4.354.823	4.354.173	4.352.394	4.358.087	0	0	0	0	0	0	0	21.775.805
111	13º Sal. 1ª Parcela	702	0	0	2.568.214	3.697.809	0	0	0	0	0	0	0	6.266.026
112	13º Sal. 2ª Parcela	1.353	820	0	0	0	0	0	0	0	0	0	0	2.173
113	Hora Extra 60% Normal	0	0	0	0	0	0	0	0	0	0	0	0	0
114	Alto Insuficiencia de Saldo	0	0	0	0	0	0	0	0	0	0	0	0	0
116	Triênio	4.074.162	4.079.979	4.074.916	4.091.434	4.097.165	0	0	0	0	0	0	0	20.417.555
118	Gratíf. Especial S/CC	0	0	0	0	0	0	0	0	0	0	0	0	0
119	Hora Extra 60% Dobrada	0	0	0	0	0	0	0	0	0	0	0	0	0
120	Hora Extra 100%	481.724	404.552	600.167	595.056	520.852	0	0	0	0	0	0	0	2.602.551
121	Hora Extra 50%	75.748	90.906	72.858	105.404	102.757	0	0	0	0	0	0	0	447.873
122	Hora Extra 100% Mes Anterior	2.602	2.748	2.217	1.050	1.815	0	0	0	0	0	0	0	10.332
123	Hora Extra 50% Mes Ant.	0	1.021	0	443	1.073	0	0	0	0	0	0	0	2.538
124	Adicional Noturno Mes Anterior	451	922	749	497	984	0	0	0	0	0	0	0	3.802
125	1/3 de Ferias	677.150	653.046	607.976	656.659	893.644	0	0	0	0	0	0	0	3.488.974
126	Dif. 1/3 Ferias	4.610	2.210	403	0	256	0	0	0	0	0	0	0	7.479
128	Hora Extra 60% Normal anterior	0	0	0	0	0	0	0	0	0	0	0	0	0
129	Hora Extra 60% Dobrada anterior	0	0	0	0	0	0	0	0	0	0	0	0	0
131	Pensão Judicial	284.487	290.207	290.320	316.835	305.560	0	0	0	0	0	0	0	1.487.308
132	Proventos Inativos	14.157.068	14.183.561	14.184.675	14.183.286	14.186.827	0	0	0	0	0	0	0	70.895.117
133	Pensionistas Pensao Morte	2.469.865	2.468.565	2.452.142	2.473.387	2.478.714	0	0	0	0	0	0	0	12.342.672
136	Auxilio Transporte	70.042	68.443	70.231	69.745	69.723	0	0	0	0	0	0	0	348.985
137	Dif. de Subsídio	0	32.318	0	0	0	0	0	0	0	0	0	0	32.318
138	Cargo em Comissao	2.064.779	2.073.866	2.118.296	2.144.012	2.149.707	0	0	0	0	0	0	0	10.550.960
139	Auxilio Transporte Ant	86	0	0	149	64	0	0	0	0	0	0	0	299
140	Função Grat. Magistério	745.050	745.050	750.358	753.775	761.727	0	0	0	0	0	0	0	3.055.860
142	Função Grat. Especial	10.166	8.863	8.863	8.863	8.863	0	0	0	0	0	0	0	45.820
143	Gratíf. de Titulacao	939.097	942.068	944.118	948.137	955.334	0	0	0	0	0	0	0	4.728.253
144	Gratíf. Tempo Integral	73.696	73.538	74.244	72.943	72.541	0	0	0	0	0	0	0	366.961
145	Gratíf. Comissao Trabalho	109.205	106.920	104.203	110.550	113.555	0	0	0	0	0	0	0	544.333
146	Gratíf. Incremento	0	0	0	0	0	0	0	0	0	0	0	0	0
147	Gratíf. Produtividade	0	0	0	0	0	0	0	0	0	0	0	0	0
148	Gratíf. Regencia de Classe	16.454	16.601	15.589	15.887	17.150	0	0	0	0	0	0	0	81.881
149	Gratíf. Universitario	22.874	22.874	22.874	22.874	23.082	0	0	0	0	0	0	0	114.878
150	Gratíf. Especial s/CC	2.421.749	2.419.188	2.426.881	2.448.454	2.436.270	0	0	0	0	0	0	0	12.152.841
151	Dif. Comissão de Trabalho	22.815	7.800	4.593	25.355	11.510	0	0	0	0	0	0	0	72.873
152	Dif. de Func. Grat. Magisterio	0	495	3.395	4.200	7.060	0	0	0	0	0	0	0	15.950
153	Auxilio Doença	15.534	15.534	15.534	16.836	16.007	0	0	0	0	0	0	0	79.444
155	Cargo em Comissão - Média Aritimética	139.405	139.405	139.405	139.405	139.405	0	0	0	0	0	0	0	697.025

2023-6934-3A81-0E84
 Aracaju, 14 de maio de 2023.
 Assinada por: [Assinatura]





EVOLUÇÃO DA FOLHA DE PAGAMENTO DA PREFEITURA DE ARACAJU

Conta	Descrição da Conta	EXERCÍCIO DE 2023													TOTAL	
		JANEIRO	FEVEREIRO	MARÇO	ABRIL	MAIO	JUNHO	JULHO	AGOSTO	SETEMBRO	OUTUBRO	NOVEMBRO	13º 2º Parc.	DEZEMBRO		
156	Dif. de Salario Família	565	598	0	120	419	0	0	0	0	0	0	0	0	0	1.001
158	13º Salario Proporcional	11.232	33.294	103.475	116.174	120.757	0	0	0	0	0	0	0	0	0	384.632
159	13º Salario Exer Ant	10.434	1.325	0	4.450	2.416	0	0	0	0	0	0	0	0	0	18.625
160	Gratíf. Especial s/CCE	1.796.868	1.807.582	1.878.669	1.918.286	1.934.917	0	0	0	0	0	0	0	0	0	9.336.222
162	Gratíf. Incorporada	0	0	0	0	0	0	0	0	0	0	0	0	0	0	0
163	Gratíf. Especial	17.483	17.483	17.483	16.696	16.983	0	0	0	0	0	0	0	0	0	86.027
165	Auxilio Creche	0	0	0	0	0	0	0	0	0	0	0	0	0	0	0
166	Gratíf. de Funcao	1.903	1.903	1.903	1.903	1.903	0	0	0	0	0	0	0	0	0	9.013
168	Gratíf. de Atividade	1.381	1.381	1.381	1.381	1.381	0	0	0	0	0	0	0	0	0	6.004
172	Comissão de Substituição	38.269	32.200	33.072	28.051	27.472	0	0	0	0	0	0	0	0	0	159.263
173	Dedicacao Exclusiva	250.706	249.620	250.302	249.439	255.023	0	0	0	0	0	0	0	0	0	1.255.090
174	Gratíf. Ativ. Tec. Pedag.	15.407	14.850	15.467	14.733	15.371	0	0	0	0	0	0	0	0	0	75.927
176	Gratíf. Tempo Integral Incorporada	1.016.344	1.017.116	1.025.875	1.030.231	1.033.381	0	0	0	0	0	0	0	0	0	5.122.446
177	Indenizacao de Férias	0	0	0	0	0	0	0	0	0	0	0	0	0	0	0
178	1/3 de Férias Indenização	0	0	0	0	0	0	0	0	0	0	0	0	0	0	0
179	Restituicao de Atrasos	2.490	272	246	0	2.342	0	0	0	0	0	0	0	0	0	5.049
180	Restituicao de Faltas	197	0	1.643	437	145	0	0	0	0	0	0	0	0	0	2.321
181	Gratificação de Desempenho	253.586	254.526	254.526	256.470	256.470	0	0	0	0	0	0	0	0	0	1.275.077
182	Anuenio	0	0	0	0	0	0	0	0	0	0	0	0	0	0	0
183	Cargo em Comissão Especial	155.462	149.979	146.292	147.329	146.019	0	0	0	0	0	0	0	0	0	745.081
186	Vantagem Pessoal	0	0	0	0	0	0	0	0	0	0	0	0	0	0	0
188	Restituição de suspensão	0	0	0	0	0	0	0	0	0	0	0	0	0	0	0
189	Complemento Salarial mês Anterior	0	176.135	1.172	0	0	0	0	0	0	0	0	0	0	0	177.307
190	Complemento Salarial	141.139	140.499	139.602	137.050	143.960	0	0	0	0	0	0	0	0	0	702.150
191	Gratíf. Majoração	0	0	0	0	0	0	0	0	0	0	0	0	0	0	0
194	Dif.Trienio	0	0	0	0	1.001	0	0	0	0	0	0	0	0	0	1.001
195	Sentença Judicial	1.024	1.024	1,024	1,024	1,024	0	0	0	0	0	0	0	0	0	5.112
196	Dif. 13. Salario	43.213	5.254	222	0	0	0	0	0	0	0	0	0	0	0	48.690
197	Dif. Exercicios Anteriores	0	0	0	0	0	0	0	0	0	0	0	0	0	0	0
198	Dif. Gratificação	14.290	16.041	12.601	10.566	16.434	0	0	0	0	0	0	0	0	0	69.932
199	Dif. CC	134.805	30.774	127.813	14.876	23.887	0	0	0	0	0	0	0	0	0	322.956
200	Dif. de Substituição	0	3.248	0	4.267	0	0	0	0	0	0	0	0	0	0	7.515
201	Dif. Vencimento	88.546	32.872	39.096	11.110	220.339	0	0	0	0	0	0	0	0	0	301.862
202	Dif. De Pensão Alimentica	306	99	99	99	99	0	0	0	0	0	0	0	0	0	1.202
203	Dif. Pensao P/ Falecimento	16.629	671	13.402	15.602	37.058	0	0	0	0	0	0	0	0	0	83.662
205	Restituição Contrb. Sindical	0	0	0	0	0	0	0	0	0	0	0	0	0	0	0
206	Adicional Insalubridade Anterior	1.772	82.413	67.810	11.415	103.835	0	0	0	0	0	0	0	0	0	165.844
208	Gratíf. Esp. Seg. Pública	0	0	0	0	0	0	0	0	0	0	0	0	0	0	0
210	Dif. de Proventos	3.288	0	0	0	150	0	0	0	0	0	0	0	0	0	3.438
212	Dif Adicional Noturno	0	0	0	0	0	0	0	0	0	0	0	0	0	0	0
214	Auxílio Alimentação	282.426	315.876	306.442	308.583	301.504	0	0	0	0	0	0	0	0	0	1.504.831
216	Abono Permanente	289.714	300.484	301.138	307.307	312.600	0	0	0	0	0	0	0	0	0	1.510.743
218	Prêmio por Assiduidade - Emsurb	6.944	2.170	4.340	6.076	3.960	0	0	0	0	0	0	0	0	0	23.490
219	Gratíf. Nível Técnico	1.363	1,363	1,363	1,363	1,363	0	0	0	0	0	0	0	0	0	6.813
220	Gratíf. Nivel Universitário - EMSURB	2.492	2,492	2,492	2,492	2,503	0	0	0	0	0	0	0	0	0	12.471
221	Auxílio Alimentação Anterior	12.692	11.495	12.084	10.982	18.758	0	0	0	0	0	0	0	0	0	65.911

6E23-693F-3A81-0E84



EVOLUÇÃO DA FOLHA DE PAGAMENTO DA PREFEITURA DE ARACAJU

Conta	Descrição da Conta	EXERCÍCIO DE 2023												TOTAL	
		JANEIRO	FEVEREIRO	MARÇO	ABRIL	MAIO	JUNHO	JULHO	AGOSTO	SETEMBRO	OUTUBRO	NOVEMBRO	13º 2º Parc.		DEZEMBRO
222	Restituição Ipes Saúde	0	2.958	0	0	0	0	0	0	0	0	0	0	0	2958
223	Quinquênio	8.571	8.792	7.097	7.097	7.168	0	0	0	0	0	0	0	0	38.725
226	Gratíf. Fixa CC	538	538	538	538	538	0	0	0	0	0	0	0	0	2.690
228	Gratíf. Comissao Trabalho II	32.375	34.430	37.153	39.900	44.110	0	0	0	0	0	0	0	0	187.968
229	Gratíf. Irredutibilidade Lei 051/01	244.849	244.849	244.779	244.779	244.410	0	0	0	0	0	0	0	0	1.223.666
233	Bolsa Estagio	301.418	307.746	323.603	330.879	330.109	0	0	0	0	0	0	0	0	1.593.955
238	Restituição Redutor Constitucionl	0	0	0	0	0	0	0	0	0	0	0	0	0	0
239	Gratificação	6.070	6.070	6.070	6.070	6.070	0	0	0	0	0	0	0	0	30.349
240	Adicinal	650	650	650	650	650	0	0	0	0	0	0	0	0	3.250
242	Gratíf. Irred. Ins. Art. 46 - Lei 61/03	4.423	4.423	4.423	4.423	4.423	0	0	0	0	0	0	0	0	22.117
243	Gratíf. Irred. Sal. Art. 43 - Lei 61/03	8.860	8.860	8.860	8.860	8.860	0	0	0	0	0	0	0	0	44.301
245	Gratíf. Fixa CEO	22.400	23.800	23.800	23.800	23.800	0	0	0	0	0	0	0	0	117.800
246	Complemento Prog. Saúde Família - PSF	109.174	108.917	108.809	109.174	108.917	0	0	0	0	0	0	0	0	544.991
247	Complemento Condíc. Espec. de Trabalho	1.259	1.259	1.259	1.091	1.408	0	0	0	0	0	0	0	0	6.275
248	Gratíf. Especial de Trabalho Saúde	46.764	46.142	47.220	46.902	48.202	0	0	0	0	0	0	0	0	235.230
249	Função Gratificada Saúde	454.821	453.555	447.815	447.854	447.180	0	0	0	0	0	0	0	0	2.251.325
250	Complemento de Gratificação	432.069	426.312	422.412	421.655	424.348	0	0	0	0	0	0	0	0	2.126.995
251	Gratíf. Especial de Trabalho Saúde II	48.578	48.476	47.654	47.405	46.648	0	0	0	0	0	0	0	0	238.661
252	Dif. Letras	3.553	17.991	20.977	12.932	115.344	0	0	0	0	0	0	0	0	170.897
253	Complemento do 13º S. Saúde	0	0	0	0	0	0	0	0	0	0	0	0	0	0
255	Aux. Acord. Filho Def/1999 Emsurb	10.416	11.718	10.416	11.718	13.182	0	0	0	0	0	0	0	0	57.450
256	Estabilidade Financeira	605	605	605	605	605	0	0	0	0	0	0	0	0	3.023
264	Grat. Atividade Funcional	0	0	0	0	0	0	0	0	0	0	0	0	0	0
265	Grat.Caráter Pessoal Art.05 Lei 3549/08	664.796	664.430	665.130	662.704	661.286	0	0	0	0	0	0	0	0	3.318.947
266	Grat. Funcional Art.06 Lei 3549/08	31.753	31.717	31.976	31.735	31.735	0	0	0	0	0	0	0	0	158.016
267	Grat. Titulação Fixa Lei 3550/08	77.193	78.308	77.195	77.282	77.282	0	0	0	0	0	0	0	0	387.261
268	Grat. Irred. Insal. Art. 07 Lei 3549/08	1.179	1.179	1.179	1.179	1.179	0	0	0	0	0	0	0	0	5.896
269	Grat. Insalubridade Lei 3549/08	980	980	980	980	980	0	0	0	0	0	0	0	0	4.898
270	Grat. Adicional Art. 05 Lei 078/08	1.839	1.839	1.839	1.839	1.839	0	0	0	0	0	0	0	0	9.293
273	Comp. Piso Salarial Lei Federal 11738/08	59.720	59.720	59.720	59.720	58.489	0	0	0	0	0	0	0	0	297.871
274	Dif. Reajuste Salarial	1.138	0	584	13.596	20.355	0	0	0	0	0	0	0	0	35.673
275	Dif. Comp. Piso Salarial Lei 11738/08	0	0	0	0	0	0	0	0	0	0	0	0	0	0
276	Antecipação Salarial Lei3396/07	0	0	0	0	0	0	0	0	0	0	0	0	0	0
277	Determinação Judicial	751	751	751	751	751	0	0	0	0	0	0	0	0	3.753
279	Comp. Piso Salarial	924.365	1.094.989	1.096.633	1.092.821	1.138.730	0	0	0	0	0	0	0	0	5.047.338
281	Grat. Incremento Anterior	0	0	0	0	0	0	0	0	0	0	0	0	0	0
282	Prêmio de Desempenho Lei 3821/10	0	824.193	776.181	776.181	1.403.175	0	0	0	0	0	0	0	0	3.079.830
283	Prêmio de Desempenho Lei 3821/10 ANT	13.078	794.171	0	0	0	0	0	0	0	0	0	0	0	807.249
284	Gratí Periculosidade Anterior	6.669	1.160	5.124	1.747	3.490	0	0	0	0	0	0	0	0	18.990
285	Indenização	0	0	0	0	0	0	0	0	0	0	0	0	0	0
286	Gratificação de Desempenho Anterior	0	0	0	0	0	0	0	0	0	0	0	0	0	0
287	Dif. Salario Base	18.240	17.323	9.673	10.516	3.859	0	0	0	0	0	0	0	0	59.811
288	Horas Extras 70% - Emsurb	18.147	16.788	16.693	17.571	17.905	0	0	0	0	0	0	0	0	87.104
289	Auxílio - Uniforme GMA	9.900	16.500	38.500	9.900	166.100	0	0	0	0	0	0	0	0	240.900
290	Dif. Gratíf. Tempo Integral	0	0	3.496	1.697	845	0	0	0	0	0	0	0	0	6.037
291	Grat. Especial Ativ.de pregão	26.400	26.400	26.400	27.000	27.000	0	0	0	0	0	0	0	0	133.600
292	Vantagem Pessoal Incorporada Lei 131/14	184.879	185.214	185.214	185.214	185.270	0	0	0	0	0	0	0	0	925.991
294	Vantagem Pessoal Incorporada ant.	0	8	0	0	0	0	0	0	0	0	0	0	0	8
297	Auxilio Uniforme SMTT Lei 4700,15	0	0	0	19.800	57.200	0	0	0	0	0	0	0	0	77.000

693F-BA81-0E84



EVOLUÇÃO DA FOLHA DE PAGAMENTO DA PREFEITURA DE ARACAJU

Conta	Descrição da Conta	EXERCÍCIO DE 2023												TOTAL	
		JANEIRO	FEVEREIRO	MARÇO	ABRIL	MAIO	JUNHO	JULHO	AGOSTO	SETEMBRO	OUTUBRO	NOVEMBRO	13º 2º Parc.		DEZEMBRO
300	Grat. Manut. Praças e Jardins	0	0	0	0	0	0	0	0	0	0	0	0	0	0
301	Grat. Cond. de Veículos em Escala	195	195	195	195	195	0	0	0	0	0	0	0	0	0
302	CC Incorporado	25	25	25	25	25	0	0	0	0	0	0	0	0	0
303	Auxílio Saúde	2.883	2.883	2.883	2.883	3.576	0	0	0	0	0	0	0	0	15.907
305	Restituição Ipês Assistência	0	0	0	0	0	0	0	0	0	0	0	0	0	0
307	Gratíf. Rep. Gabinete	51.542	51.542	51.542	51.542	51.542	0	0	0	0	0	0	0	0	257.708
309	Ampliação de Crga Horaria	0	0	0	0	0	0	0	0	0	0	0	0	0	0
310	Restituição de Previdência	6.301	0	0	0	0	0	0	0	0	0	0	0	0	6.301
312	Restituição Vale Transporte	3.148	333	524	281	283	0	0	0	0	0	0	0	0	4.669
314	Restituição Desc. Indevido	0	892	0	0	812	0	0	0	0	0	0	0	0	1.704
315	Diferença Anterior	0	0	0	0	0	0	0	0	0	0	0	0	0	0
317	Dif. Horas Suplementares	1.126	0	2.762	3.209	10.718	0	0	0	0	0	0	0	0	17.815
321	Dif. Bolsa Estagio	7.859	5.739	1.059	6.187	9.558	0	0	0	0	0	0	0	0	30.401
324	Dif. de Adicional 1/3	507	15.153	5.642	1.692	23.649	0	0	0	0	0	0	0	0	46.642
326	Licença Maternidade	49.836	36.218	38.637	53.731	58.874	0	0	0	0	0	0	0	0	237.996
327	Gratíf. Participação Eventos	19.319	58.834	117.578	67.664	20.814	0	0	0	0	0	0	0	0	284.209
328	Adicional Insal. Art. 46 - Lei 61/03	676.819	688.616	689.909	676.237	678.799	0	0	0	0	0	0	0	0	3.410.981
329	Triênio - LC 61/2003	74.031	74.031	74.031	74.031	73.772	0	0	0	0	0	0	0	0	369.696
330	Titulação - LC 61/2003	59.545	59.545	60.659	60.659	60.659	0	0	0	0	0	0	0	0	301.668
338	Horas Suplementares	20.191	0	10.358	12.891	17.620	0	0	0	0	0	0	0	0	61.060
340	Função Gratificada Especial	122.534	126.616	131.399	131.984	138.918	0	0	0	0	0	0	0	0	651.951
340	Dif.Função Gratificada Especial	0	71	0	0	0	0	0	0	0	0	0	0	0	71
342	Gratíf. Cond. Esp. Trabalho - Emsurb	82.449	85.586	86.781	88.120	87.522	0	0	0	0	0	0	0	0	430.859
343	Vale Alimentação EMSURB	48.244	48.244	48.244	48.244	48.244	0	0	0	0	0	0	0	0	241.919
344	Vale Refeição EMSURB	27.449	27.449	27.449	27.449	27.449	0	0	0	0	0	0	0	0	137.243
349	Grat. Participação Eventos Anterior	0	960	13.800	200	0	0	0	0	0	0	0	0	0	14.960
350	Abono Pecuniário	847	979	0	1.674	0	0	0	0	0	0	0	0	0	3.500
351	Sexta Parte	1.370	1.370	1.370	1.370	1.370	0	0	0	0	0	0	0	0	6.851
353	Grat. Titulação Art.1º Lei 3550/08	922.566	925.295	927.967	929.682	937.115	0	0	0	0	0	0	0	0	4.642.825
354	Gratíf. Partic. Eventos-Campanhas Diurno	10.620	9.900	10.350	10.070	10.080	0	0	0	0	0	0	0	0	51.020
355	Auxílio Protetor Solar	35.506	35.644	35.643	35.744	35.863	0	0	0	0	0	0	0	0	178.400
356	Auxílio Protetor Solar Anterior	0	0	0	600	0	0	0	0	0	0	0	0	0	600
358	Plantão Médico Semana	0	0	0	0	0	0	0	0	0	0	0	0	0	0
360	Gratíf. Partic. Eventos-Campanhas ant	270	975	1.530	1.860	795	0	0	0	0	0	0	0	0	7.840
361	Supervisão Técnica	24.807	24.572	23.540	18.314	18.139	0	0	0	0	0	0	0	0	99.973
363	Gratíf. Partic. Eventos Campanha Noturno	2.175	2.475	6.375	3.525	3.825	0	0	0	0	0	0	0	0	18.875
364	Grat. Ativ. Fiscalização GAF	34.860	22.440	4.320	25.780	0	0	0	0	0	0	0	0	0	87.400
365	Grat. Especial ECA Art.1º Lei 3748/09	67.925	67.925	67.948	67.980	69.567	0	0	0	0	0	0	0	0	241.946
366	Vantagem Carater Pessoal VCP LC 139/14	22.370	22.370	22.370	22.370	22.370	0	0	0	0	0	0	0	0	118.50
368	Restituição INSS	3.417	0	0	766	0	0	0	0	0	0	0	0	0	4.983
369	Auxílio Uniforme ACS/ACE LEI 482/13	3.240	9.720	8.100	6.480	18.360	0	0	0	0	0	0	0	0	55.900
370	Vantagem Pessoal Incorporada LC 153/16	185.947	185.947	185.947	185.947	185.947	0	0	0	0	0	0	0	0	929.837
373	Vantagem Pessoal Incorporada	3.123	3.132	3.122	3.132	3.132	0	0	0	0	0	0	0	0	15.639
374	Compl. Prog. Saúde Família - PSF	13.487	13.487	13.487	13.487	13.487	0	0	0	0	0	0	0	0	67.436
375	Grat. Seg. Urbana- GEAGED	25.971	26.309	26.758	26.983	26.983	0	0	0	0	0	0	0	0	137.005
376	GEA Magistério LC 177/2022	5.243.654	5.261.118	5.350.317	5.376.434	5.424.268	0	0	0	0	0	0	0	0	26.955.790
377	GEA Magistério LC 177/2022 anterior	10.354	6.119	5.658	8.031	3.183	0	0	0	0	0	0	0	0	33.345
378	Vantagem Pessoal Incor	0	0	1.276	1.276	1.279	0	0	0	0	0	0	0	0	3.830
379	Dif. Grat. De Gestão - GEAGED	2.296	0	2.281	3.259	48.014	0	0	0	0	0	0	0	0	55.850
380	Grat. Seg. Urbano GESURB judicial	56	0	0	0	0	0	0	0	0	0	0	0	0	56

BA81-0E84





EVOLUÇÃO DA FOLHA DE PAGAMENTO DA PREFEITURA DE ARACAJU

Conta	Descrição da Conta	EXERCÍCIO DE 2023												TOTAL	
		JANEIRO	FEVEREIRO	MARÇO	ABRIL	MAIO	JUNHO	JULHO	AGOSTO	SETEMBRO	OUTUBRO	NOVEMBRO	13º 2º Parc.		DEZEMBRO
382	Auxílio Óculos	1.985	0	795	800	400	0	0	0	0	0	0	0	0	3680
384	Grat de Gestao Lei 4420/13-GEAGED	171.329	165.853	155.466	181.775	180.005	0	0	0	0	0	0	0	0	854.228
385	Dif. Abono Permanente	25.709	55.046	11.482	46.066	6.859	0	0	0	0	0	0	0	0	145.163
387	Grat Incremento Plantão Dec 4663/13	159.963	4.500	200	0	0	0	0	0	0	0	0	0	0	164.663
389	Grat. Titulação Anterior	28.850	10.736	11.179	8.299	38.490	0	0	0	0	0	0	0	0	97.553
390	Grat de Gestao Lei 4420/13-GEAGED	106.336	106.584	106.584	106.584	106.584	0	0	0	0	0	0	0	0	532.671
391	Auxílio Qualificação LC 152/2016	21.730	21.730	21.730	21.730	21.730	0	0	0	0	0	0	0	0	108.550
392	Vantagem Pessoal Fisco Judicial 11634/17	75.292	75.292	75.292	75.292	75.292	0	0	0	0	0	0	0	0	376.458
400	Subsídios Requisitados	30.237	17.713	17.713	17.713	6.806	0	0	0	0	0	0	0	0	90.281
402	Grat. Tempo Integral Judicial	0	0	0	706	706	0	0	0	0	0	0	0	0	1.413
405	Auxílio Universitário EMSURB	2.031	1.292	1.477	1.477	1.477	0	0	0	0	0	0	0	0	7.754
406	Grat. De Presença art 65 LC 153/16	22.576	22.576	22.576	22.576	22.576	0	0	0	0	0	0	0	0	112.880
407	Comissão Esp. Recursos BID	3.220	3.220	3.220	3.220	3.220	0	0	0	0	0	0	0	0	16.100
408	Função Grtificada da Saúde	7.473	7.473	7.473	7.473	14.014	0	0	0	0	0	0	0	0	43.306
409	Complemento Gratificação	1.291	1.291	1.499	1.291	1.291	0	0	0	0	0	0	0	0	6.662
412	Grat. Titulação Judicial	231	231	231	231	231	0	0	0	0	0	0	0	0	1.156
413	Desempenho Previne Brasil-Port 123/20 SMS	0	378.946	3.090	0	0	0	0	0	0	0	0	0	0	382.036
414	Restituição de Desconto	0	0	0	563	0	0	0	0	0	0	0	0	0	563
415	Campanha VAC-COVID-19 SMS 062/21	3.400	3.525	2.750	2.950	1.750	0	0	0	0	0	0	0	0	14.775
416	Grat. De Insalubridade COVID-19 Anterior	7.331	0	0	4.576	11.307	0	0	0	0	0	0	0	0	23.214
418	Vinculação Vad Usuários SUS - Port 144/21	0	0	0	0	0	0	0	0	0	0	0	0	0	0
420	Grat. Comissão Trabalho III	1.550	1.550	1.550	1.550	1.550	0	0	0	0	0	0	0	0	7.750
422	Vantagem Pessoal Incorporado CC	50.281	52.582	52.582	53.582	52.678	0	0	0	0	0	0	0	0	261.705
423	Proventos Inativos EC 103/19	5.991	5.991	5.991	5.991	5.991	0	0	0	0	0	0	0	0	29.953
424	Pensionistas Pensão por Morte EC 103/19	5.171	5.171	5.171	5.171	5.171	0	0	0	0	0	0	0	0	25.854
425	Grat. Dedicção Ingtegral GDI LC 188/23	0	0	0	24.696	25.014	0	0	0	0	0	0	0	0	49.709
426	Grat. Dedicção Ingtegral GDI LC 188/23 Ant.	0	0	0	13.768	0	0	0	0	0	0	0	0	0	13.768
440	Vantagem Pessoal Incorporado	370.794	373.860	373.860	372.060	372.211	0	0	0	0	0	0	0	0	1.862.785
481	Auxilio Uniforme Anterior	0	0	0	0	1.100	0	0	0	0	0	0	0	0	1.100
482	Auxilio Saúde Anterior	0	0	0	0	773	0	0	0	0	0	0	0	0	773
000	EMURB folha proventos geral	2.080.344	1.839.441	1.832.592	1.739.090	1.787.666	0	0	0	0	0	0	0	0	9.279.133
900	PROVENTOS	75.855.893	77.666.275	76.896.072	79.518.178	82.236.228	0	0	0	0	0	0	0	0	392.172.645
ENCARGOS SOCIAIS	52.503.464	52.239.973	52.148.787	51.856.877	52.211.949	0	0	0	0	0	0	0	0	0	260.961.049
INSS/ DIRETA	2.574.830	2.540.253	2.634.811	2.567.058	2.581.702	0	0	0	0	0	0	0	0	0	12.898.254
IPES SAÚDE/ FINANPREV/ FUNPREV	777.147	776.833	796.486	787.271	790.301	0	0	0	0	0	0	0	0	0	3.928.838
CUSTO EMPRESA VALE TRANSPORTE	349.037	456.121	378.041	456.404	405.818	0	0	0	0	0	0	0	0	0	2.045.921
CONTRIBUIÇÕES SOCIAIS RPPS PATRONAL	27.435.466	27.298.429	27.215.092	27.063.070	27.307.096	0	0	0	0	0	0	0	0	0	136.319.653
CONTRIBUIÇÃO PATRONAL FUNDO FINANCEIRO RPPS	22.296.516	22.089.226	22.048.555	21.895.906	22.045.925	0	0	0	0	0	0	0	0	0	110.976.128
CONTRIBUIÇÃO PREVIDENCIÁRIA	929.532	920.890	924.197	912.831	918.893	0	0	0	0	0	0	0	0	0	4.506.944
FUNDO FINANCEIRO	929.532	920.890	924.197	912.831	918.893	0	0	0	0	0	0	0	0	0	4.506.944
CONTRIBUIÇÃO PREVIDENCIÁRIA SUPLEMENTAR	21.366.984	21.168.336	21.124.357	20.983.075	21.127.032	0	0	0	0	0	0	0	0	0	105.769.284
FUNDO FINANCEIRO	21.366.984	21.168.336	21.124.357	20.983.075	21.127.032	0	0	0	0	0	0	0	0	0	105.769.284
CONTRIBUIÇÃO PATRONAL FUNDO PREVIDENCIÁRIO RPPS	5.138.951	5.209.203	5.166.537	5.167.164	5.261.170	0	0	0	0	0	0	0	0	0	25.943.025
FUNDO PREVIDENCIÁRIO	5.138.951	5.209.203	5.166.537	5.167.164	5.261.170	0	0	0	0	0	0	0	0	0	25.943.025
TOTAL GERAL	128.359.356	129.906.248	129.044.859	131.375.055	134.448.177	0	0	0	0	0	0	0	0	0	653.133.895
COD	FOLHA DE CARGO EM COMISSÃO	6.825.337	6.869.173	6.951.550	7.041.433	7.058.220	0	0	0	0	0	0	0	0	34.745.713
138	Cargo em Comissao	2.064.779	2.073.866	2.118.296	2.144.012	2.149.707	0	0	0	0	0	0	0	0	10.530.860
150	Gratíf. Especial s/CC	2.421.749	2.419.188	2.426.881	2.448.454	2.436.270	0	0	0	0	0	0	0	0	12.252.411
155	Cargo em Comissão - Média Aritimética	139.405	139.405	139.405	139.405	139.405	0	0	0	0	0	0	0	0	697.827
160	Gratíf. Especial s/CCE	1.796.868	1.807.582	1.878.669	1.918.286	1.934.917	0	0	0	0	0	0	0	0	9.386.322
183	Cargo em Comissão Especial	155.462	149.979	146.292	147.329	146.019	0	0	0	0	0	0	0	0	743.881
0	Cargos em Comissão EMURB	247.073	279.153	242.006	243.946	251.902	0	0	0	0	0	0	0	0	1.261.881
% CC X TOTAL PROVENTOS		9,00%	8,84%	9,04%	8,86%	8,58%	#DIV/0!	#DIV/0!	#DIV/0!	#DIV/0!	#DIV/0!	#DIV/0!	#DIV/0!	#DIV/0!	0



81-0E84



DEMONSTRATIVO DA FOLHA SINTÉTICA MAIO/2023
ADMINISTRAÇÃO DIRETA INDIRETA

ÓRGÃO	Ocor.	FOLHA	VALOR R\$	OBRIGAÇÕES PATRONAIS	VALOR	TOTAL
GP	17	PROVENTOS	107.475,26	RPPS PLANO FINANCEIRO 22%	3.748,82	215.653,65
	1	PENSÃO ALIMENTICIA	428,26	RPPS PLANO FINANCEIRO SUPLEMENTAR	86.173,44	
				RPPS PLANO PREVIDENCIÁRIO 22%	0,00	
				IPESSAÚDE	204,48	
				FINANPREV 22%	0,00	
				VALE TRANSPORTE	1.597,35	
				INSS	16.026,04	
	18	TOTAL	107.903,52	TOTAL	107.750,13	
ÓRGÃO	Ocor.	FOLHA	VALOR R\$	OBRIGAÇÕES PATRONAIS	VALOR	TOTAL
GVP	0	PROVENTOS	0,00	RPPS PLANO FINANCEIRO 22%	0,00	0,00
				RPPS PLANO FINANCEIRO SUPLEMENTAR	0,00	
				RPPS PLANO PREVIDENCIÁRIO 22%	0,00	
				FINANPREV 22%	0,00	
				VALE TRANSPORTE	0,00	
				IPESSAÚDE	0,00	
				INSS	0,00	
	0	TOTAL	0,00	TOTAL	0,00	
ÓRGÃO	Ocor.	FOLHA	VALOR R\$	OBRIGAÇÕES PATRONAIS	VALOR	TOTAL
SEGOV	101	PROVENTOS	529.596,66	RPPS PLANO FINANCEIRO 22%	3.366,98	717.885,87
	2	PENSÃO ALIMENTICIA	1.494,04	RPPS PLANO FINANCEIRO SUPLEMENTAR	77.396,13	
	1	ESTAGIÁRIOS	627,00	RPPS PLANO PREVIDENCIÁRIO 22%	3.630,38	
				RPPS FINANPREV 22%	7.274,54	
				IPESSAÚDE	283,99	
				VALE TRANSPORTE	5.283,02	
				INSS	88.933,13	
	104	TOTAL	531.717,70	TOTAL	186.168,17	
ÓRGÃO	Ocor.	FOLHA	VALOR R\$	OBRIGAÇÕES PATRONAIS	VALOR	TOTAL
FUNCAJU PESSOAL A DISPOSIÇÃO	1	PROVENTOS	2.469,69	RPPS PLANO FINANCEIRO 22%	477,88	14.047,83
				RPPS PLANO FINANCEIRO SUPLEMENTAR	10.984,93	
				RPPS PLANO PREVIDENCIÁRIO 22%	0,00	
				IPESSAÚDE	115,33	
				VALE TRANSPORTE	0,00	
	1	TOTAL	2.469,69	TOTAL	11.578,14	
ÓRGÃO	Ocor.	FOLHA	VALOR R\$	OBRIGAÇÕES PATRONAIS	VALOR	TOTAL
TOTAL GERAL DA UNIDADE	123		642.090,91		305.496,44	947.587,35
ÓRGÃO	Ocor.	FOLHA	VALOR R\$	OBRIGAÇÕES PATRONAIS	VALOR	TOTAL
PGM	124	PROVENTOS	1.604.331,57	RPPS PLANO FINANCEIRO 22%	79.460,32	3.731.689,81
	2	PENSÃO ALIMENTICIA	5.722,30	RPPS PLANO FINANCEIRO SUPLEMENTAR	1.826.539,91	
	15	ESTAGIÁRIOS	9.405,00	RPPS PLANO PREVIDENCIÁRIO 22%	145.767,48	
				FINANPREV 22%	2.557,90	
				IPESSAÚDE	1.263,13	
				VALE TRANSPORTE	3.834,14	
				INSS	52.808,06	
	141	TOTAL	1.619.458,87	TOTAL	2.112.230,94	
ÓRGÃO	Ocor.	FOLHA	VALOR R\$	OBRIGAÇÕES PATRONAIS	VALOR	TOTAL
CGM	39	PROVENTOS	166.028,19	RPPS PLANO FINANCEIRO 22%	0,00	203.166,13
	2	ESTAGIARIOS	1.254,00	RPPS PLANO FINANCEIRO SUPLEMENTAR	0,00	
				FINANPREV 22%	569,22	
				IPESSAÚDE	343,49	
				VALE TRANSPORTE	1.827,28	
				INSS	33.143,95	
	41	TOTAL	167.282,19	TOTAL	35.883,94	
VALOR A TRASPORTAR	305		2.428.831,97		2.453.611,32	947.587,35





DEMONSTRATIVO DA FOLHA SINTÉTICA MAIO/2023
ADMINISTRAÇÃO DIRETA INDIRETA

ÓRGÃO	Ocor.	FOLHA	VALOR R\$	OBRIGAÇÕES PATRONAIS	VALOR	TOTAL
SECOM	56	PROVENTOS	260.050,25	RPPS PLANO FINANCEIRO 22%	1.484,50	341.279,42
	4	ESTAGIÁRIOS	2.508,00	RPPS PLANO FINANCEIRO SUPLEMENTAR	34.123,95	
				IPESSAÚDE	0,00	
				VALE TRANSPORTE	1.023,50	
	60	TOTAL	262.558,25	TOTAL	78.721,17	
ÓRGÃO	Ocor.	FOLHA	VALOR R\$	OBRIGAÇÕES PATRONAIS	VALOR	TOTAL
SEMFAS	592	PROVENTOS	2.331.931,38	RPPS PLANO FINANCEIRO 22%	32.700,60	3.890.185,08
	15	PENSÃO ALIMENTICIA	10.057,59	RPPS PLANO FINANCEIRO SUPLEMENTAR	751.682,74	
	47	ESTAGIÁRIOS	26.914,26	RPPS PLANO PREVIDENCIÁRIO 22%	201.827,10	
	94	CONTRATAÇÃO TEMPORARIA	147.473,37	IPESSAÚDE	27.003,37	
	34	CONSELHOS TUTELARES	72.328,83	FINANPREV 22%	0,00	
	4	PENSÃO ALIMENTICIA	1.572,60	INSS FOLHA CONSELHO	15.067,90	
				VALE TRANSPORTE	55.869,39	
			INSS	215.755,95		
	786	TOTAL	2.590.278,03	TOTAL	1.299.907,05	
ÓRGÃO	Ocor.	FOLHA	VALOR R\$	OBRIGAÇÕES PATRONAIS	VALOR	TOTAL
SEMFAZ	148	PROVENTOS	2.133.080,56	RPPS PLANO FINANCEIRO 22%	148.182,68	5.880.881,53
	6	PENSÃO ALIMENTICIA	20.909,23	RPPS PLANO FINANCEIRO SUPLEMENTAR	3.406.248,34	
	54	ESTAGIÁRIOS	31.987,20	RPPS PLANO PREVIDENCIÁRIO 22%	48.147,60	
				FINANPREV 22%	1.216,92	
				FUNPREV BA 22%	458,21	
				IPESSAÚDE	2.231,85	
				VALE TRANSPORTE	12.639,60	
			INSS	75.779,34		
	208	TOTAL	2.185.976,99	TOTAL	3.694.904,54	
ÓRGÃO	Ocor.	FOLHA	VALOR R\$	OBRIGAÇÕES PATRONAIS	VALOR	TOTAL
SEJESP	67	PROVENTOS	246.686,56	RPPS PLANO FINANCEIRO 22%	2.229,98	362.684,86
	2	PENSÃO ALIMENTICIA	366,22	RPPS PLANO FINANCEIRO SUPLEMENTAR	51.260,13	
	15	ESTAGIÁRIOS	8.966,10	RPPS PLANO PREVIDENCIÁRIO 22%	1.332,96	
				IPESSAÚDE	329,88	
				VALE TRANSPORTE	2.193,48	
			INSS	49.319,55		
	84	TOTAL	256.018,88	TOTAL	106.665,98	
ÓRGÃO	Ocor.	FOLHA	VALOR R\$	OBRIGAÇÕES PATRONAIS	VALOR	TOTAL
SEMA	103	PROVENTOS	411.613,03	RPPS PLANO FINANCEIRO 22%	3.930,48	598.387,88
	17	ESTAGIÁRIOS	10.575,00	RPPS PLANO FINANCEIRO SUPLEMENTAR	90.349,24	
				RPPS PLANO PREVIDENCIÁRIO 22%	38.421,48	
				IPESSAÚDE	4.800,20	
				VALE TRANSPORTE	2.579,23	
			INSS	36.119,22		
	120	TOTAL	422.188,03	TOTAL	176.199,85	
ÓRGÃO	Ocor.	FOLHA	VALOR R\$	OBRIGAÇÕES PATRONAIS	VALOR	TOTAL
SETUR	47	PROVENTOS	230.303,64	RPPS PLANO FINANCEIRO 22%	0,00	289.308,22
	1	PENSÃO ALIMENTICIA	1.169,19	RPPS PLANO FINANCEIRO SUPLEMENTAR	0,00	
	7	ESTAGIÁRIOS	4.896,10	RPPS PLANO PREVIDENCIÁRIO 22%	2.677,28	
				IPESSAÚDE	0,00	
				VALE TRANSPORTE	3.869,52	
			INSS	46.392,49		
	55	TOTAL	236.368,93	TOTAL	52.939,29	
VALOR A TRASPORTAR	1.618		8.382.221,08		7.862.949,20	16.245.170,28





DEMONSTRATIVO DA FOLHA SINTÉTICA MAIO/2023
ADMINISTRAÇÃO DIRETA INDIRETA

ÓRGÃO	Ocor.	FOLHA	VALOR R\$	OBRIGAÇÕES PATRONAIS	VALOR	TOTAL
SEMINFRA - EMURB E EMURB PESSOAL A DISPOSIÇÃO	44	PROVENTOS	214.667,86	RPPS PLANO FINANCEIRO 22%	119.058,48	3.842.217,76
	19	ESTAGIÁRIOS	9.745,45	RPPS PLANO FINANCEIRO SUPLEMENTAR	2.736.775,64	
	61	PROVENTOS - EMURB - PESSOAL DISP.	352.233,81	RPPS PLANO PREVIDENCIÁRIO 22%	313,66	
	3	PENSÃO ALIMENTICIA	2.233,85	IPESSAÚDE	13.795,15	
	107	PROVENTOS - EMSURB - PESSOAL DISP.	388.620,43	VALE TRANSPORTE	17.474,05	
	9	PENSÃO ALIMENTICIA	4.773,43	INSS	46.080,49	
	234	TOTAL	972.274,83	TOTAL	2.869.942,93	
ÓRGÃO	Ocor.	FOLHA	VALOR R\$	OBRIGAÇÕES PATRONAIS	VALOR	TOTAL
SEMDEC	72	PROVENTOS	310.527,12	RPPS PLANO FINANCEIRO 22%	6.989,62	541.444,37
	3	PENSÃO ALIMENTICIA	4.070,66	RPPS PLANO FINANCEIRO SUPLEMENTAR	160.669,12	
	19	ESTAGIÁRIOS	10.275,10	RPPS PLANO PREVIDENCIÁRIO 22%	4.679,58	
				FINANPREV 22%	0,00	
				RECIPREV 22%	489,32	
				IPREM-SP	2.685,46	
				IPESSAÚDE	834,70	
				VALE TRANSPORTE	1.247,91	
				INSS	38.975,78	
		94	TOTAL	324.872,88	TOTAL	
ÓRGÃO	Ocor.	FOLHA	VALOR R\$	OBRIGAÇÕES PATRONAIS	VALOR	TOTAL
SEMDEC-GMA	426	PROVENTOS	2.809.776,20	RPPS PLANO FINANCEIRO 22%	66.195,00	4.770.506,88
	52	PENSÃO ALIMENTICIA	50.908,50	RPPS PLANO FINANCEIRO SUPLEMENTAR	1.521.612,41	
				RPPS PLANO PREVIDENCIÁRIO 22%	252.768,68	
				IPESSAÚDE	63.346,07	
				INSS	5.900,02	
	478	TOTAL	2.860.684,70	TOTAL	1.909.822,18	
ÓRGÃO	Ocor.	FOLHA	VALOR R\$	OBRIGAÇÕES PATRONAIS	VALOR	TOTAL
SEMDE	0	PROVENTOS	0,00	RPPS PLANO FINANCEIRO 22%	0,00	0,00
				RPPS PLANO FINANCEIRO SUPLEMENTAR	0,00	
				RPPS PLANO PREVIDENCIÁRIO 22%	0,00	
				IPESSAÚDE	0,00	
				INSS	0,00	
		0	TOTAL	0,00	TOTAL	
ÓRGÃO	Ocor.	FOLHA	VALOR R\$	OBRIGAÇÕES PATRONAIS	VALOR	TOTAL
SEPLOG	216	PROVENTOS	970.922,15	RPPS PLANO FINANCEIRO 22%	22.132,94	1.697.792,89
	2	PENSÃO ALIMENTICIA	3.564,70	RPPS PLANO FINANCEIRO SUPLEMENTAR	508.765,85	
	16	ESTAGIÁRIOS	10.319,38	RPPS PLANO PREVIDENCIÁRIO 22%	16.193,84	
				IPESSAÚDE	2.609,43	
				VALE TRANSPORTE	15.268,50	
				FINANPREV	0,00	
	234	TOTAL	984.806,23	TOTAL	712.986,66	
TOTAL ADMINISTRAÇÃO GERAL	2.658		13.524.859,72		13.572.272,46	27.097.132,18
ÓRGÃO	Ocor.	FOLHA	VALOR R\$	OBRIGAÇÕES PATRONAIS	VALOR	TOTAL
MDE	316	PROVENTOS - MDE	1.845.466,20	RPPS PLANO FINANCEIRO 22% MDE	22.438,14	5.944.606,10
	4	PENSÃO ALIMENTICIA MDE	9.237,58	RPPS PLANO FINANCEIRO 22% ADM GERAL	101.162,62	
	178	PROVENTOS ADM. GERAL	600.204,47	RPPS PLANO FINANCEIRO SUPLEMENTAR MDE	515.781,74	
	16	PENSÃO ALIMENTICIA ADM. GERAL	8.624,93	RPPS PLANO FINANCEIRO SUPLEMENTAR ADM GERAL	2.325.406,75	
	251	ESTAGIÁRIOS	152.666,90	RPPS PLANO PREVIDENCIÁRIO 22% MDE	154.189,66	
			RPPS PLANO PREVIDENCIÁRIO 22% ADM GERAL	2.002,98		





DEMONSTRATIVO DA FOLHA SINTÉTICA MAIO/2023
ADMINISTRAÇÃO DIRETA INDIRETA

ÓRGÃO	Ocor.	FOLHA	VALOR R\$	OBRIGAÇÕES PATRONAIS	VALOR	TOTAL
MDE				FINANPREV / FUNPREV RC MDE 22%	21.729,89	
				IPESSAÚDE MDE	7.141,48	
				IPESSAÚDE ADM. GERAL	15.108,62	
				VALE TRANSPORTE MDE	16.438,48	
				VALE TRANSPORTE ADM GERAL	9.691,31	
				INSS MDE	137.314,35	
	765	TOTAL	2.616.200,08	TOTAL	3.328.406,02	
ÓRGÃO	Ocor.	FOLHA	VALOR R\$	OBRIGAÇÕES PATRONAIS	VALOR	TOTAL
EDUCAÇÃO BÁSICA FUNDEB	1381	PROVENTOS	10.915.472,96	RPPS PLANO FINANCEIRO 22%	116.915,20	
	23	PENSÃO ALIMENTÍCIA	30.621,23	RPPS PLANO FINANCEIRO SUPLEMENTAR	2.687.510,73	
	709	CONTRATAÇÃO TEMPORARIA	3.134.728,46	RPPS PLANO PREVIDENCIÁRIO 22%	2.086.662,54	
				IPREM SP 22%	0,00	
				IPESSAÚDE	94.003,85	
				INSS FUNDEB	722.207,51	
				VALE TRANSPORTE	5.282,47	
	2113	TOTAL	14.080.822,65	TOTAL	5.712.582,30	19.793.404,95
TOTAL GERAL DA UNIDADE	2.878		16.697.022,73		9.040.988,32	25.738.011,05
ÓRGÃO	Ocor.	FOLHA	VALOR R\$	OBRIGAÇÕES PATRONAIS	VALOR	TOTAL
SAÚDE	2684	PROVENTOS	13.439.949,88	RPPS PLANO FINANCEIRO 22%	43.514,84	
	50	PENSÃO ALIMENTÍCIA	39.400,20	RPPS PLANO FINANCEIRO 22% ADM GERAL	46.623,86	
	84	PROVENTOS ADM.GERAL	326.129,48	RPPS PLANO FINANCEIRO SUPLEMENTAR	1.000.267,73	
	6	PENSÃO ALIMENTÍCIA ADM. GERAL	3.122,93	RPPS PLANO FINANCEIRO SUPLEMENTAR ADM GERAL	1.071.734,21	
	53	ESTAGIÁRIOS	32.583,10	RPPS PLANO PREVIDENCIÁRIO 22%	2.147.210,38	
	100	CONTRATAÇÃO TEMPORARIA	2.848.622,59	RPPS PLANO PREVIDENCIÁRIO 22% ADM GERAL	745,60	
	5	PENSÃO ALIMENTÍCIA TEMPORARIA	2.745,90	FINANPREV 22%	8.394,62	
				IPESSAÚDE	149.182,08	
				IPESSAÚDE ADM. GERAL	6.928,34	
				VALE TRANSPORTE	136.653,90	
				VALE TRANSPORTE ADM GERAL	5.303,23	
			INSS	826.841,03		
	2982	TOTAL	16.692.554,08	TOTAL	5.443.399,82	22.135.953,90
TOTAL GERAL DA UNIDADE	2.982		16.692.554,08		5.443.399,82	22.135.953,90
TOTAL PESSOAL DA SMS E SME	5.860		33.389.576,81		14.484.388,14	47.873.964,95
FOLHA ADM.DIRETA	8.518		46.914.436,53		28.056.660,60	74.971.097,13
ÓRGÃO	Ocor.	FOLHA	VALOR R\$	OBRIGAÇÕES PATRONAIS	VALOR	TOTAL
FUNCAJU	73	PROVENTOS	199.278,80	RPPS PLANO FINANCEIRO 22%	3.689,50	
	1	PENSÃO ALIMENTÍCIA	1.034,24	RPPS PLANO FINANCEIRO SUPLEMENTAR	84.809,84	
	15	ESTAGIÁRIOS	7.733,00	IPESSAÚDE	380,92	
				INSS	28.965,38	
				VALE TRANSPORTE	3.375,48	
	89	TOTAL	208.046,04	TOTAL	121.221,12	329.267,16
ÓRGÃO	Ocor.	FOLHA	VALOR R\$	OBRIGAÇÕES PATRONAIS	VALOR	TOTAL
FUNDAT	78	PROVENTOS	217.233,24	RPPS PLANO FINANCEIRO 22%	6.627,26	
	2	PENSÃO ALIMENTÍCIA	997,20	RPPS PLANO FINANCEIRO SUPLEMENTAR	152.339,63	
	10	ESTAGIÁRIOS	5.886,15	IPESSAÚDE	673,01	
	8	FUNDAT - PESSOAL A DISPOSIÇÃO	32.960,08	VALE TRANSPORTE	13.248,54	
				INSS	56.909,49	
	98	TOTAL	257.076,67	TOTAL	159.639,90	416.716,57
VALOR A TRASPORTAR	187		465.122,71		280.861,02	745.983,73



DEMONSTRATIVO DA FOLHA SINTÉTICA MAIO/2023
ADMINISTRAÇÃO DIRETA INDIRETA

ÓRGÃO	Ocor.	FOLHA	VALOR R\$	OBRIGAÇÕES PATRONAIS	VALOR	TOTAL
SMIT	65	PROVENTOS ADMINISTRATIVO	298.035,08	RPPS PLANO FINANCEIRO 22%	75.113,26	3.659.067,24
	2	PENSÃO ALIMENTÍCIA ADMINISTRATIVO	1.782,40	RPPS PLANO FINANCEIRO SUPLEMENTAR	1.726.614,86	
	229	PROVENTOS OPERACIONAL	1.340.194,95	RPPS PLANO PREVIDENCIÁRIO 22%	132.229,10	
	12	PENSÃO ALIMENTÍCIA OPERACIONAL	8.290,23	FINANPREV 22%	1.480,14	
	25	ESTAGIÁRIOS ADMINISTRATIVO	14.225,75	IPESSAÚDE	27.677,71	
	22	ESTAGIÁRIOS OPERACIONAL	12.146,75	INSS	21.277,01	
	355	TOTAL	1.674.675,16	TOTAL	1.984.392,08	
ÓRGÃO	Ocor.	FOLHA	VALOR R\$	OBRIGAÇÕES PATRONAIS	VALOR	TOTAL
EMSURB	713	PROVENTOS	1.880.563,59	RPPS PLANO FINANCEIRO 22%	10.282,78	2.794.053,46
	34	PENSÃO ALIMENTÍCIA	18.833,86	RPPS PLANO FINANCEIRO SUPLEMENTAR	236.368,40	
	14	ESTAGIÁRIOS	8.725,50	INSS	517.099,20	
				FGTS	35.809,14	
				FINANPREV 22%	4.252,98	
				IPESSAÚDE	9.595,34	
				VALE TRANSPORTE	72.522,67	
761	TOTAL	1.908.122,95	TOTAL	885.930,51		
ÓRGÃO	Ocor.	FOLHA	VALOR R\$	OBRIGAÇÕES PATRONAIS	VALOR	TOTAL
EMURB	138	PROVENTOS	967.592,74	INSS	285.249,21	2.350.945,17
	65	ESTAGIÁRIOS	38.753,54	IPESSAÚDE	6.305,52	
	126	CLT	717.145,94	FGTS MENSAL	108.994,38	
	18	PENSÃO ALIMENTÍCIA	25.419,90	VALE TRANSPORTE	18.262,10	
	7	A DISPOSICÃO	38.753,54	RESCISÃO TRABALHISTAS	71.174,46	
				FGTS RESCISÃO	72.053,19	
				INSS RESCISÃO	1.240,65	
354	TOTAL	1.787.665,66	TOTAL	563.279,51		
FOLHA ADM.INDIRETA	1.657		5.835.586,48		3.714.463,12	9.550.049,60
TOTAL GERAL ADM. DIR E IND	10.175		52.750.023,01		31.771.123,72	84.521.146,73





DEMONSTRATIVO DA FOLHA SINTÉTICA MAIO/2023
ADMINISTRAÇÃO DIRETA INDIRETA

ÓRGÃO	Ocor.	FOLHA	VALOR R\$	OBRIGAÇÕES PATRONAIS	VALOR	TOTAL	
ARACAJU PREVIDÊNCIA FUNDO FINANCEIRO	2352	PROVENTOS INATIVOS DIVERSOS	9.112.190,31	IPSSAÚDE	157.363,30	24.700.942,18	
	1744	PROVENTOS INATIVOS MAGISTÉRIO	12.725.729,44	IPSSAÚDE	81.497,62		
	424	PROVENTOS INATIVOS SAÚDE	2.400.205,29	IPSSAÚDE	16.883,51		
	29	PROVENTOS INATIVOS SMTT	141.782,54	IPSSAÚDE	2.135,36		
	57	PENSÃO ALIMENTÍCIA - INAT. DIVERSOS	38.850,41				
	17	PENSÃO ALIMENTÍCIA - INAT. MAGISTÉRIO	19.061,80				
	4	PENSÃO ALIMENTÍCIA - INAT. SAÚDE	4.206,90				
	1	PENSÃO ALIMENTÍCIA - INAT. SMTT	1.035,70				
	4628	TOTAL	24.443.062,39	TOTAL	257.879,79		
	Ocor.	FOLHA	VALOR R\$	OBRIGAÇÕES PATRONAIS	VALOR		TOTAL
	650	PROVENTOS PENSÃO DIVERSOS	1.465.309,08	IPSSAÚDE	19.939,31		2.319.074,44
	120	PROVENTOS PENSÃO MAGISTÉRIO	628.774,80	IPSSAÚDE	3.294,26		
	60	PROVENTOS PENSÃO SAÚDE	178.428,24	IPSSAÚDE	1.743,34		
	7	PROVENTOS PENSÃO SMTT	20.674,16	IPSSAÚDE	355,15		
	2	PENSÃO ALIMENTÍCIA	556,10				
839	TOTAL	2.293.742,38	TOTAL	25.332,06			
Ocor.	FOLHA	VALOR R\$	OBRIGAÇÕES PATRONAIS	VALOR	TOTAL		
195	PROVENTOS INATIVOS CMA - FUNCIONARIOS	1.570.261,80	IPSSAÚDE	19.909,72	1.685.695,43		
14	PROVENTOS INATIVOS CMA- VEREADORES	85.883,41	IPSSAÚDE	0,00			
5	PENSÃO ALIMENTÍCIA	9.640,50					
214	TOTAL	1.665.785,71	TOTAL	19.909,72			
Ocor.	FOLHA	VALOR R\$	OBRIGAÇÕES PATRONAIS	VALOR	TOTAL		
17	PROVENTOS PENSÃO CMA VERAORES	94.573,02	IPSSAÚDE	273,48	211.630,10		
26	PROVENTOS PENSÃO CMA	117.057,08	IPSSAÚDE	1.609,12			
43	TOTAL	211.630,10	TOTAL	0,00			
RESUMO	5724		28.614.220,58		303.121,57	28.917.342,15	
PMA INATIVOS	4628		24.443.062,39		257.879,79	24.700.942,18	
PMA PENSÃO	839		2.293.742,38		25.332,06	2.319.074,44	
AJUPREV CMA INATIVOS	214		1.665.785,71		19.909,72	1.685.695,43	
AJUPREV CMA PENSÃO	43		211.630,10		0,00	211.630,10	
ÓRGÃO	Ocor.	FOLHA	VALOR R\$	OBRIGAÇÕES PATRONAIS	VALOR	TOTAL	
ARACAJU PREVIDÊNCIA FUNDO PREVIDENCIÁRIO	28	PROVENTOS INATIVOS CONS.MAGISTÉRIO	117.280,18	IPSSAÚDE	423,44	664.150,65	
	113	PROVENTOS INATIVOS CONS. SAÚDE	542.135,06	IPSSAÚDE	3.966,19		
	1	PENSÃO ALIMENTÍCIA	345,78				
	142	TOTAL	659.761,02	TOTAL	4.389,63		
	Ocor.	FOLHA	VALOR R\$	OBRIGAÇÕES PATRONAIS	VALOR	TOTAL	
	11	PROVENTOS PENSÃO CONS.MAGISTÉRIO	16.643,48	IPSSAÚDE	164,25	127.235,43	
55	PROVENTOS PENSÃO CONS. SAÚDE	103.258,31	IPSSAÚDE	1.045,59			
5	PROVENTOS PENSÃO CONS.DIVERSOS	7.333,64	IPSSAÚDE	216,33			
71	TOTAL	127.235,43	TOTAL				
RESUMO	213		786.996,45		4.389,63	791.386,08	
PMA INATIVOS	142		659.761,02		4.389,63	664.150,65	
PMA PENSÃO	71		127.235,43		0,00	127.235,43	
TOTAL GERAL PREVIDENCIA	5937		29.401.217,03		307.511,20	29.708.728,23	
ÓRGÃO	Ocor.	FOLHA	VALOR R\$	OBRIGAÇÕES PATRONAIS	VALOR	TOTAL	
ARACAJU PREVIDENCIA ÓRGÃO	13	PROVENTOS	80.660,95	RPPS PLANO FINANCEIRO 22%	2.567,52	152.017,23	
	8	ESTAGIÁRIOS	4.326,75	RPPS PLANO FINANCEIRO SUPLEMENTAR 166,96%	63.616,50		
				IPSSAÚDE	518,64		
				VALE TRANSPORTE	326,87		
				INSS	0,00		
21	TOTAL	84.987,70	TOTAL	67.029,53			
TOTAL GERAL PREVIDENCIA	5958		29.486.204,73		374.540,73	29.860.745,46	



DEMONSTRATIVO DA FOLHA SINTÉTICA MAIO/2023
ADMINISTRAÇÃO DIRETA INDIRETA

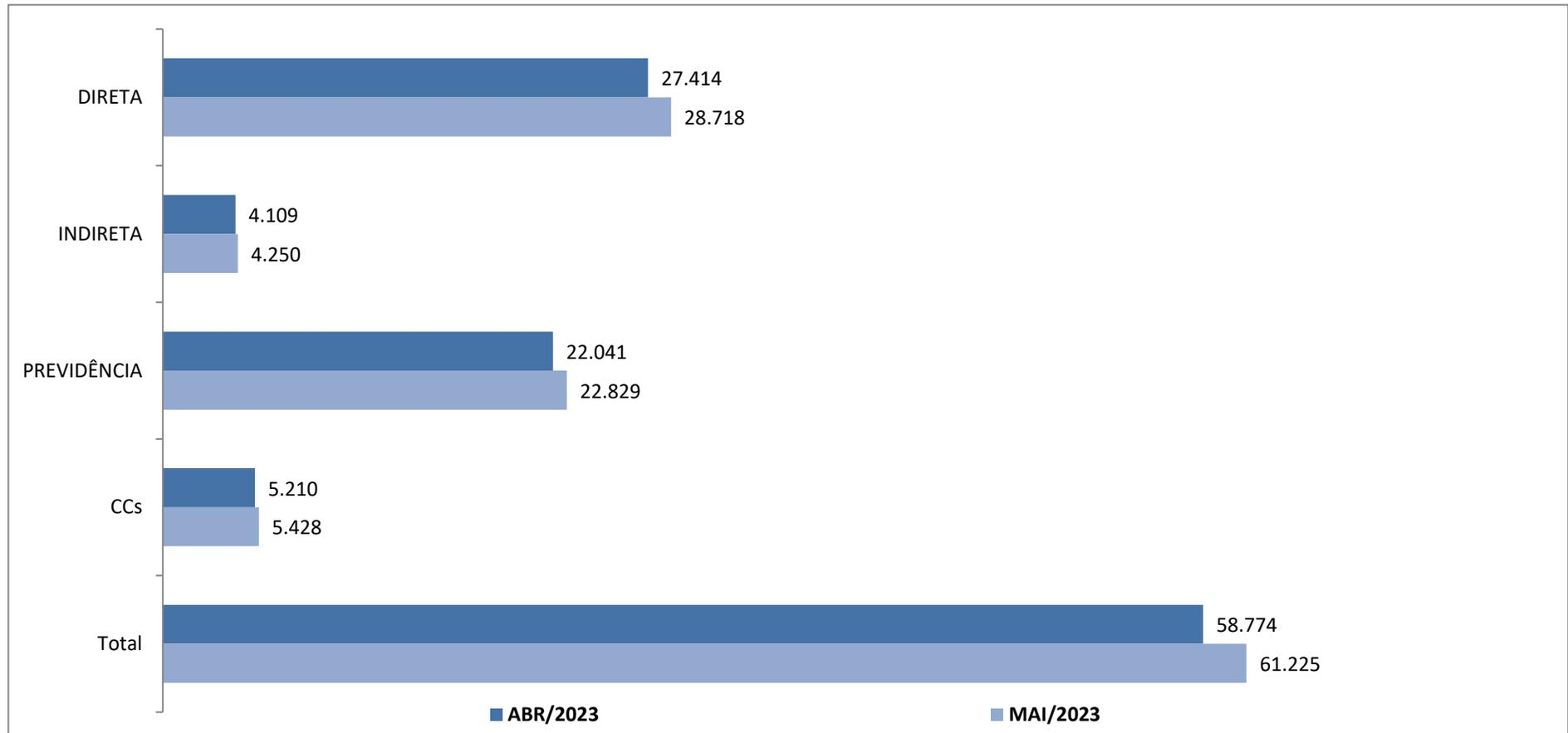
ESPECIFICAÇÃO	Ocor.	PROVENTOS	OBRIGAÇÕES	TOTAL
EXECUTIVO	16.133	82.236.227,74	32.145.664,45	114.381.892,19
DIRETA	8.518	46.914.436,53	28.056.660,60	74.971.097,13
INDIRETA	1.657	5.835.586,48	3.714.463,12	9.550.049,60
PREVIDÊNCIA	5.958	29.486.204,73	374.540,73	29.860.745,46
ESPECIFICAÇÃO	Ocor.	PROVENTOS	OBRIGAÇÕES	TOTAL
EXECUTIVO	100%	100%	100%	100%
DIRETA	53%	57%	87%	66%
INDIRETA	10%	7%	12%	8%
PREVIDÊNCIA	37%	36%	1%	26%

FONTE: SEMFAZ-COGEOF

EMIÇÃO:31/05/2023 11H12



COMPARATIVO DA FOLHA LÍQUIDA MAIO/2023 EM RELAÇÃO A ABRIL/2023 - MI R\$



FONTE: SEMFAZ-COGOEf

EMISSÃO:31/05/2023 11H12



DEMONSTRATIVO DA FOLHA DE PAGAMENTO LÍQUIDA MAIO/2023 - ANEXO I

ÓRGÃOS	FOLHA LIQUIDA																				TOTAL DA FOLHA LIQUIDA
	ESTATUTARIOS		P.ALIMENTÍCA			AGENTES POLÍTICOS E CCS		ADM. INDIRETA			ESTAGIÁRIOS		CT. TEMPORÁRIO		CT. C.TUTELAR		PREVIDÊNCIA				
	CEF	TOTAL	CEF	BB	BANESE	TOTAL	CEF	TOTAL	CEF	BANESE	TOTAL	CEF	TOTAL	CEF	TOTAL	CEF	TOTAL	CEF	BANESE	TOTAL	
SEGOV	45.403,94	45.403,94	1.922,30	0,00	0,00	1.922,30	435.684,39	435.684,39	0,00	0,00	0,00	627,00	627,00	0,00	0,00	0,00	0,00	0,00	0,00	0,00	483.630,63
PGM	834.882,17	834.882,17	5.722,30	0,00	0,00	5.722,30	250.392,54	250.392,54	0,00	0,00	0,00	9.405,00	9.405,00	0,00	0,00	0,00	0,00	0,00	0,00	0,00	1.100.400,01
CGM	0,00	0,00	0,00	0,00	0,00	0,00	132.672,38	132.672,38	0,00	0,00	0,00	1.254,00	1.254,00	0,00	0,00	0,00	0,00	0,00	0,00	0,00	133.926,38
SECOM	7.155,59	7.155,59	0,00	0,00	0,00	0,00	191.737,00	191.737,00	0,00	0,00	0,00	2.508,00	2.508,00	0,00	0,00	0,00	0,00	0,00	0,00	0,00	201.400,59
SEMFAS	1.027.508,45	1.027.508,45	8.737,74	0,00	1.319,77	10.057,51	735.933,68	735.933,68	0,00	0,00	0,00	26.914,26	26.914,26	127.177,83	127.177,83	58.282,59	58.282,59	0,00	0,00	0,00	1.985.876,32
SEMPFAZ	1.119.545,02	1.119.545,02	16.630,00	0,00	4.279,23	20.909,23	312.689,38	312.689,38	0,00	0,00	0,00	31.987,20	31.987,20	0,00	0,00	0,00	0,00	0,00	0,00	0,00	1.485.130,83
SEJESP	13.503,55	13.503,55	366,22	0,00	0,00	366,22	179.081,88	179.081,88	0,00	0,00	0,00	8.966,10	8.966,10	0,00	0,00	0,00	0,00	0,00	0,00	0,00	201.917,75
SEMA	159.572,63	159.572,63	0,00	0,00	0,00	0,00	160.221,28	160.221,28	0,00	0,00	0,00	10.575,00	10.575,00	0,00	0,00	0,00	0,00	0,00	0,00	0,00	330.368,91
SETUR	7.775,88	7.775,88	1.169,19	0,00	0,00	1.169,19	172.112,92	172.112,92	0,00	0,00	0,00	4.896,10	4.896,10	0,00	0,00	0,00	0,00	0,00	0,00	0,00	185.951,09
SEMINFRA	512.230,69	512.230,69	4.182,33	0,00	2.824,95	7.007,28	170.484,01	170.484,01	0,00	0,00	0,00	9.745,45	9.745,45	0,00	0,00	0,00	0,00	0,00	0,00	0,00	699.462,43
SEMDEI	0,00	0,00	0,00	0,00	0,00	0,00	0,00	0,00	0,00	0,00	0,00	0,00	0,00	0,00	0,00	0,00	0,00	0,00	0,00	0,00	0,00
SEMDEC	52.390,15	52.390,15	4.070,66	0,00	0,00	4.070,66	184.811,86	184.811,86	0,00	0,00	0,00	10.275,10	10.275,10	0,00	0,00	0,00	0,00	0,00	0,00	0,00	251.547,77
SEMDEC GMA	2.046.626,04	2.046.626,04	33.706,94	0,00	17.201,56	50.908,50	50.908,50	50.908,50	0,00	0,00	0,00	0,00	0,00	0,00	0,00	0,00	0,00	0,00	0,00	0,00	2.097.534,54
SEMPLOG	168.356,32	168.356,32	1.959,76	0,00	1.604,94	3.564,70	581.671,11	581.671,11	0,00	0,00	0,00	10.319,38	10.319,38	0,00	0,00	0,00	0,00	0,00	0,00	0,00	763.931,51
TOTAL DIRETA	5.994.950,43	5.994.950,43	78.467,44	0,00	27.230,45	105.697,89	3.507.492,43	3.507.492,43	0,00	0,00	0,00	127.472,59	127.472,59	127.177,83	127.177,83	58.282,59	58.282,59	0,00	0,00	0,00	9.921.070,76
FUNCAJU	0,00	0,00	0,00	0,00	0,00	0,00	0,00	0,00	175.345,51	0,00	175.345,51	0,00	0,00	0,00	0,00	0,00	0,00	0,00	0,00	0,00	175.345,51
FUNDAT	0,00	0,00	0,00	0,00	0,00	0,00	0,00	0,00	200.871,78	0,00	200.871,78	0,00	0,00	0,00	0,00	0,00	0,00	0,00	0,00	0,00	200.871,78
EMURB	0,00	0,00	0,00	0,00	0,00	0,00	0,00	0,00	1.160.115,40	0,00	1.160.115,40	0,00	0,00	0,00	0,00	0,00	0,00	0,00	0,00	0,00	1.160.115,40
EMSURB	0,00	0,00	0,00	0,00	0,00	0,00	0,00	0,00	1.513.629,34	0,00	1.513.629,34	0,00	0,00	0,00	0,00	0,00	0,00	0,00	0,00	0,00	1.513.629,34
SMTT	0,00	0,00	0,00	0,00	0,00	0,00	0,00	0,00	1.199.883,62	0,00	1.199.883,62	0,00	0,00	0,00	0,00	0,00	0,00	0,00	0,00	0,00	1.199.883,62
TOTAL INDIRETA	0,00	0,00	0,00	0,00	0,00	0,00	0,00	0,00	4.249.845,65	0,00	4.249.845,65	0,00	0,00	0,00	0,00	0,00	0,00	0,00	0,00	0,00	4.249.845,65
SEMED	1.057.104,90	1.057.104,90	8.955,03	0,00	8.907,48	17.862,51	698.495,16	698.495,16	0,00	0,00	0,00	152.551,40	152.551,40	0,00	0,00	0,00	0,00	0,00	0,00	0,00	1.926.016,97
SEMED ED BÁSICA	7.224.020,22	7.224.020,22	17.808,87	500,00	12.312,36	30.621,23	197.401,47	197.401,47	0,00	0,00	0,00	0,00	0,00	2.603.442,00	2.603.442,00	0,00	0,00	0,00	0,00	0,00	10.055.488,92
SEMED PROJovem	0,00	0,00	0,00	0,00	0,00	0,00	0,00	0,00	0,00	0,00	0,00	0,00	0,00	0,00	0,00	0,00	0,00	0,00	0,00	0,00	0,00
TOTAL SEMED	8.281.125,12	8.281.125,12	26.763,90	500,00	21.219,84	48.483,74	895.896,63	895.896,63	0,00	0,00	0,00	152.551,40	152.551,40	2.603.442,00	2.603.442,00	0,00	0,00	0,00	0,00	0,00	11.981.498,89
SMS	8.767.920,70	8.767.920,70	36.707,08	0,00	8.561,95	45.269,03	1.024.579,34	1.024.579,34	0,00	0,00	0,00	32.354,02	32.354,02	2.373.010,15	2.373.010,15	0,00	0,00	0,00	0,00	0,00	12.243.133,24
TOTAL SMS	8.767.920,70	8.767.920,70	36.707,08	0,00	8.561,95	45.269,03	1.024.579,34	1.024.579,34	0,00	0,00	0,00	32.354,02	32.354,02	2.373.010,15	2.373.010,15	0,00	0,00	0,00	0,00	0,00	12.243.133,24
IPMA SERVIDOR	0,00	0,00	0,00	0,00	0,00	0,00	0,00	0,00	0,00	0,00	0,00	0,00	0,00	0,00	0,00	0,00	0,00	65.630,60	0,00	65.630,60	65.630,60
IPMA GERAL PF	0,00	0,00	0,00	0,00	0,00	0,00	0,00	0,00	0,00	0,00	0,00	0,00	0,00	0,00	0,00	0,00	0,00	10.408.607,25	23.500,20	10.432.107,45	10.432.107,45
IPMA MAGISTÉRIO PF	0,00	0,00	0,00	0,00	0,00	0,00	0,00	0,00	0,00	0,00	0,00	0,00	0,00	0,00	0,00	0,00	0,00	10.350.205,89	20.868,54	10.371.074,43	10.371.074,43
IPMA CMA PF	0,00	0,00	0,00	0,00	0,00	0,00	0,00	0,00	0,00	0,00	0,00	0,00	0,00	0,00	0,00	0,00	0,00	1.327.434,26	0,00	1.327.434,26	1.327.434,26
IPMA PP	0,00	0,00	0,00	0,00	0,00	0,00	0,00	0,00	0,00	0,00	0,00	0,00	0,00	0,00	0,00	0,00	0,00	632.814,06	0,00	632.814,06	632.814,06
TOTAL AJUPREVID	0,00	0,00	0,00	0,00	0,00	0,00	0,00	0,00	0,00	0,00	0,00	0,00	0,00	0,00	0,00	0,00	0,00	22.784.692,06	44.368,74	22.829.060,80	22.829.060,80
TOTAL GERAL	23.043.996,25	23.043.996,25	141.938,42	500,00	57.012,24	199.450,66	5.427.968,40	5.427.968,40	4.249.845,65	0,00	4.249.845,65	312.378,01	312.378,01	5.103.629,98	5.103.629,98	58.282,59	58.282,59	22.784.692,06	44.368,74	22.829.060,80	61.224.612,34

FOLHA LIQUIDA DA PREFEITUA DE MAIO - 2023

ÍNDICE FOLHA DE PAGAMENTO	ESTATUTÁRIOS				AGENTES POLÍTICOS E CCS				ESTAGIOS				PREVIDENCIA			
	% EM RELAÇÃO MÊS ANTERIOR	VL LIQUIDO	%		% EM RELAÇÃO MÊS ANTERIOR	VL LIQUIDO	%		% EM RELAÇÃO MÊS ANTERIOR	VL LIQUIDO	%		% EM RELAÇÃO MÊS ANTERIOR	VL LIQUIDO	%	
ADM. GERAL	5,994.950,43	26,02%		ADM. GERAL	3.507.492,43	64,62%		ADM. GERAL	127.472,59	40,81%		IPMA - ÓRGÃO	65.630,60	0,29%		
EDUCAÇÃO MDE	1.057.104,90	4,59%		EDUCAÇÃO MDE	698.495,16	12,87%		EDUCAÇÃO MDE	152.551,40	48,84%		ADM. GERAL	10.432.107,45	45,70%		
EDUCAÇÃO FUNDEB	7.224.020,22	31,35%		EDUCAÇÃO FUNDEB	197.401,47	3,64%		EDUCAÇÃO FUNDEB	0,00	0,00%		MAGISTÉRIO	10.371.074,43	45,43%		
EDUCAÇÃO PROJovem	0,00	0,00%		EDUCAÇÃO PROJovem	0,00	0,00%		EDUCAÇÃO PROJovem	0,00	0,00%		CMA	1.327.434,26	5,81%		
SAÚDE	8.767.920,70	38,05%		SAÚDE	1.024.579,34	18,88%		SAÚDE	32.354,02	10,36%		CONCURSADOS	632.814,06	2,77%		
TOTAL	5,34%	23.043.996,25	100,00%	TOTAL	4,17%	5.427.968,40	100,00%	TOTAL	1,87%	312.378,01	100,00%	TOTAL	3,57%	22.829.060,80	100,00%	
MÊS ANTERIOR		21.876.721,56		MÊS ANTERIOR		5.210.527,38		MÊS ANTERIOR		306.650,80		MÊS ANTERIOR		22.041.213,97		
ÍNDICE FOLHA DE PAGAMENTO	P. ALIMENTICIA				INDIRETA				TEMPORARIA				FOLHAS			
	% EM RELAÇÃO MÊS ANTERIOR	VL LIQUIDO	%		% EM RELAÇÃO MÊS ANTERIOR	VL LIQUIDO	%		% EM RELAÇÃO MÊS ANTERIOR	VL LIQUIDO	%		% EM RELAÇÃO MÊS ANTERIOR	VL LIQUIDO	%	
ADM. GERAL	105.697,89	52,99%		FUNCAJU	175.345,51	4,13%		ADM. GERAL	185.460,42	3,59%		DIRETA	28.717.737,49	46,91%		
EDUCAÇÃO MDE	17.862,51	8,96%		FUNDAT	200.871,78	4,73%		EDUCAÇÃO MDE	0,00	0,00%		INDIRETA	4.249.845,65	6,94%		
EDUCAÇÃO FUNDEB	30.621,23	15,35%		EMURB	1.160.115,40	27,30%		EDUCAÇÃO FUNDEB	2.603.442,00	50,44%		PREVIDÊNCIA	22.829.060,80	37,29%		
EDUCAÇÃO PROJovem	0,00	0,00%		EMSURB	1.513.629,34	35,62%		EDUCAÇÃO PROJovem	0,00	0,00%		AGENTES POLITICOS E CCS	5.427.968,40	8,87%		
SAÚDE	45.269,03	22,70%		SMTT	1.199.883,62	28,23%		SAÚDE	2.373.010,15	45,97%		TOTAL	4,17%	61.224.612,34	100,00%	
TOTAL	-5,96%	199.450,66	100,00%	TOTAL	3,42%	4.249.845,65	100,00%	TOTAL	2,85%	5.161.912,57	100,00%	MÊS ANTERIOR	58.775.586,89			
MÊS ANTERIOR		212.082,07		MÊS ANTERIOR		4.109.309,72		MÊS ANTERIOR		5.019.081,39						
FONTE: SEMAZ-COGEOF	ÍNDICE	VALOR R\$		ÍNDICE	VALOR R\$			ÍNDICE	VALOR R\$							
	FOLHA LIQUIDA DO MÊS	61.224.612,34		FOLHA LIQUIDA DE MAI 2023	61.224.6											



ESTADO DE SERGIPE
PREFEITURA MUNICIPAL DE ARACAJU

Secretaria Municipal da Fazenda

APURAÇÃO APORTE PLANO FINANCEIRO RPPS

1 - RPPS - RECEITA CONTRIBUIÇÃO - PLANO FINANCEIRO	VALOR R\$	2 - RPPS - DESPESAS PREVIDENCIÁRIAS PLANO FINANCEIRO	VALOR R\$
1.1 - CONTRIBUIÇÃO PREVIDENCIÁRIA NORMAL	1.370.637,48	2.1 - ADMINISTRAÇÃO GERAL FOLHA LIQUIDA	10.432.107,45
1.2 - CONTRIBUIÇÃO PREVIDENCIÁRIA SUPLEMENTAR	21.127.031,95	2.2 - INATIVOS E PENSIONISTAS DO MAGISTÉRIO LIQUIDA	10.371.074,43
1.3 - OUTRAS RECEITAS	0,00	2.3 - INATIVOS E PENSIONISTAS CÂMARA	1.327.434,26
1.4 - SALDO EM CONTA CEF 059.006.491.0 30/05/23	0,00	2.4 - ENCARGOS DA FOLHA	6.102.974,96
TOTAL	22.497.669,43	TOTAL	28.233.591,10

3 - RESULTADO	VALOR R\$
APORTE FINANCEIRO - FOLHA LIQUIDA	-
APORTE FINANCEIRO - ENCARGOS	-
TOTAL	(5.735.921,67)

FONTE: SEMFAZ-COGOEF

EMISSÃO:31/05/2023 11H12

NOTA: AS INFORMAÇÕES ESTÃO NO ANEXO 5 E 7



ATENÇÃO DAfs
Nova alíquota para a Contribuição Patronal Suplementar a partir de Jan/23

DEMONSTRATIVO DAS CONTRIBUIÇÕES RPPS PLANO FINANCEIRO E PREVIDENCIÁRIO-MAIO/2023

ÓRGÃOS	FUNDO FINANCEIRO - FF					TOTAL RPPS FF FUNDO FINANCEIRO (6) = (3+5)	VENCIMENTO PARA PAGAMENTO FOLHA INATIVOS	ÓRGÃOS	FUNDO PREVIDENCIÁRIO FP RPPS		TOTAL RPPS FP FUNDO PREVIDENCIÁRIO (9)=(7+8)	VENCIMENTO PARA PAGAMENTO FOLHA INATIVOS	TOTAL GERAL (10) = (6+9)
	CTA DO FF = CEF AG 059.006.00000491								CTA DO FP = CEF AG 059.006.71.002.5				
	SERVIDOR COD 506 11% (1)	PATRONAL COD 506 22% (2)	TOTAL (3) = (1+2)	BASE CÁLCULO LC 163/2017 (4)	CONTRIBUIÇÃO PREVIDENCIÁRIA SUPLEMENTAR (5) = (4 x 505,71%)			SERVIDOR COD 615 11% (7)	PATRONAL COD 615 22% (8)				
GP	1.874,41	3.748,82	5.623,23	17.040,09	86.173,44	91.796,67	28/05/23	0,00	0,00	0,00	20/06/23	91.796,67	
GVP	0,00	0,00	0,00	0,00	0,00	0,00	28/05/23	0,00	0,00	0,00	20/06/23	0,00	
SEGOV	1.683,49	3.366,98	5.050,47	15.304,45	77.396,13	82.446,60	28/05/23	1.815,19	3.630,38	5.445,57	20/06/23	87.892,17	
FUNCAJU -PESSOAL DISPOSIÇÃO	238,94	477,88	716,82	2.172,18	10.984,93	11.701,75	28/05/23	0,00	0,00	0,00	20/06/23	11.701,75	
PGM	39.730,16	79.460,32	119.190,48	361.183,27	1.826.539,91	1.945.730,39	28/05/23	72.883,74	145.767,48	218.651,22	20/06/23	2.164.381,61	
CGM	0,00	0,00	0,00	0,00	0,00	0,00	28/05/23	0,00	0,00	0,00	20/06/23	0,00	
SECOM	742,25	1.484,50	2.226,75	6.747,73	34.123,95	36.350,70	28/05/23	0,00	0,00	0,00	20/06/23	36.350,70	
SEMFAS	16.350,30	32.700,60	49.050,90	148.639,09	751.682,74	800.733,64	28/05/23	100.913,55	201.827,10	302.740,65	20/06/23	1.103.474,29	
FUNDAT -PES. DISPOSIÇÃO SEMFAS	0,00	0,00	0,00	0,00	0,00	0,00	28/05/23	0,00	0,00	0,00	20/06/23	0,00	
SEMFAZ	74.091,34	148.182,68	222.274,02	673.557,64	3.406.248,34	3.628.522,36	28/05/23	147.673,80	295.347,60	443.021,40	20/06/23	3.707.743,76	
SEJESP	1.114,99	2.229,98	3.344,97	10.136,27	51.260,13	54.605,10	28/05/23	0,00	0,00	0,00	20/06/23	54.605,10	
SEMA	1.965,24	3.930,48	5.895,72	17.865,82	90.349,24	96.244,96	28/05/23	19.210,74	38.421,48	57.632,22	20/06/23	153.877,18	
SETUR	0,00	0,00	0,00	0,00	0,00	0,00	28/05/23	1.338,64	2.677,28	4.015,92	20/06/23	4.015,92	
EMURB PESSOAL DISPOSIÇÃO	0,00	0,00	0,00	0,00	0,00	0,00	28/05/23	0,00	0,00	0,00	20/06/23	0,00	
SEMINFRA	0,00	0,00	0,00	0,00	0,00	0,00	28/05/23	0,00	0,00	0,00	20/06/23	0,00	
EMURB PESSOAL A DISPOSIÇÃO	32.233,08	64.466,16	96.699,24	293.028,00	1.481.871,90	1.578.571,14	28/05/23	0,00	0,00	0,00	20/06/23	1.578.571,14	
EMURB PESSOAL DISPOSIÇÃO	27.296,16	54.592,32	81.888,48	248.146,91	1.254.903,74	1.336.792,22	28/05/23	156,83	313,66	470,49	20/06/23	1.337.262,71	
SEMDEI	0,00	0,00	0,00	0,00	0,00	0,00	28/05/23	0,00	0,00	0,00	20/06/23	0,00	
SEMDEC	3.494,81	6.989,62	10.484,43	31.771,00	160.669,12	171.153,55	28/05/23	2.339,79	4.679,58	7.019,37	20/06/23	178.172,92	
GMA	33.097,50	66.195,00	99.292,50	300.886,36	1.521.612,41	1.620.904,91	28/05/23	126.384,34	252.768,68	379.153,02	20/06/23	2.000.057,93	
SEPLOG	11.066,47	22.132,94	33.199,41	100.604,27	508.765,85	541.965,26	28/05/23	0,00	0,00	0,00	20/06/23	541.965,26	
SUB TOTAL ADM. DIRETA	244.979,14	489.958,28	734.937,42	2.227.083,08	11.262.581,84	11.997.519,26	28/05/23	357.880,02	715.760,04	1.073.640,06	20/06/23	13.071.159,32	
MDE	11.219,07	22.438,14	33.657,21	101.991,55	515.781,47	549.438,68	28/05/23	77.094,83	154.189,66	231.284,49	20/06/23	780.723,17	
MDE - ADM. GERAL	50.581,31	101.162,62	151.743,93	459.830,09	2.325.406,75	2.477.150,68	28/05/23	1.001,49	2.002,98	3.004,47	20/06/23	2.480.155,15	
EDUCAÇÃO BÁSICA FUNDEB	58.457,65	116.915,30	175.372,95	531.433,18	2.687.510,73	2.862.883,68	28/05/23	1.043.331,27	2.086.662,54	3.129.993,81	20/06/23	5.992.877,49	
SUB TOTAL ADM. DIRETA	120.258,03	240.516,06	360.774,09	1.093.254,82	5.528.698,95	5.889.473,04	28/05/23	1.121.427,59	2.242.855,18	3.364.282,77	20/06/23	9.253.755,81	
SMS	21.757,42	43.514,84	65.272,26	197.794,73	1.065.539,99	1.000.267,73	28/05/23	1.073.605,19	2.147.210,38	3.220.815,57	20/06/23	4.286.355,15	
SMS ADM. GERAL	23.311,93	46.623,86	69.935,79	211.926,64	1.071.734,21	1.141.670,00	28/05/23	372,80	745,60	1.118,40	20/06/23	1.142.788,40	
SUB TOTAL ADM. DIRETA	45.069,35	90.138,70	135.208,05	409.721,37	2.072.001,94	2.207.209,99	28/05/23	1.073.977,99	2.147.955,98	3.221.934,97	20/06/23	5.429.143,96	
FUNCAJU	1.844,75	3.689,50	5.534,25	16.770,45	84.809,84	90.344,09	28/05/23	0,00	0,00	0,00	20/06/23	90.344,09	
FUNDAT e FUNDAT PESSOAL A DISP.	3.313,63	6.627,26	9.940,89	30.123,91	152.339,63	162.280,52	28/05/23	0,00	0,00	0,00	20/06/23	162.280,52	
SMTT	37.556,63	75.113,26	112.669,89	341.423,91	1.726.614,86	1.839.284,75	28/05/23	66.149,55	132.299,10	198.448,65	20/06/23	2.037.733,40	
EMURB	5.141,39	10.282,78	15.424,17	46.739,91	236.368,40	251.792,57	28/05/23	0,00	0,00	0,00	20/06/23	251.792,57	
EMURB	0,00	0,00	0,00	0,00	0,00	0,00	28/05/23	0,00	0,00	0,00	20/06/23	0,00	
CMA	0,00	0,00	0,00	0,00	0,00	0,00	28/05/23	0,00	0,00	0,00	20/06/23	0,00	
SUB TOTAL ADM. INDIRECTA	47.856,40	95.712,80	143.569,20	435.058,18	2.200.132,72	2.343.701,92	28/05/23	66.149,55	132.299,10	198.448,65	20/06/23	2.542.701,57	
AJUPREV - ORGAO	1.283,76	2.567,52	3.851,28	12.579,64	63.616,50	67.467,78	28/05/23	0,00	0,00	0,00	20/06/23	67.467,78	
AJUPREV - INATIVOS DIVERSOS	160.062,21	0,00	160.062,21	0,00	0,00	160.062,21	28/05/23	0,00	0,00	0,00	20/06/23	160.062,21	
AJUPREV - INATIVOS MAGISTERIO	60.189,66	0,00	60.189,66	0,00	0,00	60.189,66	28/05/23	0,00	0,00	0,00	20/06/23	60.189,66	
AJUPREV - INATIVOS SAUDE	46.606,25	0,00	46.606,25	0,00	0,00	46.606,25	28/05/23	0,00	0,00	0,00	20/06/23	46.606,25	
AJUPREV - INATIVOS SMTT	676,57	0,00	676,57	0,00	0,00	676,57	28/05/23	0,00	0,00	0,00	20/06/23	676,57	
AJUPREV - PENSÃO FALEC. DIVS.	11.456,75	0,00	11.456,75	0,00	0,00	11.456,75	28/05/23	0,00	0,00	0,00	20/06/23	11.456,75	
AJUPREV - PENSÃO FALEC. SME	1.286,68	0,00	1.286,68	0,00	0,00	1.286,68	28/05/23	0,00	0,00	0,00	20/06/23	1.286,68	
AJUPREV - PENSÃO FALEC. SMS	1.254,88	0,00	1.254,88	0,00	0,00	1.254,88	28/05/23	0,00	0,00	0,00	20/06/23	1.254,88	
AJUPREV - PENSÃO FALEC. SMTT	0,00	0,00	0,00	0,00	0,00	0,00	28/05/23	0,00	0,00	0,00	20/06/23	0,00	
AJUPREV - INATIVOS CMA VER.	705,30	0,00	705,30	0,00	0,00	705,30	28/05/23	0,00	0,00	0,00	20/06/23	705,30	
AJUPREV - INATIVOS CMA FUNC.	31.132,75	0,00	31.132,75	0,00	0,00	31.132,75	28/05/23	0,00	0,00	0,00	20/06/23	31.132,75	
AJUPREV - PENSÃO CMA VER.	1.721,58	0,00	1.721,58	0,00	0,00	1.721,58	28/05/23	0,00	0,00	0,00	20/06/23	1.721,58	
AJUPREV - PENSÃO FALEC. CMA	874,83	0,00	874,83	0,00	0,00	874,83	28/05/23	0,00	0,00	0,00	20/06/23	874,83	
SUB TOTAL	317.251,22	2.567,52	319.818,74	12.579,64	63.616,50	383.435,24	28/05/23	0,00	0,00	0,00	20/06/23	383.435,24	
AJUPREV - INATIVOS SME - CONC.	0,00	0,00	0,00	0,00	0,00	0,00	28/05/23	0,00	0,00	0,00	20/06/23	0,00	
AJUPREV - INATIVOS SMS - CONC.	0,00	0,00	0,00	0,00	0,00	0,00	28/05/23	10.981,64	0,00	10.981,64	20/06/23	10.981,64	
AJUPREV - PENSÃO FALEC. DIVS CONC.	0,00	0,00	0,00	0,00	0,00	0,00	28/05/23	0,00	0,00	0,00	20/06/23	0,00	
AJUPREV - PENSÃO FALEC. SME CONC.	0,00	0,00	0,00	0,00	0,00	0,00	28/05/23	0,00	0,00	0,00	20/06/23	0,00	
AJUPREV - PENSÃO FALEC. SMS CONC.	0,00	0,00	0,00	0,00	0,00	0,00	28/05/23	168,43	0,00	168,43	20/06/23	168,43	
SUB TOTAL	0,00	0,00	0,00	0,00	0,00	0,00	28/05/23	11.150,07	0,00	11.150,07	20/06/23	11.150,07	
TOTAL FUNDO FINANCEIRO	775.414,14	918.893,36	1.694.307,50	4.177.697,09	21.127.031,95	22.821.339,45							
TOTAL GERAL	775.414,14	918.893,36	1.694.307,50	4.177.697,09	21.127.031,95	22.821.339,45							
TOTAL FUNDO PREVIDENCIÁRIO								2.630.585,22	5.261.170,44	7.891.755,66		30.713.095,11	
TOTAL GERAL								2.630.585,22	5.261.170,44	7.902.905,73		30.724.255,11	



DEMONSTRATIVO DA RECEITA DE CONTRIBUIÇÃO DO FUNDO FINANCEIRO

FUNDO FINANCEIRO	EXERCÍCIO/2023													TOTAL	
	JANEIRO	FEVEREIRO	MARÇO	ABRIL	MAIO	JUNHO	JULHO	AGOSTO	SETEMBRO	OUTUBRO	NOVEMBRO	13º	DEZEMBRO		
RPPS - CONTRIBUIÇÃO PATRONAL															
1 - ADMINISTRAÇÃO DIRETA (1.1+1.2+1.3)	835.608,56	819.193,64	825.597,08	814.672,78	820.613,04	0,00	0,00	0,00	0,00	0,00	0,00	0,00	0,00	0,00	4.115.685,10
1.1 - ADMINISTRAÇÃO GERAL	494.345,78	484.783,98	487.413,10	481.836,82	489.958,28	0,00	0,00	0,00	0,00	0,00	0,00	0,00	0,00	0,00	2.438.330,96
GP	4.885,18	3.659,52	3.715,48	3.715,48	3.748,82	0,00	0,00	0,00	0,00	0,00	0,00	0,00	0,00	0,00	19.724,48
GVP	0,00	0,00	0,00	0,00	0,00	0,00	0,00	0,00	0,00	0,00	0,00	0,00	0,00	0,00	0,00
SEGOV	3.917,70	3.917,70	5.888,46	3.306,10	3.366,98	0,00	0,00	0,00	0,00	0,00	0,00	0,00	0,00	0,00	20.396,94
FUNCAJU -PESSOAL DISPOSIÇÃO	463,12	463,12	477,88	477,88	477,88	0,00	0,00	0,00	0,00	0,00	0,00	0,00	0,00	0,00	2.359,88
PGM	79.037,80	79.484,34	79.831,68	79.460,32	79.460,32	0,00	0,00	0,00	0,00	0,00	0,00	0,00	0,00	0,00	397.274,46
CGM	1.388,32	1.915,78	1.402,56	483,50	0,00	0,00	0,00	0,00	0,00	0,00	0,00	0,00	0,00	0,00	5.190,16
SECOM	1.458,68	1.458,68	1.484,50	1.484,50	1.484,50	0,00	0,00	0,00	0,00	0,00	0,00	0,00	0,00	0,00	7.370,86
SEMFAS	33.243,08	33.082,42	34.678,48	33.042,56	32.700,60	0,00	0,00	0,00	0,00	0,00	0,00	0,00	0,00	0,00	166.747,14
FUNDAT -PESSOAL DISPOSIÇÃO SEMFAS	7.680,58	0,00	0,00	0,00	0,00	0,00	0,00	0,00	0,00	0,00	0,00	0,00	0,00	0,00	7.680,58
SEMFAZ	147.702,40	147.702,40	143.507,34	142.273,28	148.182,68	0,00	0,00	0,00	0,00	0,00	0,00	0,00	0,00	0,00	729.368,10
SEJESP	2.178,20	2.178,20	2.229,98	2.229,98	2.229,98	0,00	0,00	0,00	0,00	0,00	0,00	0,00	0,00	0,00	11.046,34
SEMA	3.245,20	3.245,20	3.329,08	3.773,52	3.930,48	0,00	0,00	0,00	0,00	0,00	0,00	0,00	0,00	0,00	17.524,48
SEMICT	0,00	0,00	0,00	0,00	0,00	0,00	0,00	0,00	0,00	0,00	0,00	0,00	0,00	0,00	0,00
EMSURB PESSOAL DISPOSIÇÃO	53.549,94	53.196,90	53.193,42	56.228,80	54.592,32	0,00	0,00	0,00	0,00	0,00	0,00	0,00	0,00	0,00	270.760,38
SEMINFRA	0,00	0,00	0,00	0,00	0,00	0,00	0,00	0,00	0,00	0,00	0,00	0,00	0,00	0,00	0,00
EMURB PESSOAL A DISPOSIÇÃO	63.653,04	64.459,04	66.272,42	64.694,72	64.466,16	0,00	0,00	0,00	0,00	0,00	0,00	0,00	0,00	0,00	323.549,38
SEMDEC	6.453,84	6.453,84	6.989,62	6.989,62	6.989,62	0,00	0,00	0,00	0,00	0,00	0,00	0,00	0,00	0,00	33.876,54
GMA	61.019,90	60.343,38	60.654,18	61.747,26	66.195,00	0,00	0,00	0,00	0,00	0,00	0,00	0,00	0,00	0,00	309.959,72
SEPL0G	24.468,80	23.223,46	23.758,02	21.929,30	22.132,94	0,00	0,00	0,00	0,00	0,00	0,00	0,00	0,00	0,00	115.517,52
1.2 - EDUCAÇÃO	244.510,04	238.188,30	246.236,48	240.396,42	240.516,06	0,00	0,00	0,00	0,00	0,00	0,00	0,00	0,00	0,00	1.209.847,30
MDDE	25.051,48	20.096,02	19.974,12	22.438,14	22.438,14	0,00	0,00	0,00	0,00	0,00	0,00	0,00	0,00	0,00	109.997,90
MDDE - ADM. GERAL	104.739,98	101.847,58	106.772,50	101.142,72	101.162,62	0,00	0,00	0,00	0,00	0,00	0,00	0,00	0,00	0,00	515.666,40
EDUCAÇÃO BASICA FUNDEB	114.718,58	116.244,70	119.489,86	116.815,56	116.915,30	0,00	0,00	0,00	0,00	0,00	0,00	0,00	0,00	0,00	584.184,00
1.3 - SAÚDE	96.752,74	96.221,36	91.947,50	92.439,54	90.138,70	0,00	0,00	0,00	0,00	0,00	0,00	0,00	0,00	0,00	467.499,84
SMS	43.880,44	43.815,82	43.427,60	43.227,02	43.514,84	0,00	0,00	0,00	0,00	0,00	0,00	0,00	0,00	0,00	217.865,72
SMS ADM. GERAL	52.872,30	52.405,54	48.519,90	49.212,52	46.623,86	0,00	0,00	0,00	0,00	0,00	0,00	0,00	0,00	0,00	249.636,12
2 - ADMINISTRAÇÃO INDIRETA	91.357,52	98.886,24	95.874,76	95.432,46	95.712,80	0,00	0,00	0,00	0,00	0,00	0,00	0,00	0,00	0,00	477.268,78
FUNCAJU	4.087,86	4.002,90	4.069,24	4.030,58	3.689,50	0,00	0,00	0,00	0,00	0,00	0,00	0,00	0,00	0,00	19.880,08
FUNDAT	0,00	7.254,76	7.405,26	6.821,76	6.627,26	0,00	0,00	0,00	0,00	0,00	0,00	0,00	0,00	0,00	28.109,94
SMTT	76.986,88	77.345,80	74.117,48	74.297,34	75.113,26	0,00	0,00	0,00	0,00	0,00	0,00	0,00	0,00	0,00	377.860,76
EMSURB	10.282,78	10.282,78	10.282,78	10.282,78	10.282,78	0,00	0,00	0,00	0,00	0,00	0,00	0,00	0,00	0,00	50.414,90
EMURB	0,00	0,00	0,00	0,00	0,00	0,00	0,00	0,00	0,00	0,00	0,00	0,00	0,00	0,00	0,00
CMA	0,00	0,00	0,00	0,00	0,00	0,00	0,00	0,00	0,00	0,00	0,00	0,00	0,00	0,00	0,00
3 - AJUPREVIDÊNCIA	2.565,94	2.810,34	2.725,54	2.725,54	2.567,52	0,00	0,00	0,00	0,00	0,00	0,00	0,00	0,00	0,00	13.398,88
AJUPREV - ORGÃO	2.565,94	2.810,34	2.725,54	2.725,54	2.567,52	0,00	0,00	0,00	0,00	0,00	0,00	0,00	0,00	0,00	13.398,88
AJUPREV - INATIVOS DIVERSOS	0,00	0,00	0,00	0,00	0,00	0,00	0,00	0,00	0,00	0,00	0,00	0,00	0,00	0,00	0,00
AJUPREV - INATIVOS MAGISTÉRIO	0,00	0,00	0,00	0,00	0,00	0,00	0,00	0,00	0,00	0,00	0,00	0,00	0,00	0,00	0,00
AJUPREV - INATIVOS SAÚDE	0,00	0,00	0,00	0,00	0,00	0,00	0,00	0,00	0,00	0,00	0,00	0,00	0,00	0,00	0,00
AJUPREV - INATIVOS SMTT	0,00	0,00	0,00	0,00	0,00	0,00	0,00	0,00	0,00	0,00	0,00	0,00	0,00	0,00	0,00
AJUPREV - PENSÃO FALEC. DIVS.	0,00	0,00	0,00	0,00	0,00	0,00	0,00	0,00	0,00	0,00	0,00	0,00	0,00	0,00	0,00
AJUPREV - PENSÃO FALEC. SME	0,00	0,00	0,00	0,00	0,00	0,00	0,00	0,00	0,00	0,00	0,00	0,00	0,00	0,00	0,00
AJUPREV - PENSÃO FALEC. SMS	0,00	0,00	0,00	0,00	0,00	0,00	0,00	0,00	0,00	0,00	0,00	0,00	0,00	0,00	0,00
AJUPREV - PENSÃO FALEC. SMTT	0,00	0,00	0,00	0,00	0,00	0,00	0,00	0,00	0,00	0,00	0,00	0,00	0,00	0,00	0,00
AJUPREV - INATIVOS VER. CMA	0,00	0,00	0,00	0,00	0,00	0,00	0,00	0,00	0,00	0,00	0,00	0,00	0,00	0,00	0,00
AJUPREV - INATIVOS FUNC.CMA	0,00	0,00	0,00	0,00	0,00	0,00	0,00	0,00	0,00	0,00	0,00	0,00	0,00	0,00	0,00
AJUPREV - PENSÃO VER.CMA	0,00	0,00	0,00	0,00	0,00	0,00	0,00	0,00	0,00	0,00	0,00	0,00	0,00	0,00	0,00
AJUPREV - PENSÃO FALEC. CMA	0,00	0,00	0,00	0,00	0,00	0,00	0,00	0,00	0,00	0,00	0,00	0,00	0,00	0,00	0,00
4 - TOTAL RPPS PATRONAL (1+2 +3)	929.532,02	920.890,22	924.197,38	912.830,78	918.893,36	0,00	0,00	0,00	0,00	0,00	0,00	0,00	0,00	0,00	4.606.343,76
TOTAL GERAL	1.707.790,59	1.694.860,17	1.701.597,33	1.684.099,16	1.694.307,50	0,00	0,00	0,00	0,00	0,00	0,00	0,00	0,00	0,00	8.480.820,00



DEMONSTRATIO DA RECEITA DE CONTRIBUIÇÃO DO FUNDO FINANCEIRO

FUNDO FINANCEIRO	EXERCÍCIO/2023														TOTAL
	JANEIRO	FEVEREIRO	MARÇO	ABRIL	MAIO	JUNHO	JULHO	AGOSTO	SETEMBRO	OUTUBRO	NOVEMBRO	13º	DEZEMBRO		
RPPS - CONTRIBUIÇÃO DOS SERVIDORES															
1 - ADMINISTRAÇÃO DIRETA (1.1+1.2+1.3)	19.207.982,15	18.830.655,34	18.977.849,94	18.726.735,04	18.863.282,72	0,00	0,00	0,00	0,00	0,00	0,00	0,00	0,00	0,00	94.606.505,19
1.1 - ADMINISTRAÇÃO GERAL	11.363.436,65	11.143.641,23	11.204.076,27	11.075.895,35	11.262.581,83	0,00	0,00	0,00	0,00	0,00	0,00	0,00	0,00	0,00	56.049.631,33
GP	112.294,72	84.120,71	85.407,09	85.407,09	86.173,44	0,00	0,00	0,00	0,00	0,00	0,00	0,00	0,00	0,00	453.409,25
GVP	0,00	0,00	0,00	0,00	0,00	0,00	0,00	0,00	0,00	0,00	0,00	0,00	0,00	0,00	0,00
SEGOV	90.055,47	90.055,47	135.356,97	75.996,73	77.396,13	0,00	0,00	0,00	0,00	0,00	0,00	0,00	0,00	0,00	468.860,77
FUNCAJU - PESSOAL DISPOSIÇÃO	10.645,65	10.645,65	10.984,93	10.984,93	10.984,93	0,00	0,00	0,00	0,00	0,00	0,00	0,00	0,00	0,00	54.246,09
PGM	1.816.827,55	1.827.092,05	1.835.076,30	1.826.539,91	1.826.539,91	0,00	0,00	0,00	0,00	0,00	0,00	0,00	0,00	0,00	9.132.076,72
CGM	31.913,08	44.037,68	32.240,38	11.114,14	0,00	0,00	0,00	0,00	0,00	0,00	0,00	0,00	0,00	0,00	119.306,28
SECOM	33.530,39	33.530,39	34.123,95	34.123,95	34.123,95	0,00	0,00	0,00	0,00	0,00	0,00	0,00	0,00	0,00	169.432,63
SEMFAS	764.152,64	760.459,59	797.147,89	759.543,30	751.682,74	0,00	0,00	0,00	0,00	0,00	0,00	0,00	0,00	0,00	3.832.989,16
FUNDAT - PESSOAL DISPOSIÇÃO	176.552,11	0,00	0,00	0,00	0,00	0,00	0,00	0,00	0,00	0,00	0,00	0,00	0,00	0,00	176.552,11
SEMPAZ	3.395.208,24	3.395.208,24	3.298.777,13	3.270.410,03	3.406.248,34	0,00	0,00	0,00	0,00	0,00	0,00	0,00	0,00	0,00	16.765.859,98
SEJESP	50.069,89	50.069,89	51.260,13	51.260,13	51.260,13	0,00	0,00	0,00	0,00	0,00	0,00	0,00	0,00	0,00	253.920,17
SEMA	74.596,83	74.596,83	76.524,95	86.741,20	90.349,24	0,00	0,00	0,00	0,00	0,00	0,00	0,00	0,00	0,00	402.806,05
SEMICT	0,00	0,00	0,00	0,00	0,00	0,00	0,00	0,00	0,00	0,00	0,00	0,00	0,00	0,00	0,00
EMSURB PESSOAL DISPOSIÇÃO	1.230.942,74	1.222.827,47	1.222.747,46	1.292.521,18	1.254.903,74	0,00	0,00	0,00	0,00	0,00	0,00	0,00	0,00	0,00	6.223.942,69
SEMINFRA	0,00	0,00	0,00	0,00	0,00	0,00	0,00	0,00	0,00	0,00	0,00	0,00	0,00	0,00	0,00
EMURB PESSOAL A DISPOSIÇÃO	1.463.180,86	1.481.708,25	1.523.392,06	1.487.125,77	1.481.871,90	0,00	0,00	0,00	0,00	0,00	0,00	0,00	0,00	0,00	7.437.276,94
SEMDEC	148.353,27	148.353,27	160.669,12	160.669,12	160.669,12	0,00	0,00	0,00	0,00	0,00	0,00	0,00	0,00	0,00	778.719,90
GMA	1.402.653,34	1.387.102,30	1.394.246,62	1.419.373,02	1.521.612,41	0,00	0,00	0,00	0,00	0,00	0,00	0,00	0,00	0,00	7.124.987,69
SEPMLOG	562.459,87	533.833,44	546.121,29	504.084,85	508.765,85	0,00	0,00	0,00	0,00	0,00	0,00	0,00	0,00	0,00	2.655.266,30
1.2 - EDUCAÇÃO	5.620.507,82	5.475.191,19	5.660.193,21	5.525.948,82	5.525.948,95	0,00	0,00	0,00	0,00	0,00	0,00	0,00	0,00	0,00	27.810.538,99
MDDE	575.853,80	461.943,58	459.141,44	515.781,47	515.781,47	0,00	0,00	0,00	0,00	0,00	0,00	0,00	0,00	0,00	2.528.500,76
MDDE - ADM. GERAL	2.407.638,89	2.341.151,83	2.454.360,07	2.324.949,30	2.325.406,75	0,00	0,00	0,00	0,00	0,00	0,00	0,00	0,00	0,00	11.853.506,84
EDUCAÇÃO BASICA FUNDEB	2.637.015,13	2.672.095,78	2.746.691,70	2.685.218,05	2.687.510,73	0,00	0,00	0,00	0,00	0,00	0,00	0,00	0,00	0,00	13.428.530,39
1.3 - SAÚDE	2.224.037,68	2.211.822,92	2.113.580,46	2.124.890,87	2.072.001,94	0,00	0,00	0,00	0,00	0,00	0,00	0,00	0,00	0,00	10.746.335,87
SMS	1.008.671,72	1.007.186,30	998.262,34	993.651,63	1.000.267,73	0,00	0,00	0,00	0,00	0,00	0,00	0,00	0,00	0,00	5.008.038,72
SMS ADM. GERAL	1.215.365,96	1.204.636,62	1.115.318,12	1.131.239,24	1.071.734,21	0,00	0,00	0,00	0,00	0,00	0,00	0,00	0,00	0,00	5.738.294,15
2 - ADMINISTRAÇÃO INDIRETA	2.100.018,74	2.273.080,02	2.203.855,71	2.193.688,47	2.200.132,73	0,00	0,00	0,00	0,00	0,00	0,00	0,00	0,00	0,00	10.970.778,67
FUNCAJU	93.966,89	92.013,93	93.538,90	92.650,22	84.809,84	0,00	0,00	0,00	0,00	0,00	0,00	0,00	0,00	0,00	456.976,68
FUNDAT	0,00	166.763,84	170.223,35	156.810,56	152.339,63	0,00	0,00	0,00	0,00	0,00	0,00	0,00	0,00	0,00	646.313,38
SMTT	1.769.683,45	1.777.933,85	1.703.725,06	1.707.859,29	1.726.614,86	0,00	0,00	0,00	0,00	0,00	0,00	0,00	0,00	0,00	8.686.316,51
EMSURB	236.368,40	236.368,40	236.368,40	236.368,40	236.368,40	0,00	0,00	0,00	0,00	0,00	0,00	0,00	0,00	0,00	1.180.844,00
EMURB	0,00	0,00	0,00	0,00	0,00	0,00	0,00	0,00	0,00	0,00	0,00	0,00	0,00	0,00	0,00
CMA	0,00	0,00	0,00	0,00	0,00	0,00	0,00	0,00	0,00	0,00	0,00	0,00	0,00	0,00	0,00
3 - AJUPREVIDÊNCIA	58.982,78	64.600,76	62.651,50	62.651,50	63.616,50	0,00	0,00	0,00	0,00	0,00	0,00	0,00	0,00	0,00	312.508,04
AJUPREV - ORGÃO	58.982,78	64.600,76	62.651,50	62.651,50	63.616,50	0,00	0,00	0,00	0,00	0,00	0,00	0,00	0,00	0,00	312.508,04
4 - TOTAL RPPS SERVIDOR (1+2 +3)	21.366.983,67	21.168.336,12	21.244.357,15	20.983.075,01	21.127.031,95	0,00	0,00	0,00	0,00	0,00	0,00	0,00	0,00	0,00	105.889.783,90

FUNDO FINANCEIRO	EXERCÍCIO/2023														TOTAL
	JANEIRO	FEVEREIRO	MARÇO	ABRIL	MAIO	JUNHO	JULHO	AGOSTO	SETEMBRO	OUTUBRO	NOVEMBRO	13º	DEZEMBRO		
RPPS RECEITAS															
TOTAL GERAL	23.074.774,26	22.863.196,29	22.945.954,48	22.667.174,17	22.821.339,45	0,00	0,00	0,00	0,00	0,00	0,00	0,00	0,00	0,00	114.372.388,84
CONTRIBUIÇÃO DOS SERVIDORES	778.258,57	773.969,95	777.399,95	771.268,38	775.414,14	0,00	0,00	0,00	0,00	0,00	0,00	0,00	0,00	0,00	3.876.310,99
CONTRIBUIÇÃO PATRONAL	929.532,02	920.890,22	924.197,38	912.830,78	918.893,36	0,00	0,00	0,00	0,00	0,00	0,00	0,00	0,00	0,00	4.606.243,76
CONTRIBUIÇÃO PATROBAL SUPLEMENTAR	21.366.983,67	21.168.336,12	21.244.357,15	20.983.075,01	21.127.031,95	0,00	0,00	0,00	0,00	0,00	0,00	0,00	0,00	0,00	105.889.783,90

FONTE: SEMFAZ- COGOF - SEPLOG

ANTI-CORUPÇÃO
 Assinatura e identificação do servidor
 Para fins de identificação
 LVA nº 01/2023
 3A81-0E84





DEMONSTRATIO DAS RECEITAS E DESPESAS DO FUNDO FINANCEIRO PARA APURAÇÃO DO APORTE

APURAÇÃO	EXERCÍCIO/2023													
	JANEIRO	FEVEREIRO	MARÇO	ABRIL	MAIO	JUNHO	JULHO	AGOSTO	SETEMBRO	OUTUBRO	NOVEMBRO	13ª	DEZEMBRO	TOTAL
APORTE FUNDO FINANCEIRO														
TOTAL DAS CONTRIBUIÇÕES	23.074.774,26	22.863.196,29	22.945.954,48	22.667.174,17	22.821.339,45	0,00	0,00	0,00	0,00	0,00	0,00	0,00	0,00	114.372.406,65
CONTRIBUIÇÕES AJUPREVE/ORGÃO	62.831,69	68.816,27	66.739,81	66.739,81	67.467,78	0,00	0,00	0,00	0,00	0,00	0,00	0,00	0,00	332.500,36
CONTRIBUIÇÕES APOSENTADOS E PENSÕES	313.492,56	313.524,84	315.301,26	314.852,99	315.967,46	0,00	0,00	0,00	0,00	0,00	0,00	0,00	0,00	1.573.110,11
TOTAL DO RPPS EXCLUSIVE AJUPREV	22.698.450,01	22.480.855,18	22.563.913,41	22.285.581,37	22.437.904,21	0,00	0,00	0,00	0,00	0,00	0,00	0,00	0,00	112.466.700,18
TOTAL DAS DESPESAS	26.209.299,09	27.260.512,80	26.831.673,11	27.771.696,20	28.540.879,17	0,00	0,00	0,00	0,00	0,00	0,00	0,00	0,00	136.614.060,37
TOTAL DO APORTE	-3.510.849,08	-4.779.657,62	-4.267.759,70	-5.486.114,83	-6.102.974,96	0,00	0,00	0,00	0,00	0,00	0,00	0,00	0,00	-24.147.356,19
VALOR ACRESCIMENTO	0,00	1.268.808,54	-511.897,92	1.218.355,13	616.860,13	0,00	0,00	0,00	0,00	0,00	0,00	0,00	0,00	2.597.125,88
% CRESCIMENTO	0,00%	36,14%	-10,71%	28,55%	11,24%	-100,00%	#DIV/0!	#DIV/0!	#DIV/0!	#DIV/0!	#DIV/0!	#DIV/0!	#DIV/0!	#DIV/0!

FONTE: SEMFAZ-COGEF

EMISSÃO:31/05/2023 11H12

PÁGINA 012



DEMONSTRATIVO DAS DESPESAS DE BENEFÍCIOS PAGOS PELO FUNDO FINANCEIRO DO RPPS SUPLEMENTAR

PLANO FINANCEIRO Despesas com Inativos e Pensão	2018	2019	2020	2021	2022	EXERCÍCIO 2023												TOTAL 2022	TOTAL	
						jan/23	fev/23	mar/23	abr/23	mai/23	jun/23	jul/23	ago/23	set/23	out/23	nov/23	13º			dez/23
ADMINISTRAÇÃO GERAL	99.849.393	108.189.099	112.860.844	127.083.579	141.642.424	10.820.501	11.864.100	11.468.846	11.932.565	12.445.585	0	0	0	0	0	0	0	0	58.531.597	506.514.579
Inativos - Diversos	69.508.716	76.679.557	78.829.077	91.378.579	102.424.291	7.766.983	8.716.136	8.311.551	8.645.030	9.112.190	0	0	0	0	0	0	0	0	42.551.890	358.947.810
Pensões - Diversos	12.866.768	13.016.513	13.989.312	15.588.924	17.074.868	1.273.692	1.363.078	1.363.215	1.439.114	1.465.309	0	0	0	0	0	0	0	0	6.904.408	62.365.908
Inativos - Câmara - Vereadores	1.354.500	1.353.500	1.353.626	1.304.881	1.237.289	1.483.786	1.490.842	1.492.110	1.547.357	1.570.262	0	0	0	0	0	0	0	0	7.584.357	12.950.800
Inativos - Câmara - Funcionários	14.105.535	14.991.002	16.484.352	16.493.092	18.344.357	98.038	98.038	90.441	85.883	85.893	0	0	0	0	0	0	0	0	458.294	62.532.200
Pensões - Câmara - Vereadores	666.565	1.318.948	1.318.948	999.155	1.216.117	98.871	96.874	112.397	116.050	117.057	0	0	0	0	0	0	0	0	541.250	4.844.848
Pensões - Câmara - Funcionários	1.347.309	829.579	885.529	1.318.948	1.345.502	99.131	99.131	99.131	99.131	94.873	0	0	0	0	0	0	0	0	491.397	4.872.700
EDUCAÇÃO	147.900.986	151.502.022	154.392.333	156.367.044	165.590.789	12.789.352	12.804.332	12.775.109	13.156.043	13.354.504	0	0	0	0	0	0	0	0	64.879.340	675.041.700
Inativos - Magistério	143.237.733	146.238.227	148.318.434	149.065.332	157.642.485	12.164.361	12.179.341	12.168.817	12.528.643	12.725.729	0	0	0	0	0	0	0	0	61.766.892	648.626.600
Pensões - Magistério	4.663.253	5.263.795	6.073.899	7.301.712	7.948.304	624.991	624.991	606.292	627.400	628.775	0	0	0	0	0	0	0	0	3.112.448	26.415.100
SAÚDE	20.197.774	23.744.599	26.031.066	27.766.154	30.398.953	2.454.015	2.444.652	2.431.772	2.520.960	2.578.634	0	0	0	0	0	0	0	0	12.430.033	110.169.600
Inativos - Saúde	19.194.700	22.585.433	24.713.030	26.394.547	28.867.760	2.308.711	2.308.711	2.295.831	2.381.396	2.400.205	0	0	0	0	0	0	0	0	11.694.855	104.582.500
Pensões - Saúde	1.003.074	1.159.166	1.318.036	1.371.607	1.531.193	145.304	135.941	135.941	139.564	178.428	0	0	0	0	0	0	0	0	735.178	5.587.000
ADMINISTRAÇÃO INDIRETA	1.305.779	1.598.641	1.824.548	1.838.563	1.894.945	147.431	147.431	156.246	162.109	162.457	0	0	0	0	0	0	0	0	775.673	7.343.200
Inativos - SMTT	1.111.470	1.437.840	1.611.564	1.587.631	1.628.953	127.467	127.467	136.282	141.047	141.783	0	0	0	0	0	0	0	0	674.045	6.422.500
Pensões - SMTT	194.309	160.801	212.984	250.932	265.992	19.964	19.964	19.964	21.061	20.674	0	0	0	0	0	0	0	0	101.628	920.600
TOTAL GERAL	269.253.932	285.034.361	295.108.791	313.055.340	339.527.111	26.211.299	27.260.516	26.831.973	27.771.676	28.541.179	0	0	0	0	0	0	0	0	136.616.643	1.299.069.000

RESULTADO DO RPPS SUPLEMENTAR - PLANO FINANCEIRO

PLANO FINANCEIRO RESULTADO	2018	2019	2020	2021	2022	EXERCÍCIO 2023												TOTAL 2023	TOTAL	
						jan/23	fev/23	mar/23	abr/23	mai/23	jun/23	jul/23	ago/23	set/23	out/23	nov/23	dez/23			jan/24
ADMINISTRAÇÃO GERAL																				
RECEITA	76.856.760	83.208.045	99.070.664	119.344.641	126.915.649	11.363.437	11.143.641	11.204.076	11.075.895	11.262.582	0	0	0	0	0	0	0	0	56.049.631	216.114.400
DESPESA	99.849.393	108.189.099	112.860.844	127.083.579	141.642.424	10.820.501	11.864.100	11.468.846	11.932.565	12.445.585	0	0	0	0	0	0	0	0	58.531.597	266.570.000
RESULTADO	-22.992.633	-24.981.054	-13.790.180	-7.738.938	-14.726.775	542.936	-720.459	-264.770	-856.670	-1.183.003	0	0	0	0	0	0	0	0	-2.481.966	-50.455.600
EDUCAÇÃO																				
RECEITA	49.722.853	46.543.147	49.966.963	57.244.894	66.467.317	5.620.508	5.475.191	5.660.193	5.525.949	5.528.699	0	0	0	0	0	0	0	0	27.810.540	124.076.500
DESPESA	147.900.986	151.502.022	154.392.333	156.367.044	165.590.789	12.789.352	12.804.332	12.775.109	13.156.043	13.354.504	0	0	0	0	0	0	0	0	64.879.340	364.200.300
RESULTADO	-98.178.133	-104.958.875	-104.425.370	-99.122.150	-99.123.472	-7.168.844	-7.329.141	-7.114.916	-7.630.094	-7.825.805	0	0	0	0	0	0	0	0	-37.068.800	-240.123.800
SAÚDE																				
RECEITA	32.905.780	29.109.691	30.059.897	32.056.124	26.732.314	2.224.038	2.211.823	2.113.580	2.124.891	2.072.002	0	0	0	0	0	0	0	0	10.746.334	72.758.800
DESPESA	20.197.774	23.744.599	26.031.066	27.766.154	30.398.953	2.454.015	2.444.652	2.431.772	2.520.960	2.578.634	0	0	0	0	0	0	0	0	12.430.033	56.234.400
RESULTADO	12.708.006	5.365.092	4.028.831	4.289.970	-3.666.639	-229.977	-232.830	-318.192	-396.069	-506.632	0	0	0	0	0	0	0	0	-1.683.699	16.524.400
ADMINISTRAÇÃO INDIRETA																				
RECEITA	14.796.832	14.659.365	17.593.303	23.071.331	24.676.157	2.159.002	2.337.681	2.266.507	2.256.340	2.263.749	0	0	0	0	0	0	0	0	11.283.279	40.402.400
DESPESA	1.305.779	1.598.641	1.824.548	1.838.563	1.894.945	147.431	147.431	156.246	162.109	162.457	0	0	0	0	0	0	0	0	775.673	3.680.000
RESULTADO	13.491.053	13.060.724	15.768.755	21.232.768	22.781.212	2.011.571	2.190.250	2.110.261	2.094.231	2.101.293	0	0	0	0	0	0	0	0	10.507.606	37.052.300
CONSOLIDADO																				
RECEITA	174.282.225	173.520.248	196.690.827	231.716.990	244.791.437	21.366.984	21.168.336	21.244.357	20.983.075	21.127.032	0	0	0	0	0	0	0	0	105.889.784	453.692.200
DESPESA	269.253.932	285.034.361	295.108.791	313.055.340	339.527.111	26.211.299	27.260.516	26.831.973	27.771.676	28.541.179	0	0	0	0	0	0	0	0	136.616.643	690.909.900
RESULTADO	-94.971.707	-111.514.113	-98.417.964	-81.338.350	-94.735.674	-4.844.315	-6.092.180	-5.587.616	-6.788.601	-7.414.147	0	0	0	0	0	0	0	0	-30.726.859	-237.217.700

FONTE: SEMFAS-COGOE

EMIÇÃO: 31/05/2023 11H12

Assinado por: [nome] em [data] no [local]. Para validar a validade da assinatura, clique no link: https://www.aracaju.br/portal/assassinatura/validar-assinatura.htm





DEMONSTRATIO DA RECEITA DE CONTRIBUIÇÃO DO FUNDO PREVIDENCIÁRIO

FUNDO PREVIDENCIÁRIO	EXERCÍCIO/2023														TOTAL
	JANEIRO	FEVEREIRO	MARÇO	ABRIL	MAIO	JUNHO	JULHO	AGOSTO	SETEMBRO	OUTUBRO	NOVEMBRO	13º	DEZEMBRO	TOTAL	
RPPS - CONTRIBUIÇÃO DOS SERVIDORES															
1 - ADMINISTRAÇÃO DIRETA (1.1+1.2+1.3)	2.492.878,79	2.528.353,21	2.506.384,41	2.507.487,44	2.553.285,60	0,00	0,00	0,00	0,00	0,00	0,00	0,00	0,00	12.588.389,25	
1.1 - ADMINISTRAÇÃO GERAL	369.567,97	359.653,85	358.792,29	358.310,71	357.880,02	0,00	0,00	0,00	0,00	0,00	0,00	0,00	0,00	1.804.204,84	
GP	851,12	0,00	0,00	0,00	0,00	0,00	0,00	0,00	0,00	0,00	0,00	0,00	0,00	851,12	
GVP	4.271,41	0,00	0,00	0,00	0,00	0,00	0,00	0,00	0,00	0,00	0,00	0,00	0,00	4.271,41	
SEGOV	0,00	4.271,41	1.784,52	2.001,84	1.815,19	0,00	0,00	0,00	0,00	0,00	0,00	0,00	0,00	9.872,96	
FUNCAJU -PESSOAL DISPOSIÇÃO	71.957,83	0,00	0,00	0,00	0,00	0,00	0,00	0,00	0,00	0,00	0,00	0,00	0,00	71.957,83	
PGM	0,00	71.957,83	74.471,89	74.928,17	72.883,74	0,00	0,00	0,00	0,00	0,00	0,00	0,00	0,00	294.241,63	
CGM	0,00	0,00	0,00	0,00	0,00	0,00	0,00	0,00	0,00	0,00	0,00	0,00	0,00	0,00	
SECOM	99.574,99	0,00	0,00	0,00	0,00	0,00	0,00	0,00	0,00	0,00	0,00	0,00	0,00	99.574,99	
SEMFAS	0,00	100.605,05	99.810,91	99.732,17	100.913,55	0,00	0,00	0,00	0,00	0,00	0,00	0,00	0,00	401.064,58	
FUNDAT - PESSOAL DISPOSIÇÃO SEMFAS	29.068,59	0,00	0,00	0,00	0,00	0,00	0,00	0,00	0,00	0,00	0,00	0,00	0,00	29.068,59	
SEMPAZ	666,48	25.827,71	25.277,49	24.389,31	24.073,80	0,00	0,00	0,00	0,00	0,00	0,00	0,00	0,00	100.234,79	
SEJESP	19.835,52	666,48	666,48	666,48	666,48	0,00	0,00	0,00	0,00	0,00	0,00	0,00	0,00	22.504,44	
SEMA	8.000,35	19.153,92	19.481,40	19.363,07	19.210,74	0,00	0,00	0,00	0,00	0,00	0,00	0,00	0,00	85.204,48	
SEMICT	0,00	1.338,64	1.338,64	1.338,64	1.338,64	0,00	0,00	0,00	0,00	0,00	0,00	0,00	0,00	5.354,56	
SEMINFRA	0,00	0,00	0,00	0,00	0,00	0,00	0,00	0,00	0,00	0,00	0,00	0,00	0,00	0,00	
EMSURB - PESSOAL DISPOSIÇÃO	166,73	156,34	156,34	156,34	156,83	0,00	0,00	0,00	0,00	0,00	0,00	0,00	0,00	792,28	
EMURB PESSOAL A DISPOSIÇÃO	1.543,66	0,00	0,00	0,00	0,00	0,00	0,00	0,00	0,00	0,00	0,00	0,00	0,00	1.543,66	
SEMDEC	125.585,92	2.152,06	2.132,26	2.132,26	2.339,79	0,00	0,00	0,00	0,00	0,00	0,00	0,00	0,00	134.342,29	
GMA	8.045,37	125.479,04	125.491,09	125.505,51	126.384,34	0,00	0,00	0,00	0,00	0,00	0,00	0,00	0,00	510.905,35	
SEPMLOG	0,00	8.045,37	8.181,27	8.096,92	8.096,92	0,00	0,00	0,00	0,00	0,00	0,00	0,00	0,00	32.420,88	
1.2 - EDUCAÇÃO	1.078.672,21	1.082.006,46	1.082.358,86	1.083.771,45	1.121.427,59	0,00	0,00	0,00	0,00	0,00	0,00	0,00	0,00	5.448.236,57	
MDE	70.060,80	71.501,30	70.749,19	67.455,28	77.094,83	0,00	0,00	0,00	0,00	0,00	0,00	0,00	0,00	356.861,40	
MDE - ADM. GERAL	994,69	1.034,29	1.014,49	1.063,99	1.001,49	0,00	0,00	0,00	0,00	0,00	0,00	0,00	0,00	5.109,95	
EDUCAÇÃO BASICA FUNDEB	1.007.616,72	1.009.470,87	1.010.595,18	1.015.252,18	1.043.331,27	0,00	0,00	0,00	0,00	0,00	0,00	0,00	0,00	5.086.269,22	
1.3 - SAÚDE	1.044.638,61	1.086.692,90	1.065.233,26	1.065.405,28	1.073.977,99	0,00	0,00	0,00	0,00	0,00	0,00	0,00	0,00	5.335.945,04	
SMS	1.044.265,81	1.086.320,10	1.064.860,46	1.065.032,48	1.073.605,19	0,00	0,00	0,00	0,00	0,00	0,00	0,00	0,00	5.334.984,84	
SMS ADM. GERAL	372,80	372,80	372,80	372,80	372,80	0,00	0,00	0,00	0,00	0,00	0,00	0,00	0,00	1.564,20	
2 - ADMINISTRAÇÃO INDIRETA	65.804,87	65.581,80	66.217,73	65.428,19	66.149,55	0,00	0,00	0,00	0,00	0,00	0,00	0,00	0,00	325.182,34	
FUNCAJU	0,00	0,00	0,00	0,00	0,00	0,00	0,00	0,00	0,00	0,00	0,00	0,00	0,00	0,00	
FUNDAT	0,00	0,00	0,00	0,00	0,00	0,00	0,00	0,00	0,00	0,00	0,00	0,00	0,00	0,00	
SMTT	65.804,87	65.581,80	66.217,73	65.428,19	66.149,55	0,00	0,00	0,00	0,00	0,00	0,00	0,00	0,00	325.182,34	
EMSURB	0,00	0,00	0,00	0,00	0,00	0,00	0,00	0,00	0,00	0,00	0,00	0,00	0,00	0,00	
EMURB	0,00	0,00	0,00	0,00	0,00	0,00	0,00	0,00	0,00	0,00	0,00	0,00	0,00	0,00	
GMA	0,00	0,00	0,00	0,00	0,00	0,00	0,00	0,00	0,00	0,00	0,00	0,00	0,00	0,00	
3 - AJUPREVIDÊNCIA	10.791,65	10.666,44	10.666,44	10.666,44	11.150,07	0,00	0,00	0,00	0,00	0,00	0,00	0,00	0,00	53.998,99	
AJUPREV - INATIVOS SME - CONC.	0,00	0,00	0,00	0,00	0,00	0,00	0,00	0,00	0,00	0,00	0,00	0,00	0,00	0,00	
AJUPREV - INATIVOS SMS - CONC,	10.623,22	10.498,01	10.498,01	10.498,01	10.981,64	0,00	0,00	0,00	0,00	0,00	0,00	0,00	0,00	53.998,99	
AJUPREV - PENSÃO FALEC. DIVS CONC.	0,00	0,00	0,00	0,00	0,00	0,00	0,00	0,00	0,00	0,00	0,00	0,00	0,00	0,00	
AJUPREV - PENSÃO FALEC. SME CONC.	0,00	0,00	0,00	0,00	0,00	0,00	0,00	0,00	0,00	0,00	0,00	0,00	0,00	0,00	
AJUPREV - PENSÃO FALEC. SMS CONC.	168,43	168,43	168,43	168,43	168,43	0,00	0,00	0,00	0,00	0,00	0,00	0,00	0,00	424,55	
4 -TOTAL RPPS SERVIDOR (1 + 2 +3)	2.569.475,31	2.604.601,45	2.583.268,58	2.583.582,07	2.630.585,22	0,00	0,00	0,00	0,00	0,00	0,00	0,00	0,00	12.971.512,63	

ANTONIO SILVANO DOS SANTOS
 Assessor Municipal de Contabilidade
 CPF: 001.109.969-00
 693F3A81-0E84





DEMONSTRATIVO DA RECEITA DE CONTRIBUIÇÃO DO FUNDO PREVIDENCIÁRIO

FUNDO PREVIDENCIÁRIO	EXERCÍCIO/2023													TOTAL
	JANEIRO	FEVEREIRO	MARÇO	ABRIL	MAIO	JUNHO	JULHO	AGOSTO	SETEMBRO	OUTUBRO	NOVEMBRO	13º	DEZEMBRO	
RPPS - CONTRIBUIÇÃO PATRONAL														
1 - ADMINISTRAÇÃO DIRETA (1.1+1.2+1.3)	2.492.878,79	5.056.706,42	5.012.768,82	5.014.974,88	5.106.571,20	0,00	0,00	0,00	0,00	0,00	0,00	0,00	0,00	22.684.066,84
1.1 - ADMINISTRAÇÃO GERAL	369.567,97	719.307,70	717.584,58	716.621,42	715.760,04	0,00	0,00	0,00	0,00	0,00	0,00	0,00	0,00	3.239.008,44
GP	0,00	0,00	0,00	0,00	0,00	0,00	0,00	0,00	0,00	0,00	0,00	0,00	0,00	0,00
GVP	851,12	0,00	0,00	0,00	0,00	0,00	0,00	0,00	0,00	0,00	0,00	0,00	0,00	851,12
SEGOV	4.271,41	8.542,82	3.569,04	4.003,68	3.630,38	0,00	0,00	0,00	0,00	0,00	0,00	0,00	0,00	24.017,33
FUNCAJU -PESSOAL DISPOSIÇÃO	0,00	0,00	0,00	0,00	0,00	0,00	0,00	0,00	0,00	0,00	0,00	0,00	0,00	0,00
PGM	71.957,83	143.915,66	148.943,78	149.856,34	145.767,48	0,00	0,00	0,00	0,00	0,00	0,00	0,00	0,00	660.441,99
CGM	0,00	0,00	0,00	0,00	0,00	0,00	0,00	0,00	0,00	0,00	0,00	0,00	0,00	0,00
SECOM	0,00	0,00	0,00	0,00	0,00	0,00	0,00	0,00	0,00	0,00	0,00	0,00	0,00	0,00
SEMFAS	99.574,99	201.210,10	199.621,82	199.464,34	201.827,10	0,00	0,00	0,00	0,00	0,00	0,00	0,00	0,00	901.698,85
FUNDAT -PESSOAL DISPOSIÇÃO SEMFAS	0,00	0,00	0,00	0,00	0,00	0,00	0,00	0,00	0,00	0,00	0,00	0,00	0,00	0,00
SEMFAZ	29.068,59	51.655,42	50.554,98	48.778,62	48.147,60	0,00	0,00	0,00	0,00	0,00	0,00	0,00	0,00	228.206,11
SEJESP	666,48	1.332,96	1.332,96	1.332,96	1.332,96	0,00	0,00	0,00	0,00	0,00	0,00	0,00	0,00	5.994,92
SEMA	19.835,52	38.307,84	38.962,80	38.726,14	38.421,48	0,00	0,00	0,00	0,00	0,00	0,00	0,00	0,00	174.254,78
SETUR	8.000,35	2.677,28	2.677,28	2.677,28	2.677,28	0,00	0,00	0,00	0,00	0,00	0,00	0,00	0,00	18.709,77
SEMINFRA	0,00	0,00	0,00	0,00	0,00	0,00	0,00	0,00	0,00	0,00	0,00	0,00	0,00	0,00
EMSUB PESSOAL A DISPOSIÇÃO	166,73	312,68	312,68	312,68	313,66	0,00	0,00	0,00	0,00	0,00	0,00	0,00	0,00	1.584,16
EMURB PESSOAL A DISPOSIÇÃO	0,00	0,00	0,00	0,00	0,00	0,00	0,00	0,00	0,00	0,00	0,00	0,00	0,00	0,00
SEMDEC	1.543,66	4.304,12	4.264,52	4.264,52	4.679,58	0,00	0,00	0,00	0,00	0,00	0,00	0,00	0,00	19.056,40
GMA	125.585,92	250.958,08	250.982,18	251.011,02	252.768,68	0,00	0,00	0,00	0,00	0,00	0,00	0,00	0,00	1.131.305,88
SEPLOG	8.045,37	16.090,74	16.362,54	16.193,84	16.193,84	0,00	0,00	0,00	0,00	0,00	0,00	0,00	0,00	72.886,33
1.2 - EDUCAÇÃO	1.078.672,21	2.164.012,92	2.164.717,72	2.167.542,90	2.242.855,18	0,00	0,00	0,00	0,00	0,00	0,00	0,00	0,00	9.817.806,93
MDE	70.060,80	143.002,60	141.498,38	134.910,56	154.189,66	0,00	0,00	0,00	0,00	0,00	0,00	0,00	0,00	643.662,90
MDE - ADM. GERAL	994,69	2.068,58	2.028,98	2.127,98	2.002,98	0,00	0,00	0,00	0,00	0,00	0,00	0,00	0,00	9.229,11
EDUCAÇÃO BASICA FUNDEB	1.007.616,72	2.018.941,74	2.021.190,36	2.030.504,36	2.086.662,54	0,00	0,00	0,00	0,00	0,00	0,00	0,00	0,00	9.164.915,72
1.3 - SAÚDE	1.044.638,61	2.173.385,80	2.130.466,52	2.130.810,56	2.147.955,98	0,00	0,00	0,00	0,00	0,00	0,00	0,00	0,00	9.627.257,77
SMS	1.044.265,81	2.172.640,20	2.129.720,92	2.130.064,96	2.147.210,38	0,00	0,00	0,00	0,00	0,00	0,00	0,00	0,00	9.623.902,27
SMS ADM. GERAL	372,80	745,60	745,60	745,60	745,60	0,00	0,00	0,00	0,00	0,00	0,00	0,00	0,00	3.356,20
2 - ADMINISTRAÇÃO INDIRETA	197.414,61	131.163,60	132.435,46	130.856,38	132.299,10	0,00	0,00	0,00	0,00	0,00	0,00	0,00	0,00	724.169,55
FUNCAJU	0,00	0,00	0,00	0,00	0,00	0,00	0,00	0,00	0,00	0,00	0,00	0,00	0,00	0,00
FUNDAT	65.804,87	0,00	0,00	0,00	0,00	0,00	0,00	0,00	0,00	0,00	0,00	0,00	0,00	65.804,87
SMTT	131.609,74	131.163,60	132.435,46	130.856,38	132.299,10	0,00	0,00	0,00	0,00	0,00	0,00	0,00	0,00	659.364,28
EMSUB	0,00	0,00	0,00	0,00	0,00	0,00	0,00	0,00	0,00	0,00	0,00	0,00	0,00	0,00
EMURB	0,00	0,00	0,00	0,00	0,00	0,00	0,00	0,00	0,00	0,00	0,00	0,00	0,00	0,00
CMA	0,00	0,00	0,00	0,00	0,00	0,00	0,00	0,00	0,00	0,00	0,00	0,00	0,00	0,00
3 - AJUPREVIDÊNCIA	10.791,65	336,86	21.332,88	21.332,88	22.300,14	0,00	0,00	0,00	0,00	0,00	0,00	0,00	0,00	76.994,21
AJUPREV - INATIVOS SME - CONC.	0,00	0,00	0,00	0,00	0,00	0,00	0,00	0,00	0,00	0,00	0,00	0,00	0,00	0,00
AJUPREV - INATIVOS SMS - CONC.	10.623,22	0,00	20.996,02	20.996,02	21.963,28	0,00	0,00	0,00	0,00	0,00	0,00	0,00	0,00	74.785,54
AJUPREV - PENSÃO FALEC. DIVS CONC.	0,00	0,00	0,00	0,00	0,00	0,00	0,00	0,00	0,00	0,00	0,00	0,00	0,00	0,00
AJUPREV - PENSÃO FALEC. SME CONC.	0,00	0,00	0,00	0,00	0,00	0,00	0,00	0,00	0,00	0,00	0,00	0,00	0,00	0,00
AJUPREV - PENSÃO FALEC. SMS CONC.	168,43	336,86	336,86	336,86	336,86	0,00	0,00	0,00	0,00	0,00	0,00	0,00	0,00	1.516,97
4 -TOTAL RPPS PATRONAL (1+2 +3)	2.701.085,05	5.188.206,88	5.166.537,16	5.167.164,14	5.261.170,44	0,00	0,00	0,00	0,00	0,00	0,00	0,00	0,00	23.484.330,40
TOTAL GERAL	5.270.560,36	7.792.808,33	7.749.805,74	7.750.746,21	7.891.755,66	0,00	0,00	0,00	0,00	0,00	0,00	0,00	0,00	36.455.843,93
FUNDO PREVIDENCIÁRIO	EXERCÍCIO/2023													
RPPS RECEITAS	JANEIRO	FEVEREIRO	MARÇO	ABRIL	MAIO	JUNHO	JULHO	AGOSTO	SETEMBRO	OUTUBRO	NOVEMBRO	13º	DEZEMBRO	TOTAL
TOTAL GERAL	5.270.560,36	7.792.808,33	7.749.805,74	7.750.746,21	7.891.755,66	0,00	0,00	0,00	0,00	0,00	0,00	0,00	0,00	36.455.843,93
CONTRIBUIÇÃO DOS SERVIDORES	2.569.475,31	2.604.601,45	2.583.268,58	2.583.582,07	2.630.585,22	0,00	0,00	0,00	0,00	0,00	0,00	0,00	0,00	12.971.126,63
CONTRIBUIÇÃO PATRONAL	2.701.085,05	5.188.206,88	5.166.537,16	5.167.164,14	5.261.170,44	0,00	0,00	0,00	0,00	0,00	0,00	0,00	0,00	23.484.330,40

ANTONIO SILVA ROCHA
Assessoria Jurídica
Data: 01/11/2023
13:48:30





ESTADO DE SERGIPE
PREFEITURA MUNICIPAL DE ARACAJU

Secretaria Municipal da Fazenda

INSS - ADM.DIRETA - MAIO/2023

CUSTO	BASE DE CALCULO	CONTRIBUIÇÕES				VALORES A DEDUZIR				TOTAL RECOLHER	VALOR DO REPASSE NO SISTEMA CONTABILIS	CONTA MOVIMENTO	
		VALOR EMPREGADO 20%	GILRAT 2,4812	INSS RETIDO	TOTAL	Sal. Família	Sal. Maternidade	Rest. INSS	TOTAL			DÉBITO C/C	CRÉDITO C/C
		EMPRESA + CLT	(A)	(B)	(C)	(D) = (A+B+C)	(E)	(F)	(G)				
CONTROLADORIA GERAL DO MUNICÍPIO	147.429,66	29.485,93	3.658,02	13.457,85	46.601,80	0,00	0,00	0,00	0,00	46.601,80	0,00	006.00000326.4	006.00000442.5
GABINETE DO PREFEITO	71.286,39	14.257,28	1.768,76	4.587,02	20.613,06	0,00	0,00	0,00	0,00	20.613,06	0,00	006.00000326.4	006.00000442.2
SECRETARIA MUN. DA DEFESA SOC.CIDADANIA GMA	26.244,24	5.248,85	651,17	2.204,68	8.104,70	0,00	0,00	0,00	0,00	8.104,70	0,00	006.00000326.4	006.00000442.7
PROCURADORIA GERAL DO MUNICÍPIO	273.339,00	54.667,80	6.782,09	24.002,87	85.452,76	0,00	8.641,83	0,00	8.641,83	76.810,93	0,00	006.00000326.4	006.00000442.7
SECRETARIA MUNICIPAL DA COMUNICAÇÃO SOCIAL	223.334,74	44.666,95	5.541,38	20.680,92	70.889,25	0,00	8.119,11	0,00	8.119,11	62.770,14	0,00	006.00000326.4	006.00000442.8
SECRETARIA MUNICIPAL DA DEFESA SOC.CIDADANIA	173.370,55	34.674,11	4.301,67	15.701,37	54.677,15	0,00	0,00	0,00	0,00	54.677,15	0,00	006.00000326.4	006.00000442.7
SECRETARIA MUNICIPAL DA EDUCAÇÃO FUNDEB	3.238.592,29	647.718,46	80.355,95	322.789,86	1.050.864,27	59,82	5.807,08	0,00	5.866,90	1.044.997,37	0,00	006.00000326.4	006.000672.000.4
SECRETARIA MUNICIPAL DA EDUCAÇÃO MDE	618.021,59	123.604,32	15.334,35	54.971,32	193.909,99	299,10	1.325,22	0,00	1.624,32	192.285,67	0,00	006.00000326.4	006.00000489.9
SECRETARIA MUNICIPAL DA FAMÍLIA E DA A. SOCIAL	994.067,57	198.813,51	24.664,80	85.102,97	308.581,28	2.392,80	5.329,56	0,00	7.722,36	300.858,92	0,00	006.00000326.4	006.00000442.3
SECRETARIA MUNICIPAL DA FAZENDA	337.344,79	67.468,96	8.370,20	30.864,42	106.703,58	59,82	0,00	0,00	59,82	106.643,76	0,00	006.00000326.4	006.00000498.8
SECRETARIA MUNICIPAL DO TURISMO	206.627,33	41.325,47	5.126,84	18.975,14	65.427,45	59,82	0,00	0,00	59,82	65.367,63	0,00	006.00000326.4	006.00000442.0
SECRETARIA MUNICIPAL DE INFRAESTRUTURA	204.973,43	40.994,69	5.085,80	19.061,27	65.141,76	0,00	0,00	0,00	0,00	65.141,76	0,00	006.00000326.4	006.00000442.0
SECRETARIA MUNICIPAL DA J. E DO ESPORTE E LAZER	219.381,32	43.876,26	5.443,29	19.912,67	69.232,22	0,00	0,00	0,00	0,00	69.232,22	0,00	006.00000326.4	006.00000442.6
SECRETARIA MUNICIPAL DA SAÚDE	3.802.430,30	760.486,06	94.345,90	355.932,90	1.210.764,86	4.187,40	23.803,53	0,00	27.990,93	1.182.773,93	0,00	006.00000326.4	006.00000442.1
SECRETARIA MUNICIPAL DE GOVERNO	395.854,99	79.171,00	9.821,95	36.914,83	125.907,78	59,82	0,00	0,00	59,82	125.847,96	0,00	006.00000326.4	006.00000442.2
SECRETARIA MUNICIPAL DO MEIO AMBIENTE	160.664,10	32.132,82	3.986,40	14.812,48	50.931,70	0,00	0,00	0,00	0,00	50.931,70	0,00	006.00000326.4	006.00000442.4
SECRETARIA MUN. DE PLANEJ., ORÇAMENTO E GESTÃO	670.444,97	134.088,99	16.635,09	61.165,30	211.889,38	119,64	2.588,34	0,00	2.707,98	209.181,40	0,00	006.00000326.4	006.00000442.6
SECRETARIA MUN. DESENVOL. ECONÔMICO E INOVAÇÃO	0,00	0,00	0,00	0,00	0,00	0,00	0,00	0,00	0,00	0,00	0,00	006.00000326.4	006.00000442.2
TOTAL	11.763.407,26	2.352.681,46	291.873,66	1.101.137,87	3.745.692,99	7.238,22	55.614,67	0,00	62.852,89	3.682.840,10	0,00	DATA DEBITO	20/04/2023
FONTE: SEPLOG / SEMFAZ / COGEOF EMISSÃO 31/05/23 11h12	MENSAL			367.443,79	1.101.137,87	OBS: Nas Obrigações Patronais, deverá ser feita as deduções do Salário Família ,Salário Maternidade e Rest. INSS', ou seja o pedido de repasse deve ser feito pelo valor líquido							
	TEMPORARIA			733.694,08									

Assinado por [nome] em [data] no [local]. Para verificar a validade das assinaturas, acesse o link: https://www.aracaju.se.gov.br/portal/verificador-assinaturas/





ESTADO DE SERGIPE
PREFEITURA MUNICIPAL DE ARACAJU

Secretaria Municipal da Fazenda

CONTROLE APURAÇÃO BASE DO RELATÓRIO DA SEPLOG E-SOCIAL

DESCRIÇÃO	INSS : CP - SEGURADO	INSS : CP -PATRONAL	INSS : CP -PATRONAL - GILRAT	TOTAL INSS FOLHA	%
RETIDO FUNDEB	322.789,86	641.851,56	80.355,95	1.044.997,37	28,54%
RETIDO MDE	54.971,32	121.980,00	15.334,35	192.285,67	5,28%
RETIDO SAUDE	355.932,90	732.495,13	94.345,90	1.182.773,93	32,11%
RETIDO TESOIRO	367.443,79	793.501,88	101.837,46	1.262.783,13	34,24%
TOTAL	1.101.137,87	2.289.828,57	291.873,66	3.682.840,10	100,00%

CONTROLE EMISSÃO DE DARF – FOLHA DE PAGAMENTO

DESCRIÇÃO	INSS : CP - SEGURADO	INSS : CP -PATRONAL	INSS : CP -PATRONAL - GILRAT	TOTAL INSS FOLHA	%
RETIDO FUNDEB	0,00	0,00	0,00	0,00	#DIV/0!
RETIDO MDE	0,00	0,00	0,00	0,00	#DIV/0!
RETIDO SAUDE	0,00	0,00	0,00	0,00	#DIV/0!
RETIDO TESOIRO	0,00	0,00	0,00	0,00	#DIV/0!
TOTAL	0,00	0,00	0,00	0,00	#DIV/0!

RESULTADO ENCONTRADO ENTRE CONTROLE BASE DE APURAÇÃO MENOS CONTROLE EMISSÃO DE DARF- FOLHA DE PAGAMENTO

DESCRIÇÃO	INSS : CP - SEGURADO	INSS : CP -PATRONAL	INSS : CP -PATRONAL - GILRAT	TOTAL INSS FOLHA	%
RETIDO FUNDEB	322.789,86	641.851,56	80.355,95	1.044.997,37	28,54%
RETIDO MDE	54.971,32	121.980,00	15.334,35	192.285,67	5,28%
RETIDO SAUDE	355.932,90	732.495,13	94.345,90	1.182.773,93	32,11%
RETIDO TESOIRO	367.443,79	793.501,88	101.837,46	1.262.783,13	34,24%
TOTAL	1.101.137,87	2.289.828,57	291.873,66	3.682.840,10	100,00%

OBSERVAÇÃO:



13.28.780/0001-00

Gestão de Recursos Humanos
Secretaria Municipal do Planejamento, Orçamento e Gestão
Base de Cálculo INSS -01/05/2023 - Mensal

16:05:49

1

25/05/2023

Ccusto	Base Adm Direta	Base Calc CT	Base Calc Emp CT	Valor Emp (20%)	GI/Rat (2,4812%)	INSS Retido	Sal. Família (106,156)	Maternidade	Rest. INSS
Controladoria Geral do Município	R\$ 147.429,66	R\$ 0,00	R\$ 147.429,66	R\$ 29.485,93	R\$ 3.658,02	R\$ 13.457,85	R\$ 0,00	R\$ 0,00	R\$ 0,00
Gabinete do Prefeito	R\$ 71.286,39	R\$ 0,00	R\$ 71.286,39	R\$ 14.257,28	R\$ 1.788,76	R\$ 4.587,02	R\$ 0,00	R\$ 0,00	R\$ 0,00
Guarda Municipal de Aracaju	R\$ 26.244,24	R\$ 0,00	R\$ 26.244,24	R\$ 5.248,85	R\$ 651,17	R\$ 2.204,68	R\$ 0,00	R\$ 0,00	R\$ 0,00
Procuradoria Geral do Município	R\$ 273.339,00	R\$ 0,00	R\$ 273.339,00	R\$ 54.667,80	R\$ 6.782,09	R\$ 24.002,87	R\$ 0,00	R\$ 8.641,83	R\$ 0,00
Secretaria Municipal da Comunicação Social	R\$ 223.334,74	R\$ 0,00	R\$ 223.334,74	R\$ 44.666,95	R\$ 5.541,38	R\$ 20.680,92	R\$ 0,00	R\$ 8.119,11	R\$ 0,00
Secretaria Municipal da Defesa Social e da Cidadania	R\$ 173.370,55	R\$ 0,00	R\$ 173.370,55	R\$ 34.674,11	R\$ 4.301,67	R\$ 15.701,37	R\$ 0,00	R\$ 0,00	R\$ 0,00
Secretaria Municipal da Educação - Básica FUNDEB	R\$ 268.221,97	R\$ 2.970.370,32	R\$ 3.238.592,29	R\$ 647.718,46	R\$ 80.355,95	R\$ 322.789,86	R\$ 59,82	R\$ 5.807,08	R\$ 0,00
Secretaria Municipal da Educação - MDE	R\$ 618.021,59	R\$ 0,00	R\$ 618.021,59	R\$ 123.604,32	R\$ 15.334,35	R\$ 54.971,32	R\$ 299,10	R\$ 1.325,22	R\$ 0,00
Secretaria Municipal da Família e da Assistência Social	R\$ 852.139,84	R\$ 141.927,73	R\$ 994.067,57	R\$ 198.813,51	R\$ 24.664,80	R\$ 85.102,97	R\$ 2.392,80	R\$ 5.329,56	R\$ 0,00
Secretaria Municipal da Fazenda	R\$ 337.344,79	R\$ 0,00	R\$ 337.344,79	R\$ 67.468,96	R\$ 8.370,20	R\$ 30.864,42	R\$ 59,82	R\$ 0,00	R\$ 0,00
Secretaria Municipal da Infraestrutura	R\$ 204.973,43	R\$ 0,00	R\$ 204.973,43	R\$ 40.994,69	R\$ 5.085,80	R\$ 19.061,27	R\$ 0,00	R\$ 0,00	R\$ 0,00
Secretaria Municipal da Juventude e do Esporte	R\$ 219.381,32	R\$ 0,00	R\$ 219.381,32	R\$ 43.876,26	R\$ 5.443,29	R\$ 19.912,67	R\$ 0,00	R\$ 0,00	R\$ 0,00
Secretaria Municipal da Saúde	R\$ 1.155.059,34	R\$ 2.647.370,96	R\$ 3.802.430,30	R\$ 760.486,06	R\$ 94.345,90	R\$ 355.932,90	R\$ 4.187,40	R\$ 23.803,53	R\$ 0,00
Secretaria Municipal de Governo	R\$ 395.854,99	R\$ 0,00	R\$ 395.854,99	R\$ 79.171,00	R\$ 9.821,95	R\$ 36.914,83	R\$ 59,82	R\$ 0,00	R\$ 0,00
Secretaria Municipal do Meio Ambiente	R\$ 160.664,10	R\$ 0,00	R\$ 160.664,10	R\$ 32.132,82	R\$ 3.986,40	R\$ 14.812,48	R\$ 0,00	R\$ 0,00	R\$ 0,00
Secretaria Municipal do Planejamento Orçamento e	R\$ 670.444,97	R\$ 0,00	R\$ 670.444,97	R\$ 134.088,99	R\$ 16.635,08	R\$ 61.165,30	R\$ 119,64	R\$ 2.588,34	R\$ 0,00
Secretaria Municipal do Turismo	R\$ 206.627,33	R\$ 0,00	R\$ 206.627,33	R\$ 41.325,47	R\$ 5.126,84	R\$ 18.975,14	R\$ 59,82	R\$ 0,00	R\$ 0,00
Total Diretas	R\$ 3.962.435,35	R\$ 141.927,73	R\$ 4.104.363,08	R\$ 820.872,62	R\$ 101.837,46	R\$ 367.443,79	R\$ 2.691,90	R\$ 24.678,84	R\$ 0,00
Total Diretas Vinculadas	R\$ 2.041.302,90	R\$ 5.617.741,28	R\$ 7.659.044,18	R\$ 1.531.808,84	R\$ 190.036,20	R\$ 733.694,08	R\$ 4.546,32	R\$ 30.935,83	R\$ 0,00
Total	R\$ 6.003.738,25	R\$ 5.759.669,01	R\$ 11.763.407,26	R\$ 2.352.681,45	R\$ 291.873,66	R\$ 1.101.137,87	R\$ 7.238,22	R\$ 55.614,67	R\$ 0,00



RELAÇÃO DE LICENÇAS - Período de 01 Maio 2023

Matricula	Servidor	Período	Ocorrências	Vínculo	Custo	Valor
434502	ADIVANIA DE MEDEIROS SANTOS	30/04/2023 à 26/10/2023	180 dias - CID:O82	P. Serviço/ Contemporario	Secretaria Municipal da Saúde	R\$ 1352.84
434106	ADRIANA DOS SANTOS JESUS	10/05/2023 à 05/11/2023	180 dias - CID:O60	P. Serviço/ Contemporario	Secretaria Municipal da Educação - Básica FUNDEB	R\$ 3041.80
432920	ALINE ARAGAO PEREIRA MACEDO	20/03/2023 à 15/09/2023	180 dias - CID:O60	P. Serviço/ Contemporario	Secretaria Municipal da Saúde	R\$ 6413.00
434425	ANA CAROLINA TEIXEIRA SOUZA	03/05/2023 à 29/10/2023	180 dias - CID:O60	Cargo em Comissao	Procuradoria Geral do Municipio	R\$ 8641.83
435100	DANIELLE SANTOS SILVA	24/04/2023 à 20/10/2023	180 dias - CID:O80	P. Serviço/ Contemporario	Secretaria Municipal da Saúde	R\$ 1562.40
433782	ERIVALDA XAVIER SANTOS ARAUJO	16/03/2023 à 11/09/2023	180 dias - CID:O60	P. Serviço/ Contemporario	Secretaria Municipal da Saúde	R\$ 1562.40
432105	IOLANDA SANTANA ROCHA TAVARES	04/03/2023 à 30/08/2023	180 dias - CID:O60	P. Serviço/ Contemporario	Secretaria Municipal da Saúde	R\$ 1352.84
432671	ISABELLA REGINA RIBEIRO DE OLIVEIRA	19/02/2023 à 17/08/2023	180 dias - CID:O60	P. Serviço/ Contemporario	Secretaria Municipal da Saúde	R\$ 2302.67
6274	JESSICA OLIVEIRA DE ANDRADE MELO	03/04/2023 à 29/09/2023	180 dias - CID:Z34	Cargo em Comissao	Empresa Municipal de Serviços Urbanos - EMSURB	R\$ 3258.90
432906	LUCIMA SOARES LIMA	06/04/2023 à 02/10/2023	180 dias - CID:O60	P. Serviço/ Contemporario	Secretaria Municipal da Educação - Básica FUNDEB	R\$ 2765.28
430730	MARILIA VALENTIN SILVA	27/02/2023 à 25/08/2023	180 dias - CID:Z34	Cargo em Comissao	Secretaria Municipal da Família e da Assistência Social	R\$ 2070.66
7363	NAILZA BOMFIM DOS SANTOS	08/04/2023 à 04/10/2023	180 dias - CID:O60	Cargo em Comissao	Empresa Municipal de Serviços Urbanos - EMSURB	R\$ 1320.00
432360	NATHALIE CAROLE OLIVEIRA DE SANTANA	23/02/2023 à 21/08/2023	180 dias - CID:O60	Cargo em Comissao	Secretaria Municipal do Planejamento Orçamento e Gestão	R\$ 2588.34
430553	RAPHAELA DIAS DE REZENDE	05/05/2023 à 31/10/2023	180 dias - CID:Z34	Cargo em Comissao	Secretaria Municipal da Família e da Assistência Social	R\$ 3258.90
434388	ROBERTA SILVEIRA TRINDADE	10/04/2023 à 06/10/2023	180 dias - CID:O60	P. Serviço/ Contemporario	Secretaria Municipal da Saúde	R\$ 6712.31
426129	TAMARA CARLA OLIVEIRA SANTOS KIVEL	06/02/2023 à 04/08/2023	180 dias - CID:O60	Cargo em Comissao	Secretaria Municipal da Comunicação Social	R\$ 2588.34
433805	TAYANE BATISTA FREITAS DOSEA CABRAL	12/03/2023 à 07/09/2023	180 dias - CID:O82	P. Serviço/ Contemporario	Secretaria Municipal da Saúde	R\$ 2545.07
432420	THAIS HORA SANTOS LEITE	22/03/2023 à 17/09/2023	180 dias - CID:O60	Cargo em Comissao	Secretaria Municipal da Comunicação Social	R\$ 5530.77
432573	WENIA REBEKA PEREIRA BATISTA	04/04/2023 à 30/09/2023	180 dias - CID:O82	Cargo em Comissao	Secretaria Municipal da Educação - MDE	R\$ 1325.22



13.28.780/0001-00

Gestão de Recursos Humanos
Secretaria Municipal do Planejamento, Orçamento e Gestão
Pagamento do INSS -01/05/2023

16:02:51

1

25/05/2023

INSS Geral	
Empregado	R\$ 1.101.137,87
Empregador	R\$ 2.470.315,52
Maternidade/Sal.Familia	R\$ 62.852,89
Restituição de INSS	R\$ 0,00
Total	R\$ 3.508.600,50

Saúde	
Empregado	R\$ 355.932,90
Empregador	R\$ 798.510,36
Total	R\$ 1.154.443,26

Educação	
Empregado	R\$ 54.971,32
Empregador	R\$ 129.784,53
Total	R\$ 184.755,85

Educação Básica	
Empregado	R\$ 322.789,86
Empregador	R\$ 680.104,38
Total	R\$ 1.002.894,24

Demais Secretarias - ADM	
Empregado	R\$ 367.443,79
Empregador	R\$ 799.063,36
Total	R\$ 1.166.507,15



ESTADO DE SERGIPE
PREFEITURA MUNICIPAL DE ARACAJU
Secretaria Municipal da Fazenda

DEMONSTRATIVO DO IPESAÚDE POR SECRETARIA RELATIVO AO MÊS DE MAIO/2023

FONTE: SEPLOG

	IPESAÚDE - SE Coparticipação	IPESAÚDE - SE Dependentes	IPESAÚDE - SE Titular	IPESAÚDE Dependente- REQUISITADO	Patronal - IPESAÚDE	Total
Ajuprev - Aracaju Previdencia	0,00	713,94	798,98	0,00	518,64	2.031,56
Ajuprev - Inativos Concursados - Magistério	0,00	206,73	423,44	0,00	423,44	1.053,61
Ajuprev - Inativos Concursados - Saúde	0,00	4.016,46	3.966,19	0,00	3.966,19	11.948,84
Ajuprev - Inativos Câmara - Funcionarios	0,00	12.067,71	19.909,72	0,00	19.909,72	51.887,15
Ajuprev - Pensão Falecimento Conc - Diversos	0,00	290,76	216,33	0,00	216,33	723,42
Ajuprev - Pensão Falecimento Conc - Magistério	0,00	223,38	164,25	0,00	164,25	551,88
Ajuprev - Pensão Falecimento Conc - Saúde	0,00	825,94	1.045,59	0,00	1.045,59	2.917,12
Ajuprev - Pensões por Falecimento Câmara	0,00	727,07	1.609,12	0,00	1.609,12	3.945,31
Ajuprev - Pensões por Falecimento Câmara - Vereadores	0,00	0,00	273,48	0,00	273,48	546,96
Controladoria Geral do Município	0,00	0,00	1.125,67	0,00	0,00	1.125,67
Empresa Municipal de Serviços Urbanos - Pessoal a Disp.	0,00	7.398,95	8.568,93	0,00	8.568,93	24.536,81
Empresa Municipal de Serviços Urbanos - EMSURB	0,00	5.735,41	17.199,63	0,00	9.595,34	32.530,38
Empresa Municipal de Urbanização - Pessoal a Disp.	0,00	6.009,61	5.227,22	0,00	5.227,22	16.464,05
Funcaju - Fundação Cultural Cidade de Aracaju	0,00	646,88	2.023,00	0,00	380,92	3.050,80
Fundat - Fundação Municipal de Formação para o Trabalho	0,00	0,00	1.190,95	0,00	0,00	1.190,95
Fundação Cultural Cidade de Aracaju - Pessoal a Disp.	0,00	0,00	115,33	0,00	115,33	230,66



ESTADO DE SERGIPE
PREFEITURA MUNICIPAL DE ARACAJU
Secretaria Municipal da Fazenda

DEMONSTRATIVO DO IPESAÚDE POR SECRETARIA RELATIVO AO MÊS DE MAIO/2023

FONTES: SEPLOG

	IPESaúde - SE Coparticipação	IPESaúde - SE Dependentes	IPESaúde - SE Titular	IPESaúde Dependente-REQUISITADO	Patronal - IPESAÚDE	Total
Fundação Municipal de Formação para o Trabalho - Pessoal a Disp.	0,00	280,34	673,01	0,00	673,01	1.626,36
Gabinete do Prefeito	0,00	477,44	927,17	0,00	204,48	1.609,09
Guarda Municipal de Aracaju	0,00	57.603,30	63.740,27	0,00	63.346,07	184.689,64
PMA/Ajuprev-Inativos-Diversos	0,00	132.032,90	157.362,30	0,00	157.363,30	446.758,50
PMA/Ajuprev-Inativos-Magistério	97,57	61.006,56	81.497,62	0,00	81.497,62	224.099,37
PMA/Ajuprev-Inativos-Saúde	0,00	11.873,10	16.883,51	0,00	16.883,51	45.640,12
PMA/Ajuprev-Inativos-Smtt	0,00	2.409,81	2.135,36	0,00	2.135,36	6.680,53
PMA/Ajuprev-Pensão por Falecimento-Diversos	0,00	9.951,39	19.939,31	0,00	19.939,31	49.830,01
PMA/Ajuprev-Pensão por Falecimento-Magistério	0,00	2.364,97	3.294,26	0,00	3.294,26	8.953,49
PMA/Ajuprev-Pensão por Falecimento-SMTT	0,00	394,20	355,15	0,00	355,15	1.104,50
PMA/Ajuprev-Pensão por Falecimento-Saúde	0,00	345,59	1.743,34	0,00	1.743,34	3.832,27
Procuradoria Geral do Município	0,00	434,04	3.801,90	0,00	1.263,13	5.499,07
SMTT- Administrativo	0,00	1.527,15	3.768,51	0,00	1.797,94	7.093,60
SMTT- DPS/DTP/DT- Operacional	0,00	22.524,24	26.602,46	0,00	25.879,77	75.006,47
Secretaria Municipal da Comunicação Social	0,00	971,08	1.412,23	0,00	343,49	2.726,80
Secretaria Municipal da Defesa Social e da Cidadania	0,00	1.306,73	2.305,99	0,00	834,70	4.447,42
Secretaria Municipal da Educação - Adm Geral	0,00	14.951,92	15.108,82	0,00	15.108,82	45.169,56
Secretaria Municipal da Educação - Básica FUNDEB	0,00	75.414,58	107.148,71	0,00	94.003,85	276.567,14
Secretaria Municipal da Educação - MDE	0,00	4.693,78	13.585,04	207,86	7.141,48	25.628,16
Secretaria Municipal da Família e da Assist. Social - Conselhos Tutelares	0,00	551,87	197,10	0,00	0,00	748,97
Secretaria Municipal da Família e da Assistência Social	0,00	23.578,92	34.226,76	0,00	27.003,37	84.809,05



DEMONSTRATIVO DO IPESAÚDE POR SECRETARIA RELATIVO AO MÊS DE MAIO/2023

FONTE: SEPLOG

	IPESaúde - SE Coparticipação	IPESaúde - SE Dependentes	IPESaúde - SE Titular	IPESaúde Dependente-REQUISITADO	Patronal - IPESAÚDE	Total
Secretaria Municipal da Fazenda	0,00	1.515,46	6.922,42	0,00	2.231,85	10.669,73
Secretaria Municipal da Infraestrutura	0,00	363,52	1.322,34	0,00	0,00	1.685,86
Secretaria Municipal da Juventude e do Esporte	0,00	928,44	1.971,53	0,00	329,88	3.229,85
Secretaria Municipal da Saúde	98,56	146.599,59	165.780,99	36,08	149.182,08	461.697,30
Secretaria Municipal da Saúde - Adm Geral	0,00	7.446,48	6.928,34	0,00	6.928,34	21.303,16
Secretaria Municipal de Governo	0,00	223,38	3.050,88	0,00	283,99	3.558,25
Secretaria Municipal do Meio Ambiente	0,00	3.898,19	5.728,34	0,00	4.800,20	14.426,73
Secretaria Municipal do Planejamento Orçamento e Gestão	0,00	3.064,50	7.174,44	0,00	2.609,43	12.848,37
Secretaria Municipal do Turismo	0,00	249,63	1.181,74	0,00	0,00	1.431,37
Total	196,13	627.845,94	820.627,67	243,94	739.192,23	2.188.105,91



ESTADO DE SERGIPE
PREFEITURA MUNICIPAL DE ARACAJU
Secretaria Municipal da Fazenda

DEMONSTRATIVO DO FINANPREVI, IPREM, FUNPRE-RC E FUNPREV-BA POR SECRETARIA REALTIVO AO MÊS DE MAIO/2023
FONTE: SEPLOG

CONTRIBUIÇÃO SERVIDORES - ADM. DIRETA	511 - RPPS/Finanprev	RECIPREV	Inst. Prev. Munic./SP- IPREM	FUNPREV-RC	FUNPREV-BA	IPREV-SE	Total
Controladoria Geral do Município	284,61	0,00	0,00	0,00	0,00	0,00	284,61
Procuradoria Geral do Município	1.278,95	0,00	0,00	0,00	0,00	0,00	1.278,95
Secretaria Municipal da Defesa Social e da Cidadania	0,00	244,66	1.342,73	0,00	0,00	0,00	1.587,39
Secretaria Municipal da Educação - MDE	9.888,90	0,00	810,45	257,59	0,00	0,00	10.956,94
Secretaria Municipal da Fazenda	608,46	0,00	0,00	0,00	267,29	0,00	875,75
Secretaria Municipal da Saúde	3.680,00	0,00	0,00	0,00	0,00	517,31	4.197,31
Secretaria Municipal de Governo	3.637,27	0,00	0,00	0,00	0,00	0,00	3.637,27
TOTAL	19.378,19	244,66	2.153,18	257,59	267,29	517,31	22.818,22

CONTRIBUIÇÃO SERVIDORES - ADM. INDIRETA	511 - RPPS/Finanprev	Total
Empresa Municipal de Serviços Urbanos - EMSURB	2.126,49	2.126,49
SMTT- Administrativo	740,07	740,07
TOTAL	2.866,56	2.866,56

TOTAL GERAL SERVIDORES	511 - RPPS/Finanprev	RECIPREV	Inst. Prev. Munic./SP- IPREM	FUNPREV-RC	FUNPREV-BA	IPREV-SE	Total
TOTAL	22.244,75	244,66	2.153,18	257,59	267,29	517,31	25.684,78



ESTADO DE SERGIPE
PREFEITURA MUNICIPAL DE ARACAJU
Secretaria Municipal da Fazenda

DEMONSTRATIVO DO FINANPREVI, IPREM, FUNPRE-RC E FUNPREV-BA POR SECRETARIA REALTIVO AO MÊS DE MAIO/2023
FONTE: SEPLOG

CONTRIBUIÇÃO PATRONAL - ADM. DIRETA	511 - RPPS/Finanprev	RECIPREV	Inst. Prev. Munic./SP-IPREM	FUNPREV-RC	FUNPREV-BA	IPREV-SE	Total
Controladoria Geral do Município	569,22	0,00	0,00	0,00	0,00	0,00	569,22
Procuradoria Geral do Município	2.557,90	0,00	0,00	0,00	0,00	0,00	2.557,90
Secretaria Municipal da Defesa Social e da	0,00	489,32	2.685,46	0,00	0,00	0,00	3.174,78
Secretaria Municipal da Educação - MDE	19.777,80	0,00	1.620,90	331,19	0,00	0,00	21.729,89
Secretaria Municipal da Fazenda	1.216,92	0,00	0,00	0,00	458,21	0,00	1.675,13
Secretaria Municipal da Saúde	7.360,00	0,00	0,00	0,00	0,00	1.034,62	8.394,62
Secretaria Municipal de Governo	7.274,54	0,00	0,00	0,00	0,00	0,00	7.274,54
TOTAL	38.756,38	489,32	4.306,36	331,19	458,21	1.034,62	45.376,07

CONTRIBUIÇÃO PATRONAL - ADM. INDIRETA	511 - RPPS/Finanprev	Total
Empresa Municipal de Serviços Urbanos -	4.252,98	4.252,98
SMTT- Administrativo	1.480,14	1.480,14
TOTAL	5.733,12	5.733,12

TOTAL GERAL PATRONAL	511 - RPPS/Finanprev	RECIPREV	Inst. Prev. Munic./SP-IPREM	FUNPREV-RC	FUNPREV-BA	IPREV-SE	Total
TOTAL	44.489,50	489,32	4.306,36	331,19	458,21	1.034,62	51.109,20

EMISSÃO:31/05/2023 11H12





ÓRGÃOS	VALOR R\$	TOTAL
GP	15.158,90	15.158,90
SEGOV	50.335,80	50.335,80
FUNCAJU PESSOAL A DISPOSIÇÃO	0,00	0,00
PGM	281.018,00	281.018,00
CGM	12.547,20	12.547,20
SECOM	19.735,20	19.735,20
SEMFAS	144.117,30	144.117,30
SEMFAS CONS. TUTELARES	18,10	18,10
SEMFAS TEMPORARIA	307,80	307,80
SEMPAZ	375.852,10	375.852,10
SEJESP	16.655,10	16.655,10
SEMA	24.247,40	24.247,40
SETUR	22.630,00	22.630,00
SEMINFRA	17.521,30	17.521,30
EMSURB PESSOAL A DISPOSIÇÃO	12.459,90	12.459,90
EMURB PESSOAL A DISPOSIÇÃO	34.874,00	34.874,00
SEMDEC	27.679,60	27.679,60
SEMDEC GMA	225.826,50	225.826,50
SEMDEI	0,00	0,00
SEPLOG	77.923,70	77.923,70
TOTAL ADM DIRETA	1.358.907,90	1.358.907,90
SEMED MDE	218.566,30	218.566,30
SEMED ADM. GERAL	18.757,00	18.757,00
FUNDEB	1.508.140,90	1.508.140,90
FUNDEB TEMPORARIA	171.539,00	171.539,00
TOTAL FOLHA SEMED	1.917.003,20	1.917.003,20
SMS	1.176.667,20	1.176.667,20
SMS ADM. GERAL	13.871,60	13.871,60
SMS TEMPORÁRIA	138.327,10	138.327,10
TOTAL FOLHA SMS	1.328.865,90	1.328.865,90
FUNCAJU	8.834,60	8.834,60
FUNDAT	9.567,40	9.567,40
FUNDAT PESSOAL A DISPOSIÇÃO SEMFAS	2.123,30	2.123,30
EMURB	181.426,73	181.426,73
EMSURB	48.295,30	48.295,30
SMTT	135.652,40	135.652,40
TOTAL ADM INDIRETA	385.899,73	385.899,73
AJUPREV - ÓRGÃO	10.483,00	10.483,00
PMA/AJUPREV- INATIVOS-DIVERSOS	629.577,50	629.577,50
PMA/AJUPREV- INATIVOS-MAHISTÉRIO	997.426,30	997.426,30
PMA/AJUPREV- INATIVOS-SAÚDE	217.690,70	217.690,70
PMA/AJUPREV- INATIVOS-SMTT	6.321,50	6.321,50
PMA/AJUPREV- PENSÃO POR FALECIMENTO - DIVERSOS	48.747,60	48.747,60
PMA/AJUPREV- PENSÃO POR FALECIMENTO - MAGISTÉRIO	31.946,70	31.946,70
PMA/AJUPREV- PENSÃO POR FALECIMENTO - SAÚDE	14.812,60	14.812,60
PMA/AJUPREV- PENSÃO POR FALECIMENTO -SMTT	590,65	590,65
AJUPREV- INATIVOS CÂMARA - FUNCIONARIOS	165.170,41	165.170,41
AJUPREV- INATIVOS CÂMARA - VEREADORES	5.811,91	5.811,91
AJUPREV- PENSÕES POR FALECIMENTO CÂMARA	6.229,20	6.229,20
AJUPREV- PENSÕES POR CÂMARA - VEREADORES	8.538,50	8.538,50
AJUPREV-INATIVOS CONCURSADOS - MAGISTÉRIO	5.736,62	5.736,62
AJUPREV-INATIVOS CONCURSADOS - SAÚDE	48.237,65	48.237,65
AJUPREV-PENSÃO FALECIMENTO CONCURSADOS DIVERSOS	76,30	76,30
AJUPREV-PENSÃO FALECIMENTO CONCURSADOS- MAGISTÉRIO	2.140,60	3,60
AJUPREV-PENSÃO FALECIMENTO CONCURSADOS- SAÚDE	2.140,60	2.140,60
TOTAL AJUPREVID	2.201.678,34	2.199.541,34
TOTAL GERAL	7.192.355,07	7.190.218,07





13.28.780/0001-00



Gestão de Recursos Humanos
Secretaria Municipal do Planejamento, Orçamento e Gestão
Vale Transporte -01/05/2023

16:42:25

1

26/05/2023

Ccusto	Secretaria	Valor Descontado	Número de Fichas	Valor Fichas	Patronal
8	Ajuprev - Aracaju Previdencia	R\$ 33,13	80	R\$ 360,00	R\$ 326,87
9	Controladoria Geral do Município	R\$ 332,72	480	R\$ 2.160,00	R\$ 1.827,28
45	Empresa Municipal de Serviços Urbanos - EMSURB	R\$ 13.157,33	19040	R\$ 85.680,00	R\$ 72.522,67
12	Empresa Municipal de Serviços Urbanos - Pessoal a Disp.	R\$ 5.220,51	4440	R\$ 19.980,00	R\$ 14.759,49
18	Funcaju - Fundação Cultural Cidade de Aracaju	R\$ 944,52	960	R\$ 4.320,00	R\$ 3.375,48
17	Fundação Municipal de Formação para o Trabalho - Pessoal a Disp.	R\$ 474,46	200	R\$ 900,00	R\$ 425,54
55	Fundat - Fundação Municipal de Formação para o Trabalho	R\$ 1.577,00	3200	R\$ 14.400,00	R\$ 12.823,00
1	Gabinete do Prefeito	R\$ 382,65	440	R\$ 1.980,00	R\$ 1.597,35
4	Procuradoria Geral do Município	R\$ 845,86	1040	R\$ 4.680,00	R\$ 3.834,14
10	Secretaria Municipal da Comunicação Social	R\$ 236,50	280	R\$ 1.260,00	R\$ 1.023,50
33	Secretaria Municipal da Defesa Social e da Cidadania	R\$ 372,09	360	R\$ 1.620,00	R\$ 1.247,91
47	Secretaria Municipal da Educação - Adm Geral	R\$ 7.408,69	3800	R\$ 17.100,00	R\$ 9.691,31
22	Secretaria Municipal da Educação - Básica FUNDEB	R\$ 13.797,53	4240	R\$ 19.080,00	R\$ 5.282,47
21	Secretaria Municipal da Educação - MDE	R\$ 2.101,52	4120	R\$ 18.540,00	R\$ 16.438,48
3	Secretaria Municipal da Família e da Assistência Social	R\$ 14.870,61	15720	R\$ 70.740,00	R\$ 55.869,39
6	Secretaria Municipal da Fazenda	R\$ 2.480,40	3360	R\$ 15.120,00	R\$ 12.639,60
34	Secretaria Municipal da Infraestrutura	R\$ 525,44	720	R\$ 3.240,00	R\$ 2.714,56
24	Secretaria Municipal da Juventude e do Esporte	R\$ 326,52	560	R\$ 2.520,00	R\$ 2.193,48
40	Secretaria Municipal da Saúde	R\$ 57.206,10	43080	R\$ 193.860,00	R\$ 136.653,90
46	Secretaria Municipal da Saúde - Adm Geral	R\$ 2.796,77	1800	R\$ 8.100,00	R\$ 5.303,23
2	Secretaria Municipal de Governo	R\$ 1.376,98	1480	R\$ 6.660,00	R\$ 5.283,02
36	Secretaria Municipal do Meio Ambiente	R\$ 480,77	680	R\$ 3.060,00	R\$ 2.579,23
11	Secretaria Municipal do Planejamento Orçamento e Gestão	R\$ 2.731,50	4000	R\$ 18.000,00	R\$ 15.268,50
37	Secretaria Municipal do Turismo	R\$ 450,48	960	R\$ 4.320,00	R\$ 3.869,52
	TOTAL	R\$ 130.130,08	115040	R\$ 517.680,00	R\$ 387.549,92

EMISSÃO:31/05/2023 11H12



DEMONSTRATIVO DE PAGAMENTO POR BANCO EMPRÉSTIMOS CONSIGNADOS

MÊS	EMPRÉSTIMO CONSIGNADOS																												TOTAL													
	DTD	CEF	DTD	BB	DTD	CAPEMISA	DTD	SBFP	DTD	BANESE	DTD	PANAMERIC	DTD	BRADESCO	DTD	DAYCOVAL	DTD	SANTANDER	DTD	EQUATORIAL	DTD	COMPREV	DTD	BRADESCO FINANCIAMENTO	DTD	ITAU UNIBANCO	DTD	INDUSTRIAL DO BRASIL		DTD	ITÁU	DTD	SICOB	DTD	SICREDI	DTD	SAFRA	DTD				
JANEIRO	3.986	2.805.934,92	382	377.876,78	91	20.431,07	625	235.314,71	1.620	1.034.970,46	344	78.193,12	58	45.276,88	380	84.810,50	579	159.395,57	1	79,40	30	5.836,68	32	5.669,77	2	644,30	42	7.422,49	48	8.155,51	1	521,61	25	17.775,25	53	10.389,59	8.299	4.893.884,84				
FEVEREIRO	3.962	2.828.877,52	383	385.534,51	91	20.238,34	624	234.712,71	1.625	1.043.447,44	328	74.139,59	57	44.301,31	382	84.635,60	586	161.814,70	1	79,40	32	6.343,24	32	5.669,77	2	644,30	45	7.829,64	49	8.285,86	1	521,61	29	20.404,00	59	12.979,38	8.288	4.934.815,15				
MARÇO	3.958	2.849.026,09	385	394.523,06	92	20.181,35	622	235.693,86	1.640	1.060.306,48	289	66.685,32	57	44.301,31	394	8.800,00	608	167.543,19	1	79,40	30	5.745,75	32	5.669,77	2	644,30	46	7.862,14	48	8.063,12	1	521,61	34	21.779,24	72	15.432,05	8.311	4.907.882,27				
ABRIL	3.941	2.866.981,20	384	398.198,75	90	19.893,85	629	239.547,61	1.632	1.066.717,87	263	62.438,95	57	44.289,13	400	89.590,25	623	173.072,96	1	79,40	30	5.745,75	31	5.594,32	2	644,30	47	8.179,14	48	8.080,68	1	521,61	37	23.623,71	75	16.715,25	8.291	5.024.814,41				
MAIO	3.907	2.864.368,40	396	413.320,77	91	20.224,78	633	242.498,33	1.644	1.078.499,69	254	59.698,25	56	43.597,56	409	91.562,26	633	177.213,30	1	79,40	29	5.317,46	31	5.594,32	2	644,30	49	8.293,14	49	8.355,08	1	521,61	38	24.523,71	80	18.265,64	8.303	5.057.686,68				
JUNHO	0	0,00	0	0,00	0	0,00	0	0,00	0	0,00	0	0,00	0	0,00	0	0,00	0	0,00	0	0,00	0	0,00	0	0,00	0	0,00	0	0,00	0	0,00	0	0,00	0	0,00	0	0,00	0	0,00	0	0,00		
JULHO	0	0,00	0	0,00	0	0,00	0	0,00	0	0,00	0	0,00	0	0,00	0	0,00	0	0,00	0	0,00	0	0,00	0	0,00	0	0,00	0	0,00	0	0,00	0	0,00	0	0,00	0	0,00	0	0,00	0	0,00	0	0,00
AGOSTO	0	0,00	0	0,00	0	0,00	0	0,00	0	0,00	0	0,00	0	0,00	0	0,00	0	0,00	0	0,00	0	0,00	0	0,00	0	0,00	0	0,00	0	0,00	0	0,00	0	0,00	0	0,00	0	0,00	0	0,00	0	0,00
SETEMBRO	0	0,00	0	0,00	0	0,00	0	0,00	0	0,00	0	0,00	0	0,00	0	0,00	0	0,00	0	0,00	0	0,00	0	0,00	0	0,00	0	0,00	0	0,00	0	0,00	0	0,00	0	0,00	0	0,00	0	0,00	0	0,00
OUTUBRO	0	0,00	0	0,00	0	0,00	0	0,00	0	0,00	0	0,00	0	0,00	0	0,00	0	0,00	0	0,00	0	0,00	0	0,00	0	0,00	0	0,00	0	0,00	0	0,00	0	0,00	0	0,00	0	0,00	0	0,00	0	0,00
NOVEMBRO	0	0,00	0	0,00	0	0,00	0	0,00	0	0,00	0	0,00	0	0,00	0	0,00	0	0,00	0	0,00	0	0,00	0	0,00	0	0,00	0	0,00	0	0,00	0	0,00	0	0,00	0	0,00	0	0,00	0	0,00	0	0,00
DEZEMBRO	0	0,00	0	0,00	0	0,00	0	0,00	0	0,00	0	0,00	0	0,00	0	0,00	0	0,00	0	0,00	0	0,00	0	0,00	0	0,00	0	0,00	0	0,00	0	0,00	0	0,00	0	0,00	0	0,00	0	0,00	0	0,00
TOTAL	0	14.215.188,13	0	1.969.453,87	0	100.969,39	0	1.187.767,22	0	5.283.941,94	0	341.155,23	0	221.766,19	0	359.398,61	0	839.039,72	0	397,00	0	28.988,88	0	28.197,95	0	3.221,50	0	39.586,55	0	40.940,25	0	2.608,05	0	108.105,91	0	73.781,91	0	24.816.510,35				

FONTE: PMA/SEPLG/SEMFAZ/CGOEF

EMIÇÃO:31/05/2023 11H12

Assinado por 1 pessoa: ANTONIO SILVA ROCHA
Para verificar a validade das assinaturas, acesse <https://aracaju1.doc.com.br/verificacao/6E23-693F-3AB1-0E84> ou informe o código 6E23-693F-3AB1-0E84





FOLHA DE PAGAMENTO COM APOSENTADOS E PENSIONISTAS CONCURSADOS POR ÓRGÃO - 2023

MESES	APOSENTADOS		PENSÃO FALECIMENTO			TOTAL APOSENTADOS = (a+b)	TOTAL PENSÃO e =(c+d+e)	TOTAL f = (a+e)
	SEC SAÚDE (a)	SEC MAGIST (b)	SEC. SAÚDE (c)	DIVERSOS(d)	MAGISTÉRIO (e)			
JAN	500.903,60	114.087,91	97.400,89	8.265,67	15.244,42	614.991,51	120.910,98	735.902,49
FEV	506.849,22	114.087,91	97.400,89	8.265,67	15.244,42	620.937,13	120.910,98	741.848,11
MAR	508.791,37	111.724,48	97.400,89	7.315,64	15.244,42	620.515,85	119.960,95	740.476,80
ABR	529.430,06	113.522,42	98.510,13	7.315,64	15.994,66	642.952,48	121.820,43	764.772,91
MAI	542.135,06	117.280,18	103.258,31	7.333,64	16.643,48	659.415,24	127.235,43	786.650,67
JUN	-	-	-	-	-	-	-	-
JUL	-	-	-	-	-	-	-	-
AGO	-	-	-	-	-	-	-	-
SET	-	-	-	-	-	-	-	-
OUT	-	-	-	-	-	-	-	-
NOV	-	-	-	-	-	-	-	-
DEZ 13°	-	-	-	-	-	-	-	-
DEZ	-	-	-	-	-	-	-	-
TOTAL	2.588.109,31	570.702,90	493.971,11	38.496,26	78.371,40	3.158.812,21	610.838,77	3.769.650,98

QUANTITATIVOS DE APOSENTADOS E PENSIONISTAS CONCURSADOS - 2023

MESES	APOSENTADOS		PENSÃO FALECIMENTO			TOTAL APOSENTADOS = (a+b)	TOTAL PENSÃO e =(c+d+e)	TOTAL f = (a+e)
	SEC SAÚDE (a)	SEC MAGIST (b)	SEC. SAÚDE (c)	DIVERSOS(d)	MAGISTÉRIO (e)			
JAN	107	28	55	6	8	135	69	204
FEV	110	28	55	6	8	138	69	207
MAR	113	28	55	5	8	141	68	209
ABR	113	28	54	5	8	141	67	208
MAI	113	28	55	5	11	141	71	212
JUN	-	-	-	-	-	-	-	0
JUL	-	-	-	-	-	-	-	0
AGO	-	-	-	-	-	-	-	0
SET	-	-	-	-	-	-	-	0
OUT	-	-	-	-	-	-	-	0
NOV	-	-	-	-	-	-	-	0
DEZ 13°	-	-	-	-	-	-	-	0
DEZ	-	-	-	-	-	-	-	0



ESTADO DE SERGIPE
PREFEITURA MUNICIPAL DE ARACAJU

**LEI COMPLEMENTAR N.º 163
DE 20 DE DEZEMBRO DE 2017**

Dispõe sobre a contribuição previdenciária suplementar patronal do Município de Aracaju para a instituição de Plano de Amortização do Déficit Técnico Atuarial do Fundo Financeiro do Regime Próprio de Previdência Social dos Servidores do Município de Aracaju, e dá providências correlatas.

O PREFEITO DO MUNICÍPIO DE ARACAJU:

Faço saber que a Câmara Municipal aprovou, e eu sanciono a seguinte Lei Complementar:

Art. 1º O déficit técnico atuarial do Fundo Financeiro do Regime Próprio de Previdência Social dos Servidores do Município de Aracaju será equalizado anualmente através da Alíquota Patronal Suplementar devida pelos Poderes Executivo e Legislativo deste Município, observados os parâmetros da Portaria n.º 403, de 10 de dezembro de 2008, e suas alterações posteriores, do Ministério da Previdência Social.

Art. 2º A apuração do déficit técnico atuarial do RPPS dar-se-á por estudos atuariais realizados em conformidade com os regulamentos expedidos pelo Ministério da Previdência Social, buscando o reequilíbrio financeiro e atuarial do RPPS.

Art. 3º Os Poderes Legislativo e Executivo, arcarão com uma contribuição previdenciária suplementar incidente sobre a mesma base de cálculo das contribuições previdenciárias dos servidores ativos vinculados ao Fundo Financeiro do Regime Próprio de Previdência Social dos Servidores do Município de Aracaju, inclusive sobre a gratificação natalina, a ser repassada ao Instituto de Previdência dos Servidores Públicos do Município de Aracaju - ARACAJUPREVIDÊNCIA, mensalmente, sendo que para o exercício de 2018 a contribuição suplementar é de 166,96% (cento e sessenta e seis inteiros e noventa e seis centésimos por cento).

Art. 4º A contribuição patronal suplementar dos anos subsequentes será determinada nas reavaliações atuariais.



ESTADO DE SERGIPE
PREFEITURA MUNICIPAL DE ARACAJU

**LEI COMPLEMENTAR N.º 163
DE 20 DE DEZEMBRO DE 2017**

Art. 5º Esta Lei Complementar entra em vigor na data de sua publicação.

Art. 6º Revogam-se as disposições em contrário.

Aracaju, 20 de dezembro de 2017; 196º da Independência, 129º da República e 162º da Emancipação Política do Município.


EDVALDO NOGUEIRA
PREFEITO DE ARACAJU

Jeferson Dantas Passos
Secretário Municipal da Fazenda

Augusto Fábio Oliveira dos Santos
Secretário Municipal do Planejamento, Orçamento e Gestão

Carlos Roberto da Silva
Secretário Municipal de Governo

Projeto de Lei Complementar n.º 09/2017 - Autoria: Poder Executivo.

NOVA ALÍQUOTA PARA O EXERCÍCIO DE 2022 PARA A CONTRIBUIÇÃO PATRONAL SUPLEMENTAR RPPS - PLANO FINANCEIRO 505,71%

i) Plano de custeio a ser implementado e medidas para manutenção do equilíbrio financeiro e atuarial.

Como as alíquotas de contribuição praticadas atualmente são superiores ao Custo Normal apurado e há decisão judicial permitindo a manutenção das alíquotas de contribuição dos segurados, sugerimos então, que o Plano de Custeio seja mantido, como a seguir:

- contribuições mensais dos servidores ativos: 11,00%, incidentes sobre a remuneração de contribuição;
- contribuições mensais dos servidores aposentados e pensionistas: 11,00%; sobre a parcela das aposentadorias que excede o teto de benefício do RGPS;
- contribuições mensais dos aposentados e pensionistas portadores de doenças incapacitantes: 11,00%; sobre a parcela das aposentadorias que excede o dobro do teto de benefício do RGPS; e
- **contribuições mensais do Município: 22,00%** sobre a remuneração de contribuição dos servidores ativos à título de Custo Normal.
- **Contribuição Patronal Suplementar: 505,71%** sobre a remuneração de contribuição dos servidores ativos, apurada com base na projeção da insuficiência financeira para o ano de 2022.



VERIFICAÇÃO DAS ASSINATURAS



Código para verificação: 6E23-693F-3A81-0E84

Este documento foi assinado digitalmente pelos seguintes signatários nas datas indicadas:



ANTONIO SILVA ROCHA (CPF 171.XXX.XXX-72) em 31/05/2023 11:41:35 (GMT-03:00)

Papel: Parte

Emitido por: Sub-Autoridade Certificadora 1Doc (Assinatura 1Doc)

Para verificar a validade das assinaturas, acesse a Central de Verificação por meio do link:

<https://aracaju.1doc.com.br/verificacao/6E23-693F-3A81-0E84>